

# PNRR: I FLUSSI FINANZIARI DEL MiC

Ministero della Cultura



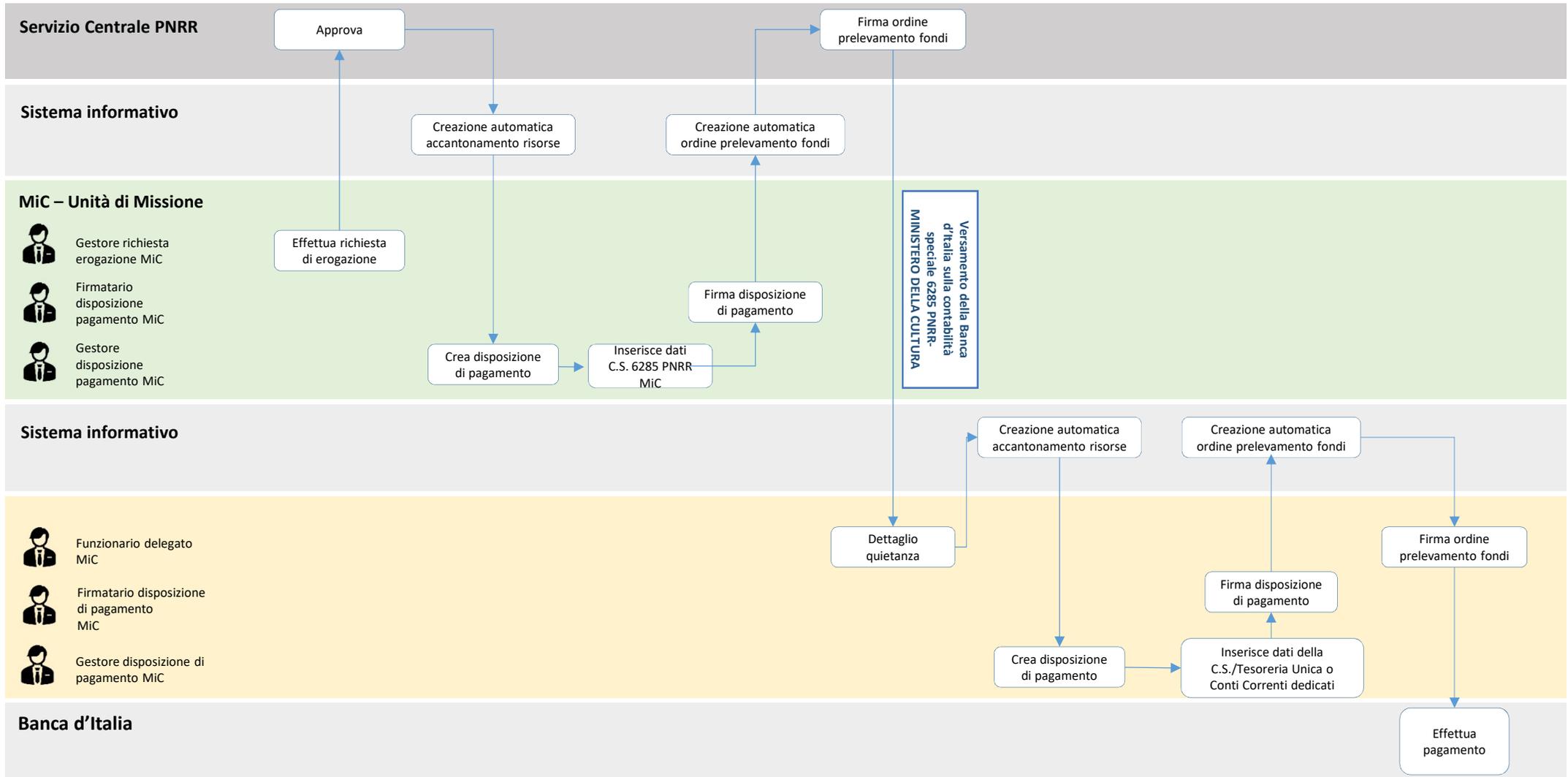
Finanziato  
dall'Unione europea

## PNRR ORGANIGRAMMA – PROCESSO DELLE FUNZIONI OPERATIVE MiC



## Flow Chart – FLUSSO FINANZIARIO COMPLETO

Per gli investimenti: 1.1 e sub-investimenti; 1.2; 1.3; 2.1- ad esclusione della parte «Turismo delle Radici»; 2.2; 2.3; 2.4 ad esclusione (?) della parte «Restauro del patrimonio culturale del Fondo Edifici di Culto – FEC»; 3.2; 3.3



## Flow Chart – FLUSSO FINANZIARIO COMPLETO

Per gli investimenti: 1.1 e sub-investimenti; 1.2; 1.3; 2.1- ad esclusione della parte «Turismo delle Radici»; 2.2; 2.3; 2.4 ad esclusione (?) della parte «Restauro del patrimonio culturale del Fondo Edifici di Culto – FEC»; 3.2; 3.3

Il **Gestore della richiesta di erogazione dell'Unità di Missione MiC** provvede ad effettuare le richieste di erogazione a vario titolo (anticipazione, rimborso, saldo) al Servizio Centrale per il PNRR - Ufficio VI, il quale, approvando la richiesta di erogazione, crea nel Sistema informativo, un accantonamento di risorse a disposizione dell'Amministrazione titolare.

Il **Gestore delle disposizioni di pagamento dell'Unità di Missione MiC** crea la disposizione di pagamento inserendo tutte le informazioni necessarie al trasferimento delle risorse sulla Contabilità Speciale 6285 del Ministero della Cultura per i singoli investimenti.

Il **Firmatario della disposizione di pagamento dell'Unità di Missione MiC** firma e il sistema informativo crea uno o più ordini di prelevamento fondi, che saranno successivamente firmati dal Servizio Centrale per il PNRR - Ufficio VI.

La Banca d'Italia effettua il versamento sulla Contabilità Speciale 6285 PNRR-MINISTERO DELLA CULTURA.

Il **Funzionario Delegato del MiC**, incaricato di gestire i fondi versati nella predetta Contabilità Speciale, ricevute le risorse, provvede a dettagliare la quietanza sul sistema informativo creando così una task di accantonamento delle risorse.

Il **Gestore delle disposizioni di pagamento del MiC** provvederà a sua volta alla creazione della disposizione di pagamento e all'inserimento dei dati dei destinatari del trasferimento fondi (Soggetti Attuatori o Soggetti Realizzatori in base a quanto previsto dal circuito finanziario specifico della singola Misura).

Il **Firmatario della disposizione di pagamento del MiC** provvede alla verifica di tutti i dati inseriti e, in caso di esito positivo, firma la Disposizione di Pagamento.

Il **Funzionario Delegato del MiC**, firma gli ordini di prelevamento fondi

La Banca di Italia effettua il versamento.

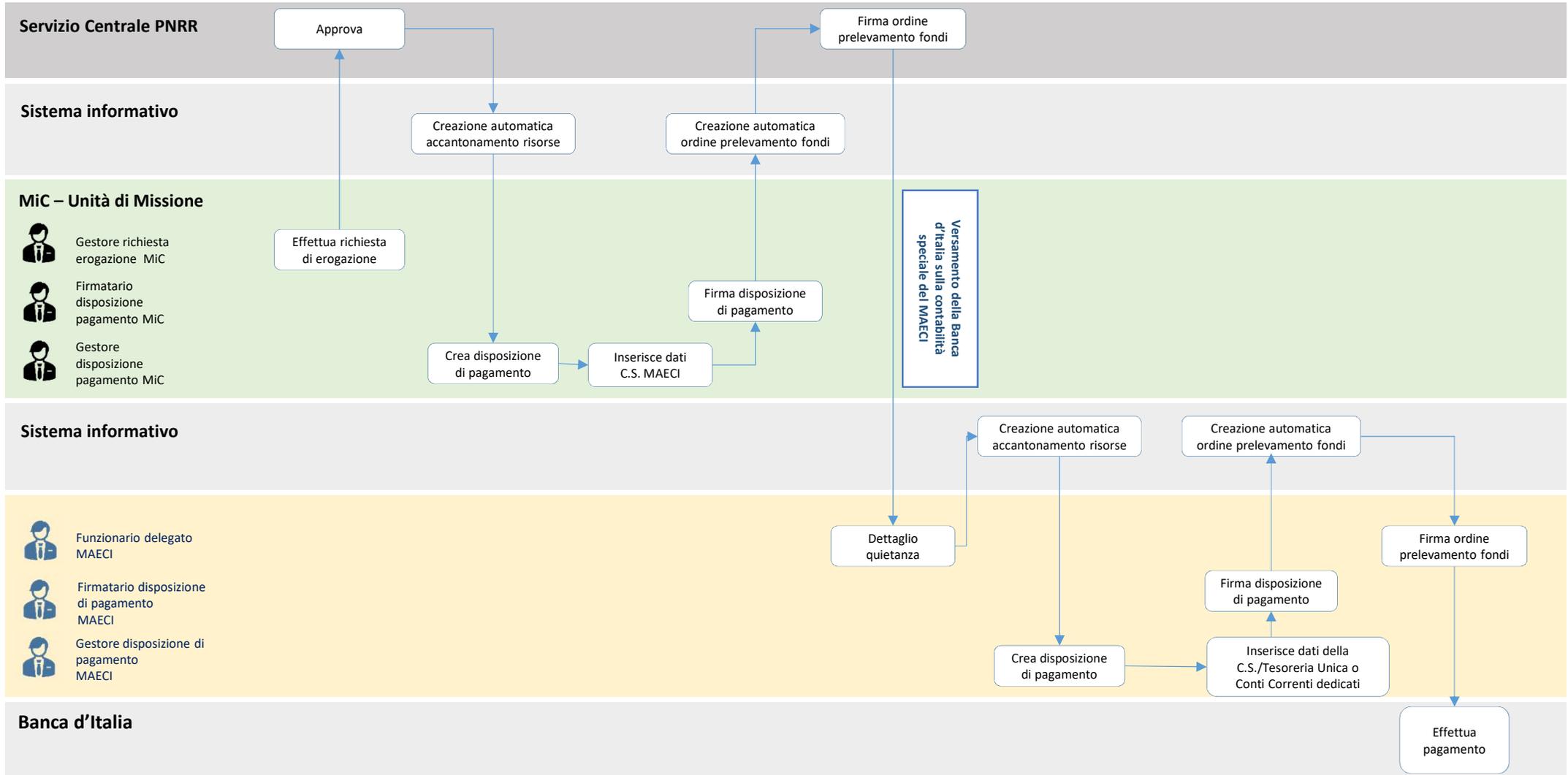
Il **Soggetto Attuatore** paga i Soggetti Realizzatori e carica la documentazione su ReGiS.

La **Struttura Attuatrice**, verificata la documentazione su ReGiS, rendiconta la spesa e procede con la richiesta di rimborso all'Unità di Missione

L'**Unità di Missione** inoltra la richiesta di pagamento al Servizio centrale per il PNRR

# Flow Chart – FLUSSO FINANZIARIO COMPLETO

Per l'Inv. 2.1 Attrattività dei Borghi – Turismo delle Radici – trasferimento da MEF a MAECI



## Flow Chart – FLUSSO FINANZIARIO COMPLETO

Per l'Inv. 2.1 Attrattività dei borghi – Turismo delle Radici – trasferimento da MEF a MAECI

Il **Gestore della richiesta di erogazione dell'Unità di Missione MiC** provvede ad effettuare le richieste di erogazione a vario titolo (anticipazione, rimborso, saldo) al Servizio Centrale per il PNRR - Ufficio VI, il quale, approvando la richiesta di erogazione, crea nel Sistema informativo, un accantonamento di risorse a disposizione dell'Amministrazione titolare.

Il **Gestore delle disposizioni di pagamento dell'Unità di Missione MiC** crea la disposizione di pagamento inserendo tutte le informazioni necessarie al trasferimento delle risorse sulla Contabilità Speciale del MAECI per i singoli investimenti.

Il **Firmatario della disposizione di pagamento dell'Unità di Missione MiC** firma e il sistema informativo crea uno o più ordini di prelevamento fondi, che saranno successivamente firmati dal Servizio Centrale per il PNRR - Ufficio VI.

La Banca d'Italia effettua il versamento sulla Contabilità Speciale del MAECI.

Il **Funzionario Delegato del MAECI**, incaricato di gestire i fondi versati nella predetta Contabilità Speciale, ricevute le risorse, provvede a dettagliare la quietanza sul sistema informativo creando così una task di accantonamento delle risorse.

Il **Gestore delle disposizioni di pagamento del MAECI** provvederà a sua volta alla creazione della disposizione di pagamento e all'inserimento dei dati dei destinatari del trasferimento fondi (Soggetti Attuatori o Soggetti Realizzatori in base a quanto previsto dal circuito finanziario specifico della singola Misura).

Il **Firmatario della disposizione di pagamento del MAECI** provvede alla verifica di tutti i dati inseriti e, in caso di esito positivo, firma la Disposizione di Pagamento.

Il **Funzionario Delegato del MAECI**, firma gli ordini di prelevamento fondi

La Banca di Italia effettua il versamento.

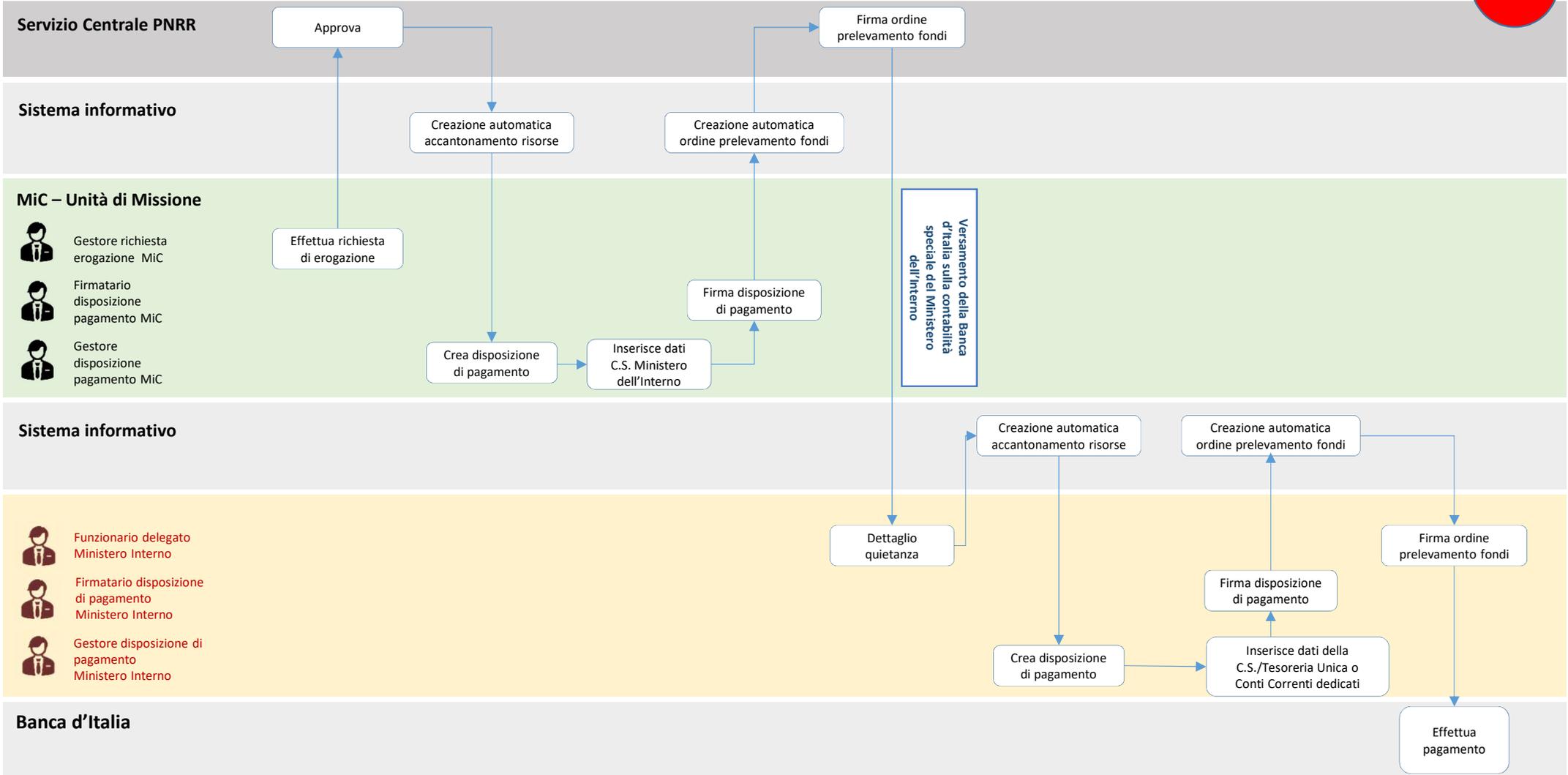

Il **Soggetto Attuatore** paga i Soggetti Realizzatori e carica la documentazione su ReGiS.

La **Struttura Attuatrice**, verificata la documentazione su ReGiS, rendiconta la spesa e procede con la richiesta di rimborso all'Unità di Missione

L'**Unità di Missione** inoltra la richiesta di pagamento al Servizio centrale per il PNRR


# Flow Chart – FLUSSO FINANZIARIO COMPLETO

(IN VIA DI DEFINIZIONE) Per l'Inv. 2.4 - Restauro del patrimonio culturale del Fondo Edifici di Culto – FEC - trasferimento da MEF a Min. Interno



## Flow Chart – FLUSSO FINANZIARIO COMPLETO

(IN VIA DI DEFINIZIONE) Per l'Inv. 2.4 - Restauro del patrimonio culturale del Fondo Edifici di Culto – FEC - trasferimento da MEF a Min. Interno



Il **Gestore della richiesta di erogazione dell'Unità di Missione MiC** provvede ad effettuare le richieste di erogazione a vario titolo (anticipazione, rimborso, saldo) al Servizio Centrale per il PNRR - Ufficio VI, il quale, approvando la richiesta di erogazione, crea nel Sistema informativo, un accantonamento di risorse a disposizione dell'Amministrazione titolare.

Il **Gestore delle disposizioni di pagamento dell'Unità di Missione MiC** crea la disposizione di pagamento inserendo tutte le informazioni necessarie al trasferimento delle risorse sulla Contabilità Speciale del Ministero dell'Interno per i singoli investimenti.

Il **Firmatario della disposizione di pagamento dell'Unità di Missione MiC** firma e il sistema informativo crea uno o più ordini di prelevamento fondi, che saranno successivamente firmati dal Servizio Centrale per il PNRR - Ufficio VI.

La Banca d'Italia effettua il versamento sulla Contabilità Speciale del Ministero dell'Interno.

Il **Funzionario Delegato del Ministero dell'Interno**, incaricato di gestire i fondi versati nella predetta Contabilità Speciale, ricevute le risorse, provvede a dettagliare la quietanza sul sistema informativo creando così una task di accantonamento delle risorse.

Il **Gestore delle disposizioni di pagamento del Ministero dell'Interno**, provvederà a sua volta alla creazione della disposizione di pagamento e all'inserimento dei dati dei destinatari del trasferimento fondi (Soggetti Attuatori o Soggetti Realizzatori in base a quanto previsto dal circuito finanziario specifico della singola Misura).

Il **Firmatario della disposizione di pagamento del Ministero dell'Interno**, provvede alla verifica di tutti i dati inseriti e, in caso di esito positivo, firma la Disposizione di Pagamento.

Il **Funzionario Delegato del Ministero dell'Interno**, , firma gli ordini di prelevamento fondi

La Banca di Italia effettua il versamento.

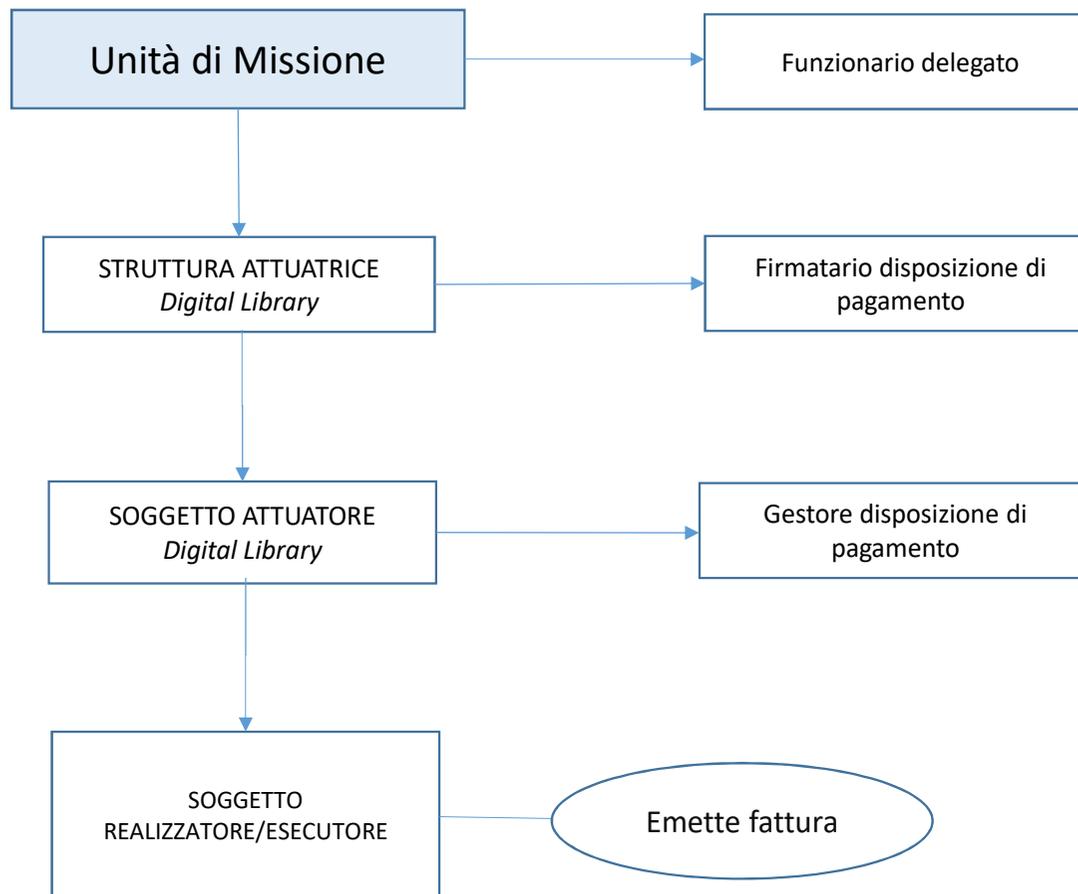
Il **Soggetto Attuatore** paga i Soggetti Realizzatori e carica la documentazione su ReGiS.

La **Struttura Attuatrice**, verificata la documentazione su ReGiS, rendiconta la spesa e procede con la richiesta di rimborso all'Unità di Missione

L'**Unità di Missione** inoltra la richiesta di pagamento al Servizio centrale per il PNRR

# Misura 1. Patrimonio culturale per la prossima generazione

**SCHEMA DELLE FUNZIONI OPERATIVE MiC**  
**1.1.1 – Piano nazionale di digitalizzazione per i beni culturali– 2 mln**  
Codice intervento PNRRM1C3I1.1.1S

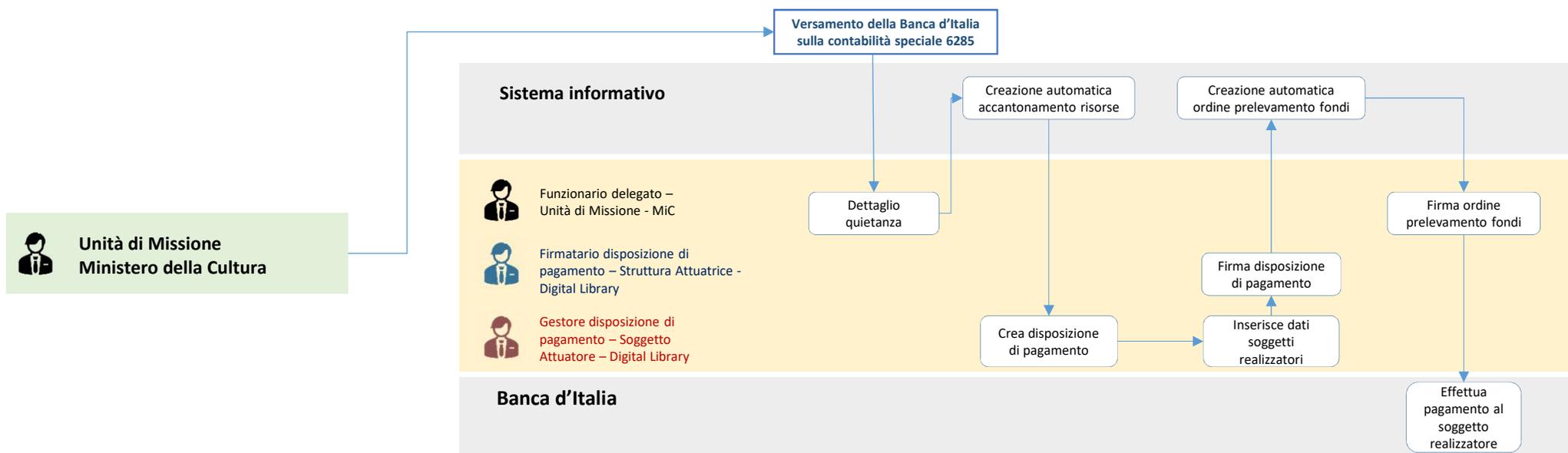


## Flow Chart – FLUSSO FINANZIARIO

### 1.1.1 – Piano nazionale di digitalizzazione per i beni culturali– 2 mln

Codice intervento PNRRM1C3I1.1.1S

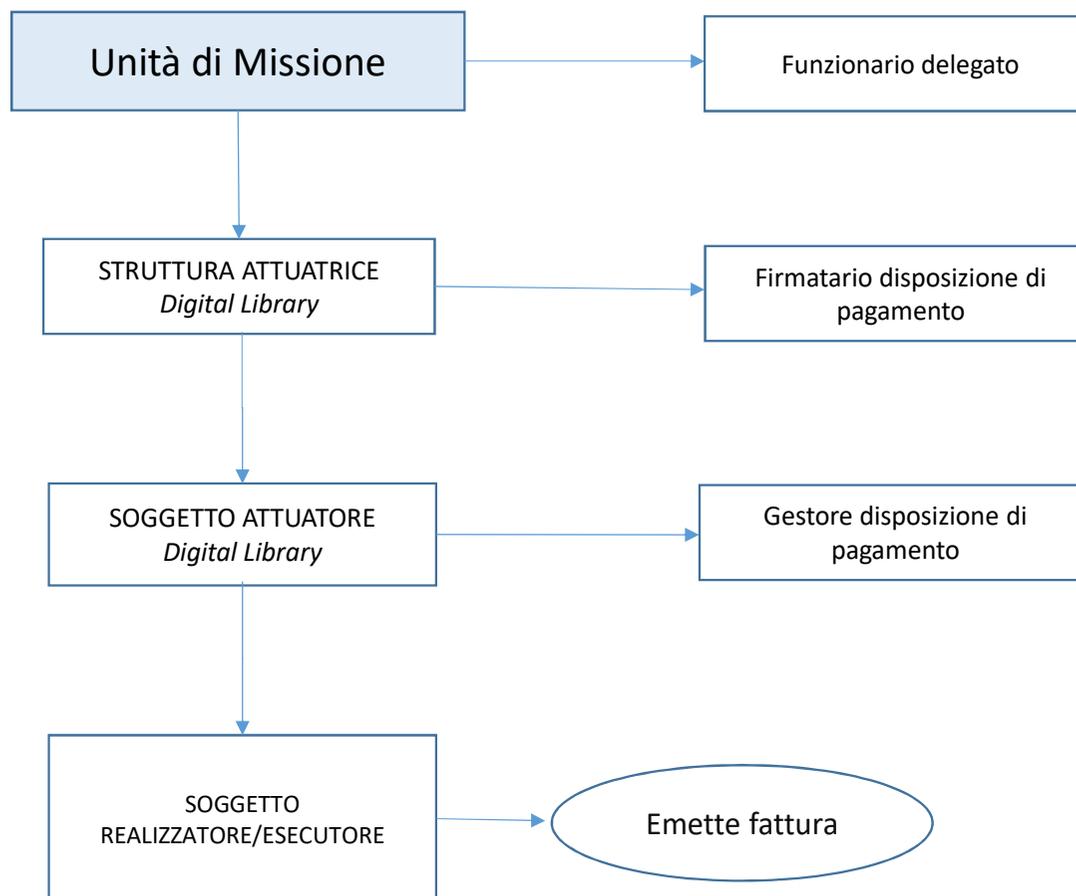
1. La Banca d'Italia effettua il versamento sulla Contabilità Speciale 6285 su richiesta dell'Unità di Missione.
2. Il **Funzionario Delegato dell'Unità di Missione MiC**, ricevute le risorse sulla Contabilità Speciale dettaglia la quietanza sul sistema informativo creando una task di accantonamento delle risorse.
3. Il **Gestore delle disposizioni di pagamento del Soggetto Attuatore - Digital Library** - crea la disposizione di pagamento e inserisce i dati dei Soggetti Realizzatori.
4. Il **Firmatario della disposizione di pagamento della Struttura Attuatrice - Digital Library** - provvede alla verifica di tutti i dati inseriti e, in caso di esito positivo, firma la disposizione di pagamento.
5. Il **Funzionario Delegato dell'Unità di Missione MiC** firma l'ordine di prelievamento fondi.
6. La Banca d'Italia effettua il pagamento ai soggetti realizzatori.
7. La **Struttura Attuatrice**, verificato l'esito dei pagamenti su ReGiS, può procedere con la richiesta di rimborso all'Unità di Missione.



## SCHEMA DELLE FUNZIONI OPERATIVE MiC

### 1.1.2 – Sistema di certificazione dell'identità digitale per i beni culturali– 16 mln

Codice intervento PNRRM1C3I1.1.2S

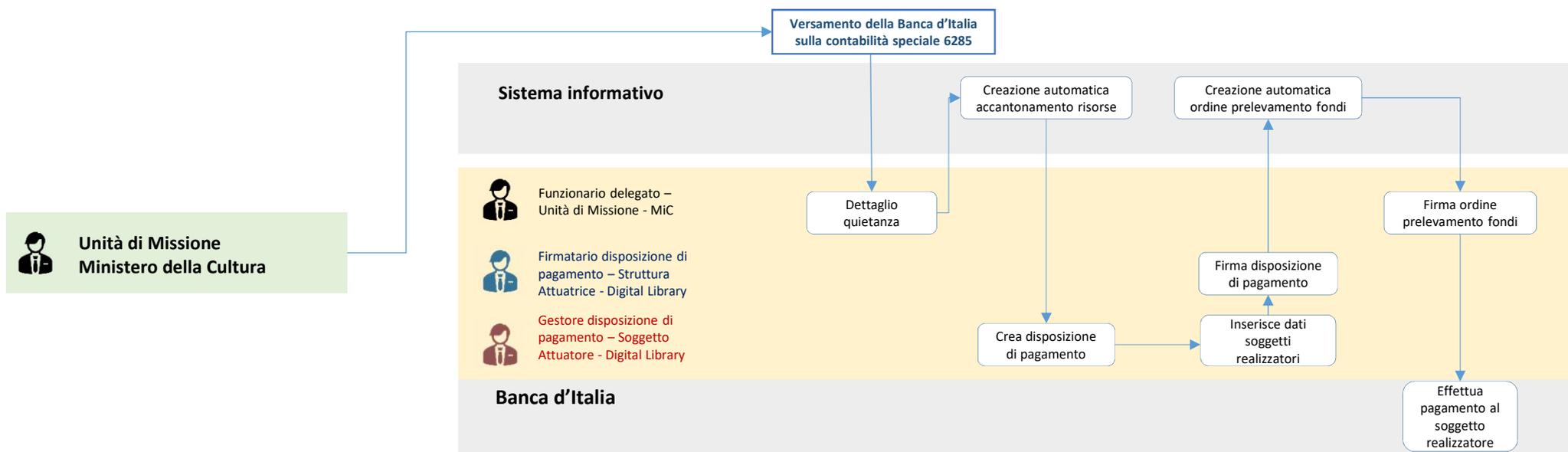


## Flow Chart – FLUSSO FINANZIARIO

### 1.1.2 – Sistema di certificazione dell'identità digitale per i beni culturali– 16 mln

Codice intervento PNRRM1C3I1.1.2S

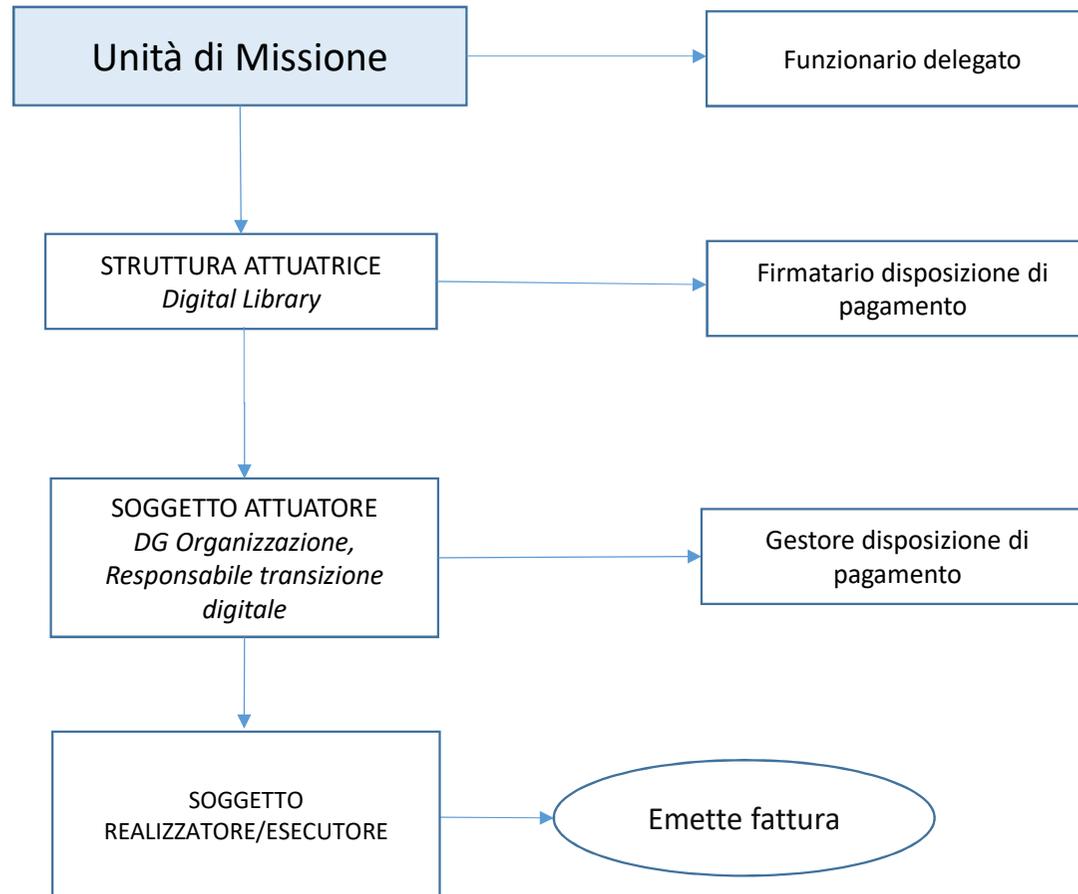
1. La Banca d'Italia effettua il versamento sulla Contabilità Speciale 6285 su richiesta dell'Unità di Missione.
2. Il **Funzionario Delegato dell'Unità di Missione MiC**, ricevute le risorse sulla Contabilità Speciale dettaglia la quietanza sul sistema informativo creando una task di accantonamento delle risorse.
3. Il **Gestore delle disposizioni di pagamento del Soggetto Attuatore - Digital Library** - crea la disposizione di pagamento e inserisce i dati dei Soggetti Realizzatori.
4. Il **Firmatario della disposizione di pagamento della Struttura Attuatrice - Digital Library** - provvede alla verifica di tutti i dati inseriti e, in caso di esito positivo, firma la disposizione di pagamento.
5. Il **Funzionario Delegato dell'Unità di Missione MiC** firma l'ordine di prelievo fondi.
6. La Banca d'Italia effettua il pagamento ai soggetti realizzatori.
7. La **Struttura Attuatrice**, verificato l'esito dei pagamenti su ReGiS, può procedere con la richiesta di rimborso all'Unità di Missione.



## SCHEMA DELLE FUNZIONI OPERATIVE MiC

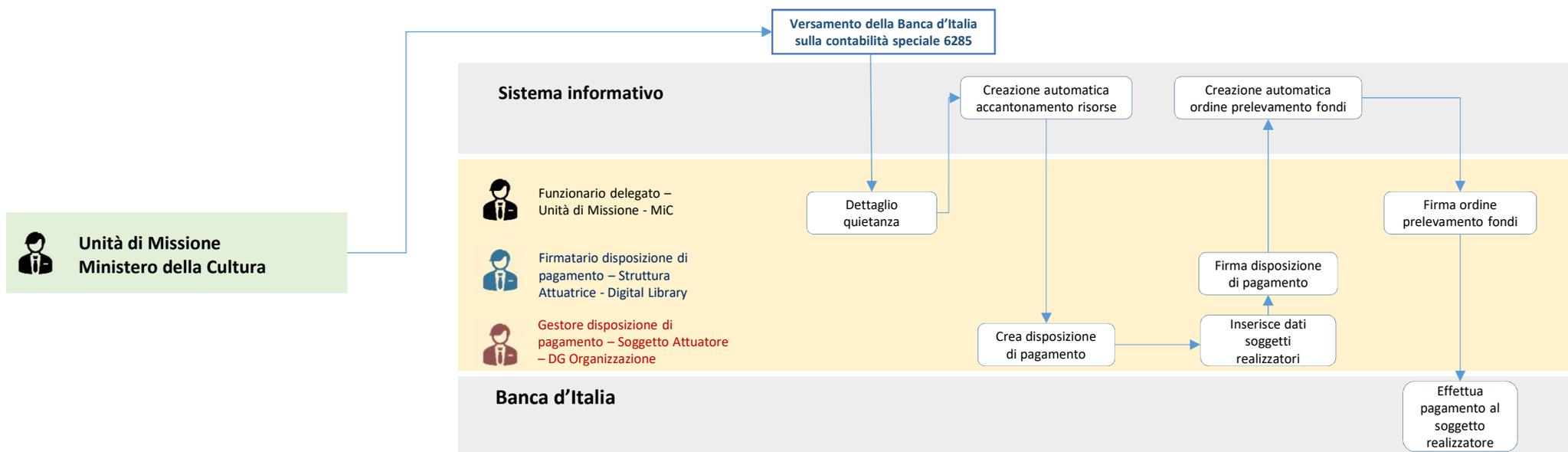
### 1.1.3 – Servizi di infrastruttura cloud – 25 mln

Codice intervento PNRRM1C3I1.1.3S

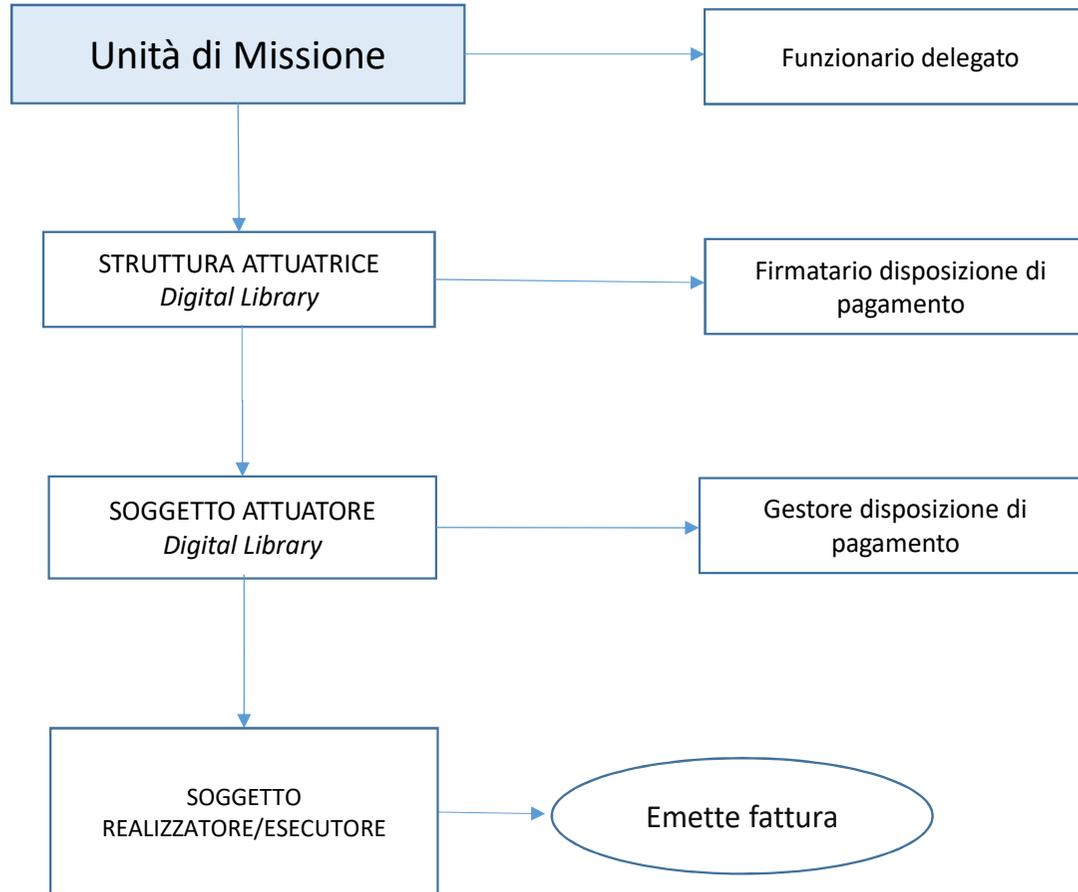


**Flow Chart – FLUSSO FINANZIARIO**  
**1.1.3 – Servizi di infrastruttura cloud – 25 mln**  
 Codice intervento PNRRM1C3I1.1.3S

1. La Banca d'Italia effettua il versamento sulla Contabilità Speciale 6285 su richiesta dell'Unità di Missione.
2. Il **Funzionario Delegato dell'Unità di Missione MiC**, ricevute le risorse sulla Contabilità Speciale dettaglia la quietanza sul sistema informativo creando una task di accantonamento delle risorse.
3. Il **Gestore delle disposizioni di pagamento del Soggetto Attuatore – DG Organizzazione** - crea la disposizione di pagamento e inserisce i dati dei Soggetti Realizzatori.
4. Il **Firmatario della disposizione di pagamento della Struttura Attuatrice - Digital Library** - provvede alla verifica di tutti i dati inseriti e, in caso di esito positivo, firma la disposizione di pagamento.
5. Il **Funzionario Delegato dell'Unità di Missione MiC** firma l'ordine di prelievo fondi.
6. La Banca d'Italia effettua il pagamento ai soggetti realizzatori.
7. La **Struttura Attuatrice**, verificato l'esito dei pagamenti su ReGiS, può procedere con la richiesta di rimborso all'Unità di Missione.



**SCHEMA DELLE FUNZIONI OPERATIVE MiC**  
**1.1.4 – Infrastruttura digitale per il patrimonio culturale – 73 mln**  
Codice intervento PNRRM1C3I1.1.4S

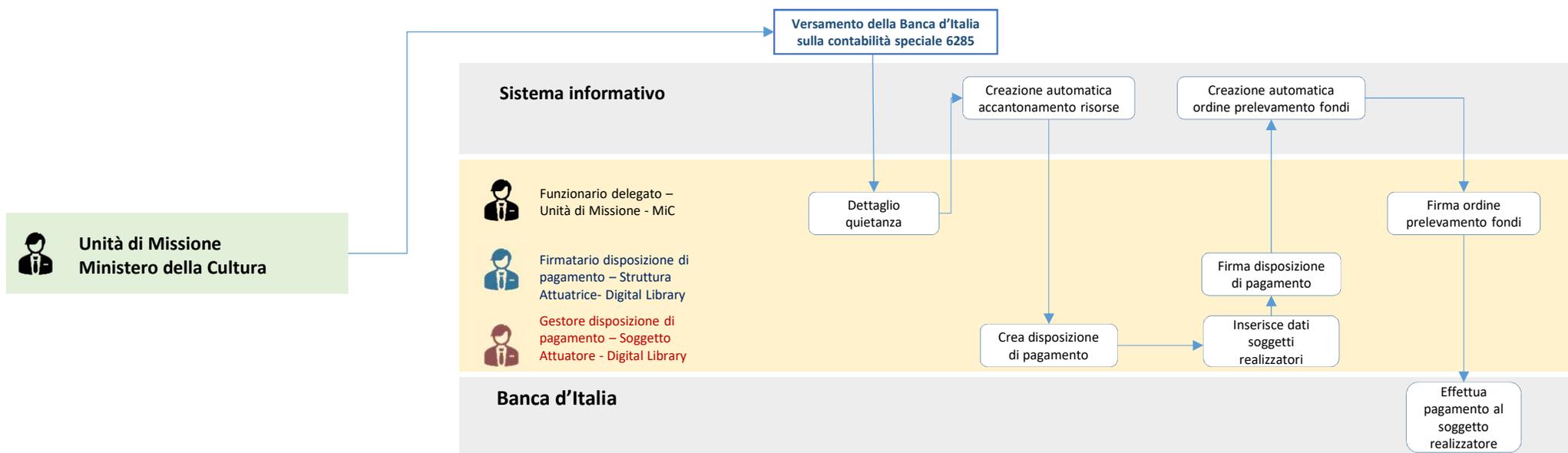


## Flow Chart – FLUSSO FINANZIARIO

### 1.1.4 – Infrastruttura digitale per il patrimonio culturale – 73 mln

Codice intervento PNRRM1C3I1.1.4S

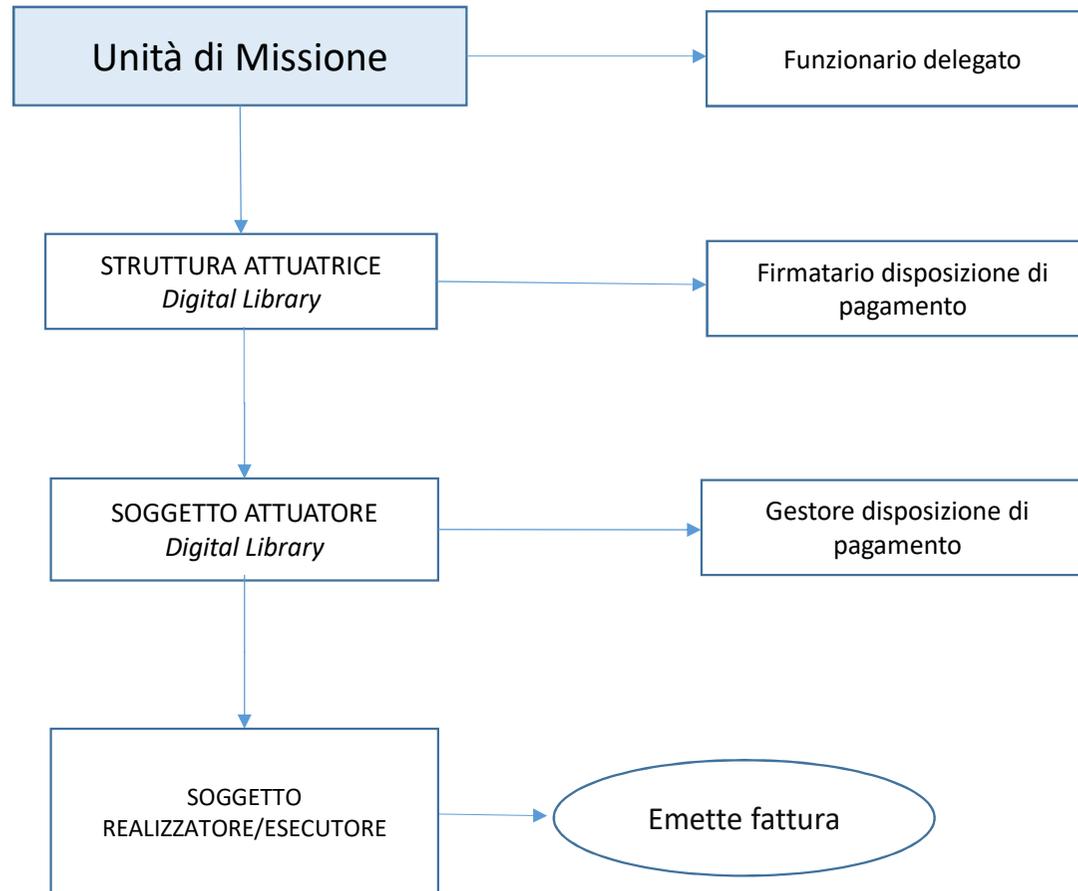
1. La Banca d'Italia effettua il versamento sulla Contabilità Speciale 6285 su richiesta dell'Unità di Missione.
2. Il **Funzionario Delegato dell'Unità di Missione MiC**, ricevute le risorse sulla Contabilità Speciale dettaglia la quietanza sul sistema informativo creando una task di accantonamento delle risorse.
3. Il **Gestore delle disposizioni di pagamento del Soggetto Attuatore - Digital Library** - crea la disposizione di pagamento e inserisce i dati dei Soggetti Realizzatori.
4. Il **Firmatario della disposizione di pagamento della Struttura Attuatrice - Digital Library** - provvede alla verifica di tutti i dati inseriti e, in caso di esito positivo, firma la disposizione di pagamento.
5. Il **Funzionario Delegato dell'Unità di Missione MiC** firma l'ordine di prelievo fondi.
6. La Banca d'Italia effettua il pagamento ai soggetti realizzatori.
7. La **Struttura Attuatrice**, verificato l'esito dei pagamenti su ReGiS, può procedere con la richiesta di rimborso all'Unità di Missione.



## SCHEMA DELLE FUNZIONI OPERATIVE MiC

### 1.1.5 – Digitalizzazione – 200 mln

Codice intervento PNRRM1C3I1.1.5S

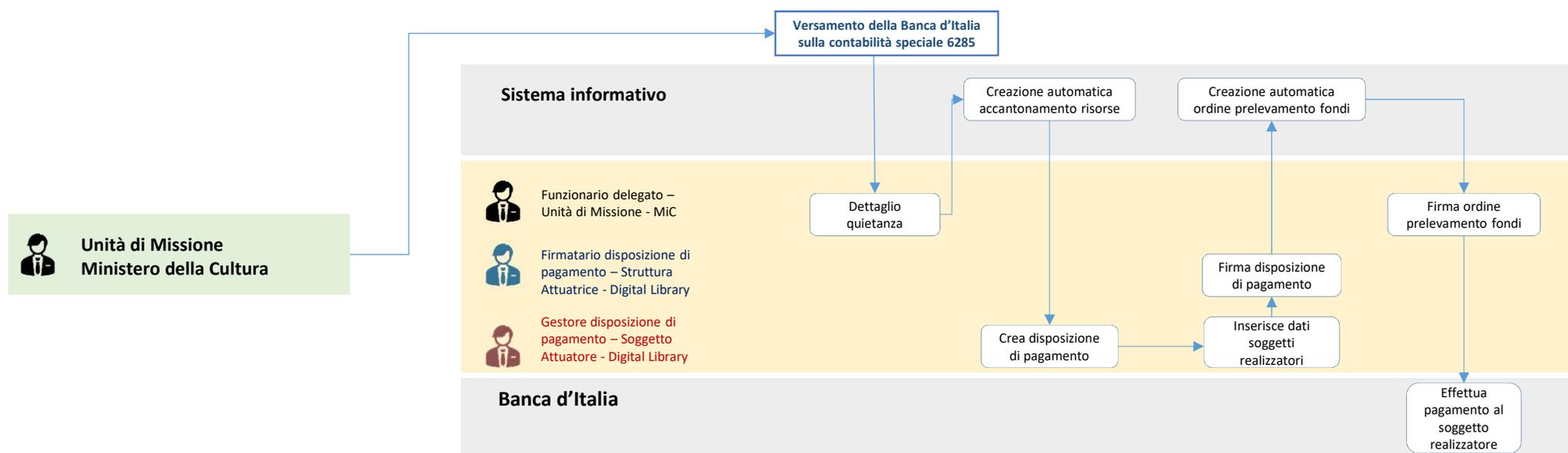


## Flow Chart – FLUSSO FINANZIARIO

### 1.1.5 – Digitalizzazione – 200 mln

Codice intervento PNRRM1C3I1.1.5S

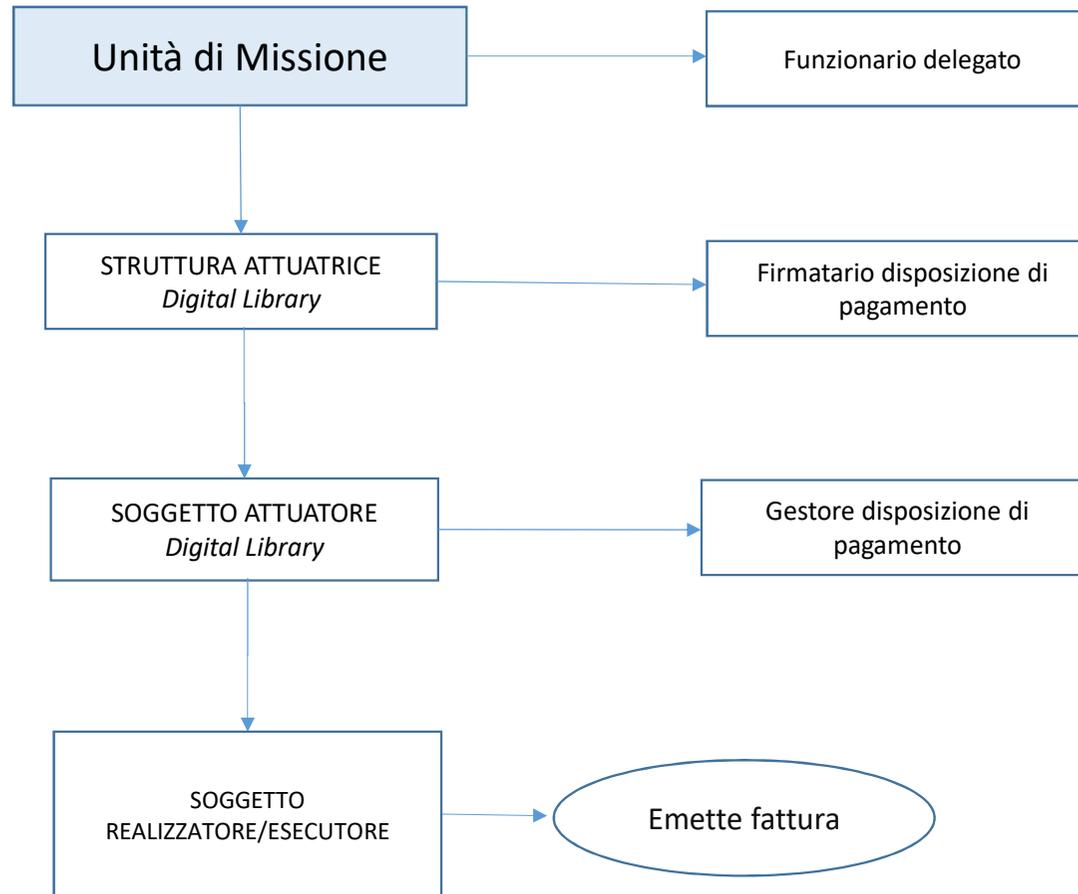
1. La Banca d'Italia effettua il versamento sulla Contabilità Speciale 6285 su richiesta dell'Unità di Missione.
2. Il **Funzionario Delegato dell'Unità di Missione MiC**, ricevute le risorse sulla Contabilità Speciale dettaglia la quietanza sul sistema informativo creando una task di accantonamento delle risorse.
3. Il **Gestore delle disposizioni di pagamento del Soggetto Attuatore - Digital Library** - crea la disposizione di pagamento e inserisce i dati dei Soggetti Realizzatori.
4. Il **Firmatario della disposizione di pagamento della Struttura Attuatrice - Digital Library** - provvede alla verifica di tutti i dati inseriti e, in caso di esito positivo, firma la disposizione di pagamento.
5. Il **Funzionario Delegato dell'Unità di Missione MiC** firma l'ordine di prelievo fondi.
6. La Banca d'Italia effettua il pagamento ai soggetti realizzatori.
7. La **Struttura Attuatrice**, verificato l'esito dei pagamenti su ReGiS, può procedere con la richiesta di rimborso all'Unità di Missione.



## SCHEMA DELLE FUNZIONI OPERATIVE MiC

### 1.1.6 – Formazione e miglioramento delle competenze digitali – 20 mln

Codice intervento PNRRM1C3I1.1.6S

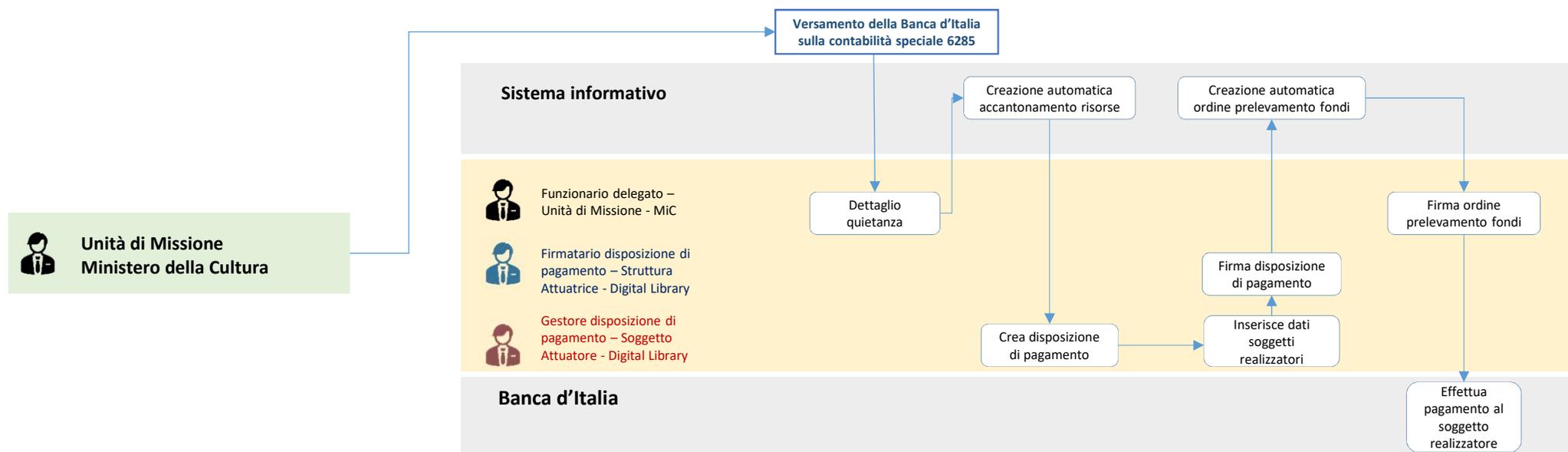


## Flow Chart – FLUSSO FINANZIARIO

### 1.1.6 – Formazione e miglioramento delle competenze digitali – 20 mln

Codice intervento PNRRM1C3I1.1.6S

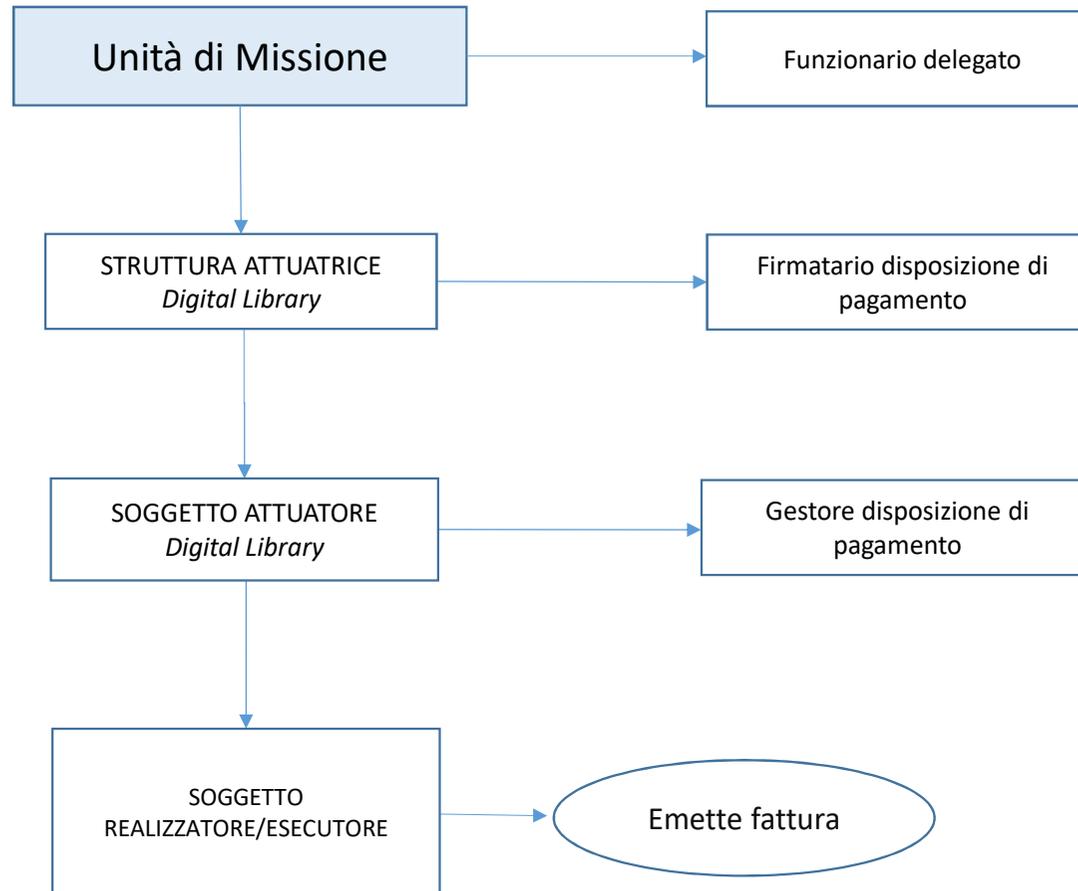
1. La Banca d'Italia effettua il versamento sulla Contabilità Speciale 6285 su richiesta dell'Unità di Missione.
2. Il **Funzionario Delegato dell'Unità di Missione MiC**, ricevute le risorse sulla Contabilità Speciale dettaglia la quietanza sul sistema informativo creando una task di accantonamento delle risorse.
3. Il **Gestore delle disposizioni di pagamento del Soggetto Attuatore - Digital Library** - crea la disposizione di pagamento e inserisce i dati dei Soggetti Realizzatori.
4. Il **Firmatario della disposizione di pagamento della Struttura Attuatrice - Digital Library** - provvede alla verifica di tutti i dati inseriti e, in caso di esito positivo, firma la disposizione di pagamento.
5. Il **Funzionario Delegato dell'Unità di Missione MiC** firma l'ordine di prelievo fondi.
6. La Banca d'Italia effettua il pagamento ai soggetti realizzatori.
7. La **Struttura Attuatrice**, verificato l'esito dei pagamenti su ReGiS, può procedere con la richiesta di rimborso all'Unità di Missione.



## SCHEMA DELLE FUNZIONI OPERATIVE MiC

### 1.1.7 – Supporto operativo – 5 mln

Codice intervento PNRRM1C3I1.1.7S

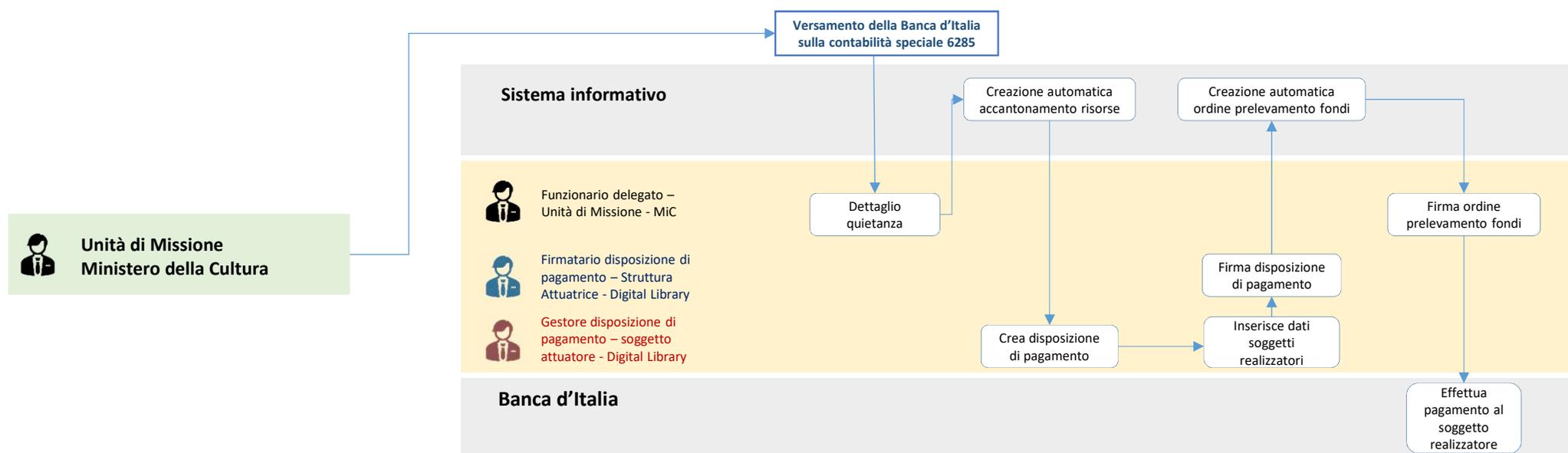


## Flow Chart – FLUSSO FINANZIARIO

### 1.1.7 – Supporto operativo – 5 mln

Codice intervento PNRRM1C3I1.1.7S

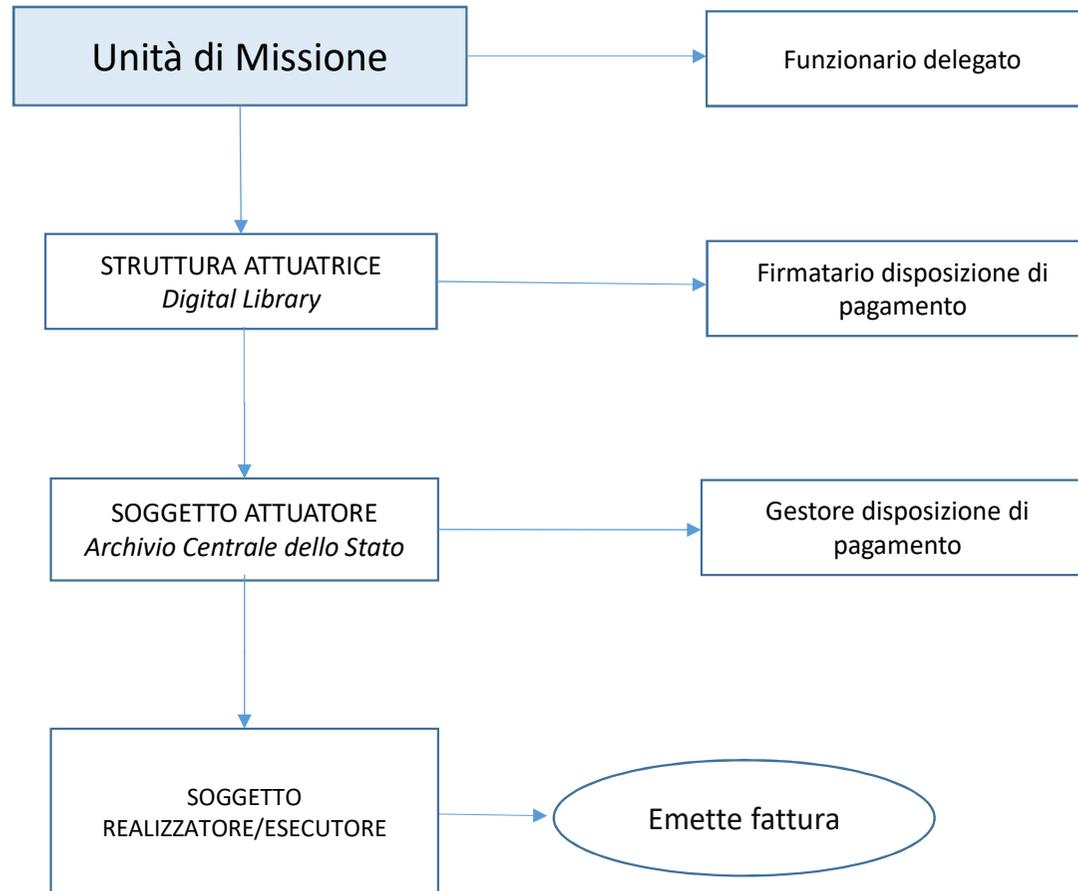
1. La Banca d'Italia effettua il versamento sulla Contabilità Speciale 6285 su richiesta dell'Unità di Missione.
2. Il **Funzionario Delegato dell'Unità di Missione MiC**, ricevute le risorse sulla Contabilità Speciale dettaglia la quietanza sul sistema informativo creando una task di accantonamento delle risorse.
3. Il **Gestore delle disposizioni di pagamento del Soggetto Attuatore - Digital Library** - crea la disposizione di pagamento e inserisce i dati dei Soggetti Realizzatori.
4. Il **Firmatario della disposizione di pagamento della Struttura Attuatrice - Digital Library** - provvede alla verifica di tutti i dati inseriti e, in caso di esito positivo, firma la disposizione di pagamento.
5. Il **Funzionario Delegato dell'Unità di Missione MiC** firma l'ordine di prelievo fondi.
6. La Banca d'Italia effettua il pagamento ai soggetti realizzatori.
7. La **Struttura Attuatrice**, verificato l'esito dei pagamenti su ReGiS, può procedere con la richiesta di rimborso all'Unità di Missione.



## SCHEMA DELLE FUNZIONI OPERATIVE MiC

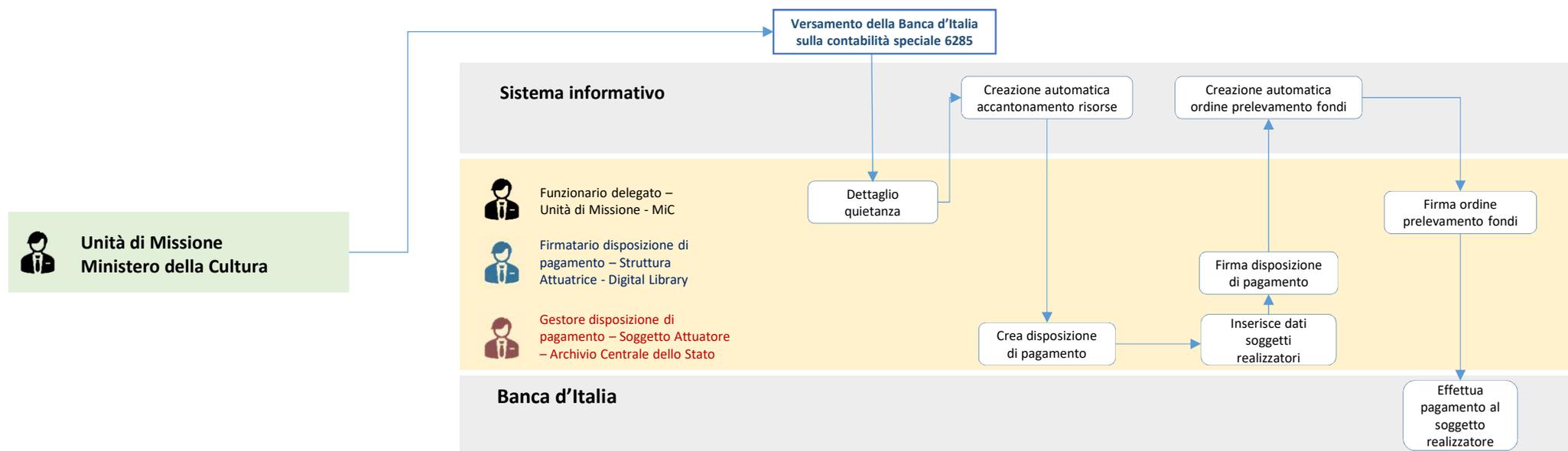
### 1.1.8 – Polo di conservazione digitale – 58 mln

Codice intervento PNRRM1C3I1.1.8S

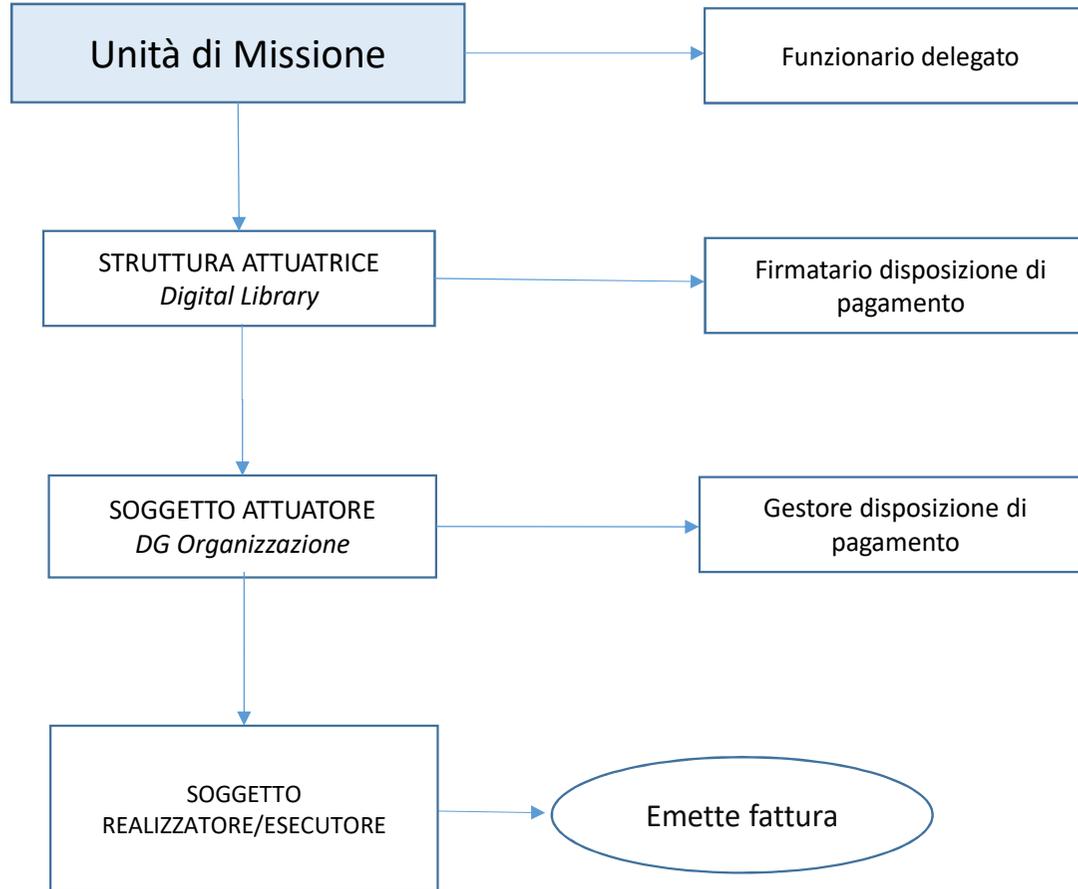


**Flow Chart – FLUSSO FINANZIARIO**  
**1.1.8 – Polo di conservazione digitale – 58 mln**  
 Codice intervento PNRRM1C3I1.1.8S

1. La Banca d'Italia effettua il versamento sulla Contabilità Speciale 6285 su richiesta dell'Unità di Missione.
2. Il **Funzionario Delegato dell'Unità di Missione MiC**, ricevute le risorse sulla Contabilità Speciale dettaglia la quietanza sul sistema informativo creando una task di accantonamento delle risorse.
3. Il **Gestore delle disposizioni di pagamento del Soggetto Attuatore – Archivio Centrale dello Stato** - crea la disposizione di pagamento e inserisce i dati dei Soggetti Realizzatori.
4. Il **Firmatario della disposizione di pagamento della Struttura Attuatrice - Digital Library** - provvede alla verifica di tutti i dati inseriti e, in caso di esito positivo, firma la disposizione di pagamento.
5. Il **Funzionario Delegato dell'Unità di Missione MiC** firma l'ordine di prelievo fondi.
6. La Banca d'Italia effettua il pagamento ai soggetti realizzatori.
7. La **Struttura Attuatrice**, verificato l'esito dei pagamenti su ReGiS, può procedere con la richiesta di rimborso all'Unità di Missione.



**SCHEMA DELLE FUNZIONI OPERATIVE MiC**  
**1.1.9 – Portale dei procedimenti e dei servizi ai cittadini – 10 mln**  
Codice intervento PNRRM1C3I1.1.9S

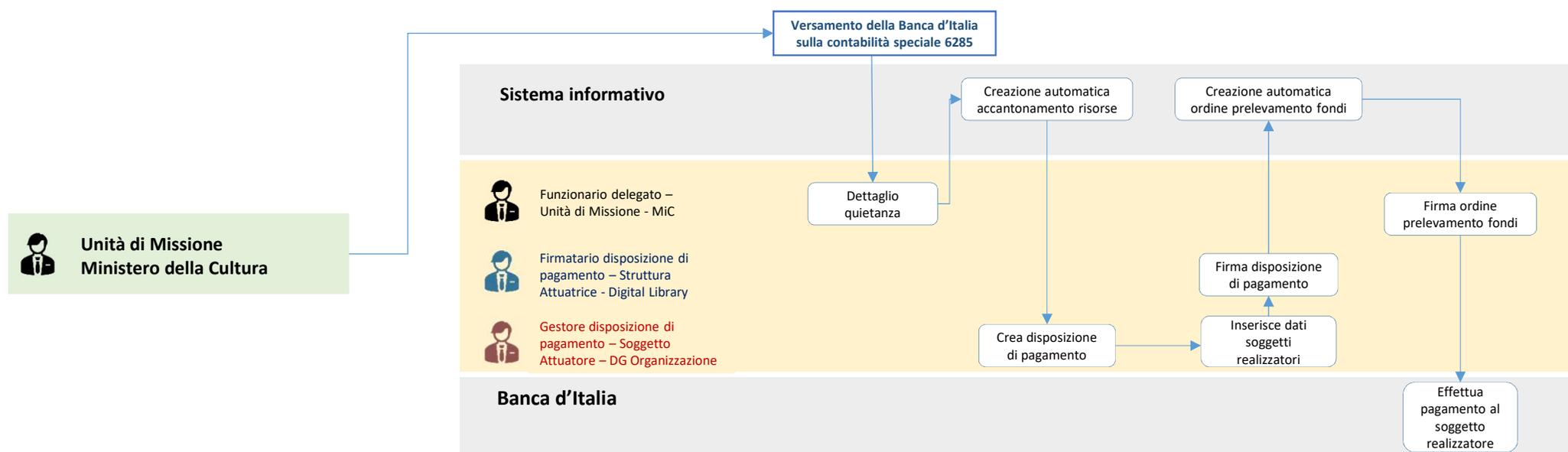


## Flow Chart – FLUSSO FINANZIARIO

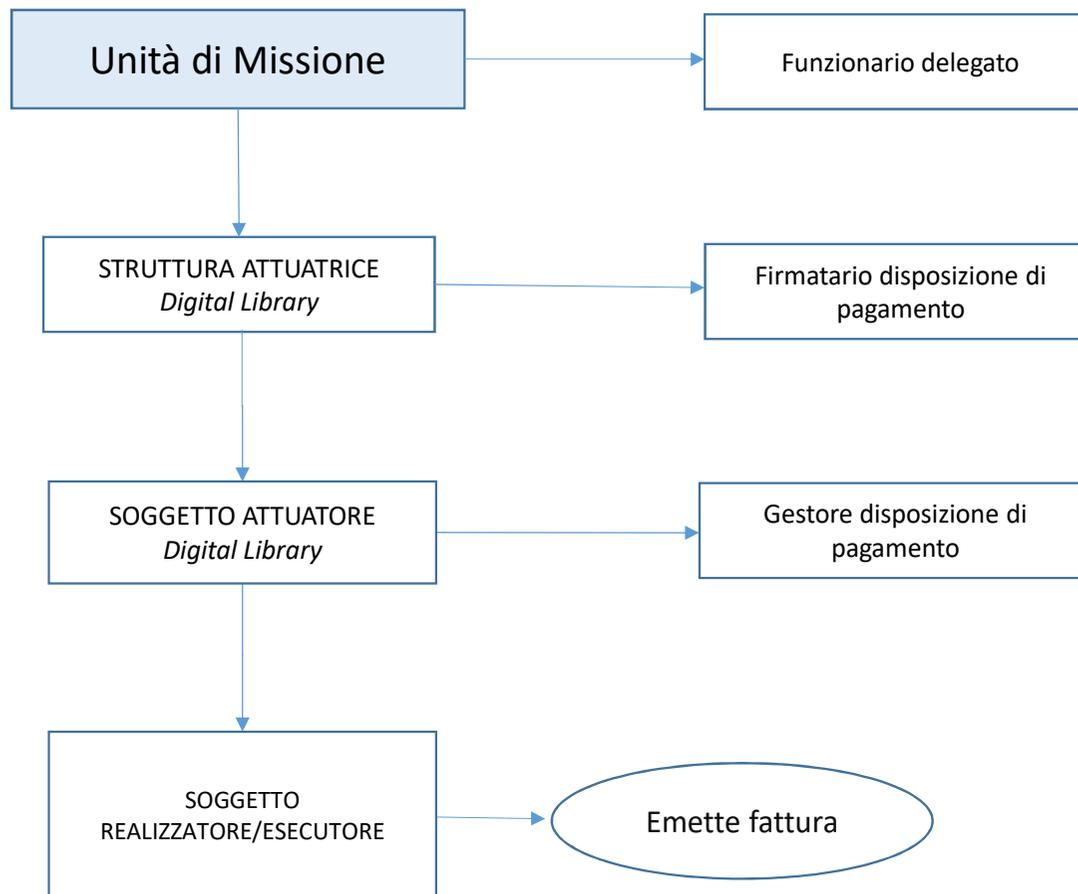
### 1.1.9 – Portale dei procedimenti e dei servizi ai cittadini – 10 mln

Codice intervento PNRRM1C3I1.1.9S

1. La Banca d'Italia effettua il versamento sulla Contabilità Speciale 6285 su richiesta dell'Unità di Missione.
2. Il **Funzionario Delegato dell'Unità di Missione MiC**, ricevute le risorse sulla Contabilità Speciale dettaglia la quietanza sul sistema informativo creando una task di accantonamento delle risorse.
3. Il **Gestore delle disposizioni di pagamento del Soggetto Attuatore - DG Organizzazione** - crea la disposizione di pagamento e inserisce i dati dei Soggetti Realizzatori.
4. Il **Firmatario della disposizione di pagamento della Struttura Attuatrice - Digital Library** - provvede alla verifica di tutti i dati inseriti e, in caso di esito positivo, firma la disposizione di pagamento.
5. Il **Funzionario Delegato dell'Unità di Missione MiC** firma l'ordine di prelievo fondi.
6. La Banca d'Italia effettua il pagamento ai soggetti realizzatori.
7. La **Struttura Attuatrice**, verificato l'esito dei pagamenti su ReGiS, può procedere con la richiesta di rimborso all'Unità di Missione.



**SCHEMA DELLE FUNZIONI OPERATIVE MiC**  
**1.1.10 - Piattaforme di accesso integrata della Digital Library – 36 mln**  
Codice intervento PNRRM1C311.1.10S

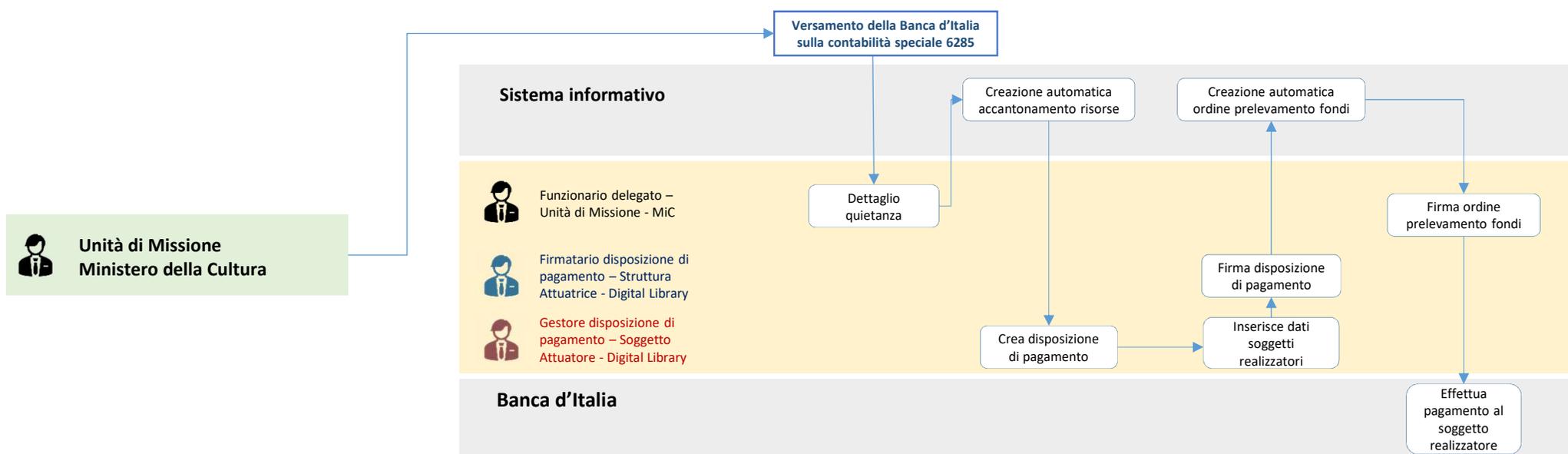


## Flow Chart – FLUSSO FINANZIARIO

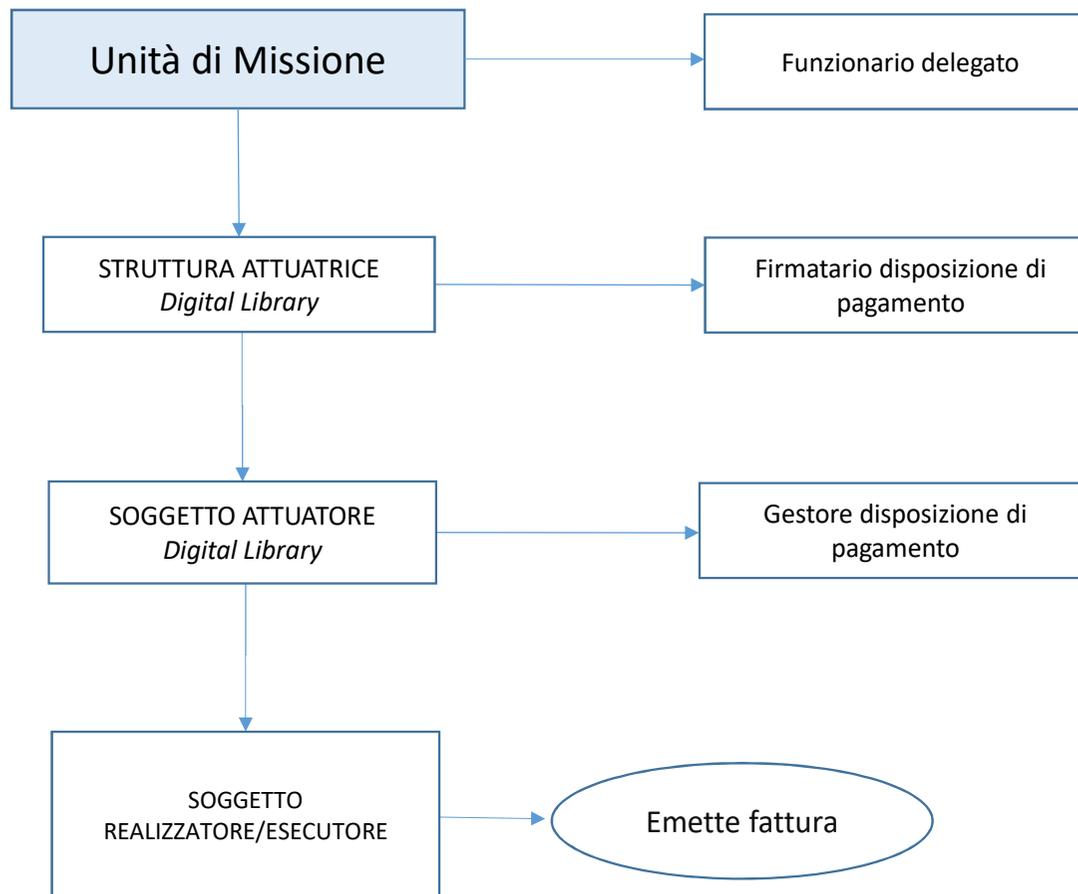
### 1.1.10 - Piattaforme di accesso integrata della Digital Library – 36 mln

Codice intervento PNRRM1C3I1.1.10S

1. La Banca d'Italia effettua il versamento sulla Contabilità Speciale 6285 su richiesta dell'Unità di Missione.
2. Il **Funzionario Delegato dell'Unità di Missione MiC**, ricevute le risorse sulla Contabilità Speciale dettaglia la quietanza sul sistema informativo creando una task di accantonamento delle risorse.
3. Il **Gestore delle disposizioni di pagamento del Soggetto Attuatore - Digital Library** - crea la disposizione di pagamento e inserisce i dati dei Soggetti Realizzatori.
4. Il **Firmatario della disposizione di pagamento della Struttura Attuatrice - Digital Library** - provvede alla verifica di tutti i dati inseriti e, in caso di esito positivo, firma la disposizione di pagamento.
5. Il **Funzionario Delegato dell'Unità di Missione MiC** firma l'ordine di prelievo fondi.
6. La Banca d'Italia effettua il pagamento ai soggetti realizzatori.
7. La **Struttura Attuatrice**, verificato l'esito dei pagamenti su ReGiS, può procedere con la richiesta di rimborso all'Unità di Missione.



SCHEMA DELLE FUNZIONI OPERATIVE MiC  
1.1.11 – Piattaforma di co-creazione e crowdsourcing – 10 mln  
Codice intervento PNRRM1C3I1.1.11S

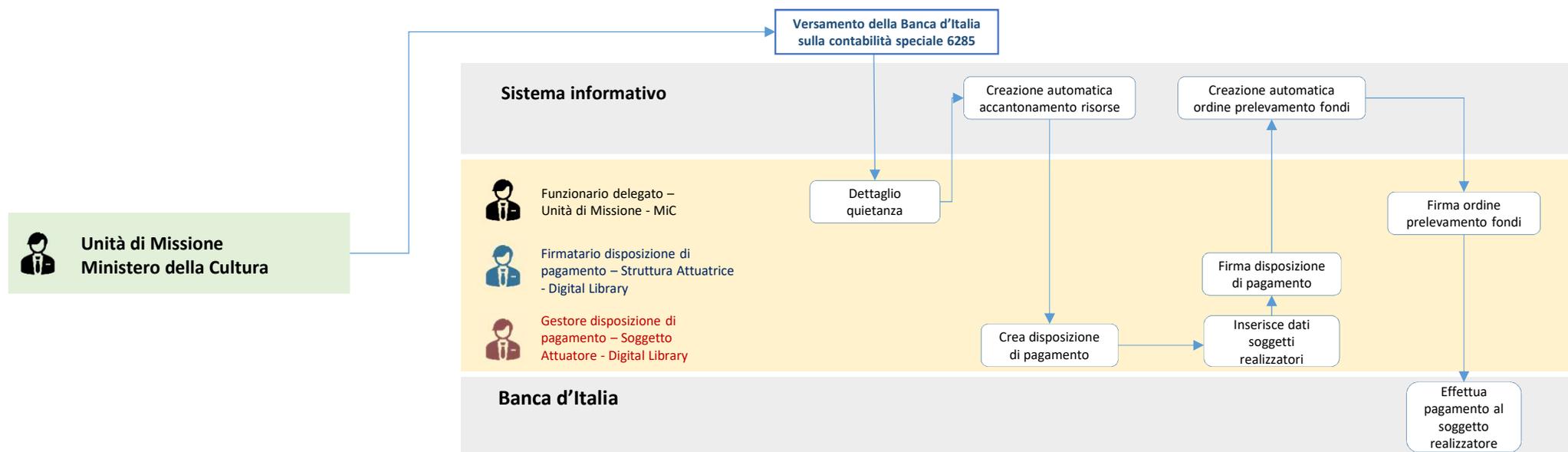


## Flow Chart – FLUSSO FINANZIARIO

### 1.1.11 – Piattaforma di co-creazione e crowdsourcing – 10 mln

Codice intervento PNRRM1C311.1.11S

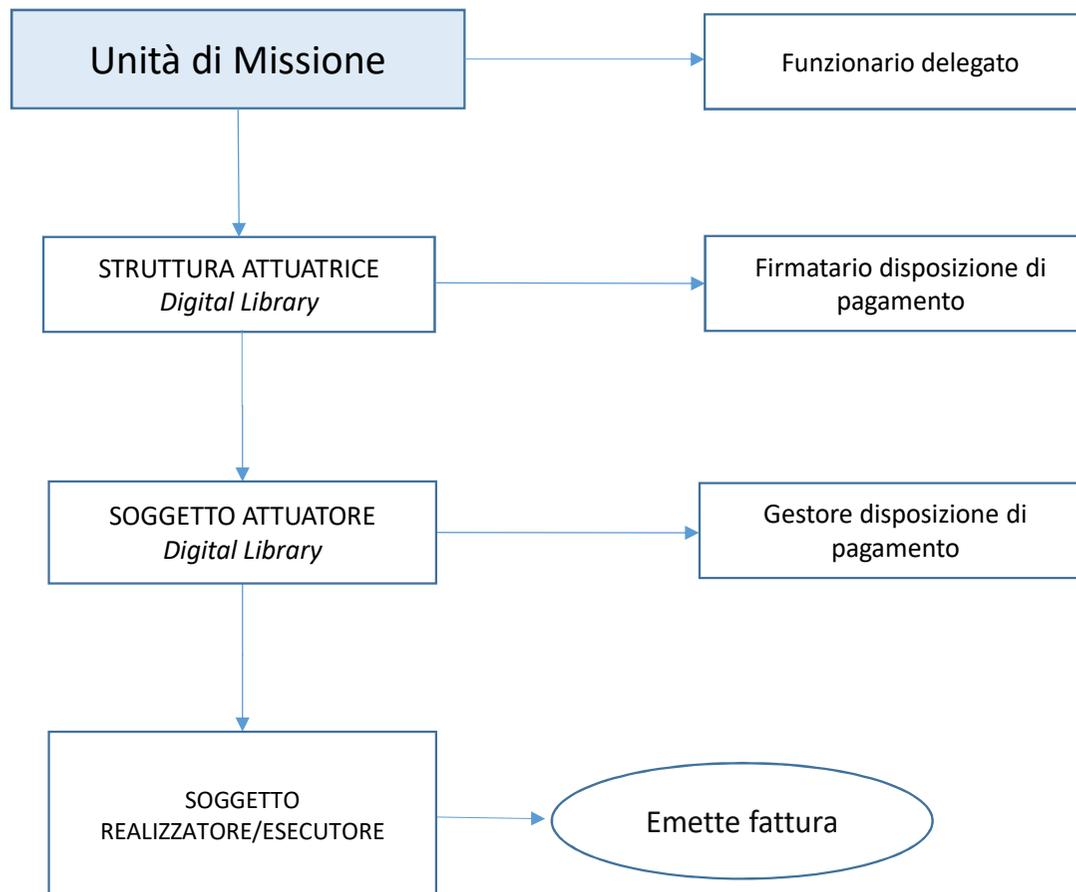
1. La Banca d'Italia effettua il versamento sulla Contabilità Speciale 6285 su richiesta dell'Unità di Missione.
2. Il **Funzionario Delegato dell'Unità di Missione MiC**, ricevute le risorse sulla Contabilità Speciale dettaglia la quietanza sul sistema informativo creando una task di accantonamento delle risorse.
3. Il **Gestore delle disposizioni di pagamento del Soggetto Attuatore - Digital Library** - crea la disposizione di pagamento e inserisce i dati dei Soggetti Realizzatori.
4. Il **Firmatario della disposizione di pagamento della Struttura Attuatrice - Digital Library** - provvede alla verifica di tutti i dati inseriti e, in caso di esito positivo, firma la disposizione di pagamento.
5. Il **Funzionario Delegato dell'Unità di Missione MiC** firma l'ordine di prelievo fondi.
6. La Banca d'Italia effettua il pagamento ai soggetti realizzatori.
7. La **Struttura Attuatrice**, verificato l'esito dei pagamenti su ReGiS, può procedere con la richiesta di rimborso all'Unità di Missione.



## SCHEMA DELLE FUNZIONI OPERATIVE MiC

### 1.1.12 – Piattaforma di servizi digitali per sviluppatori e imprese digitali – 45 mln

Codice intervento PNRRM1C311.1.12S

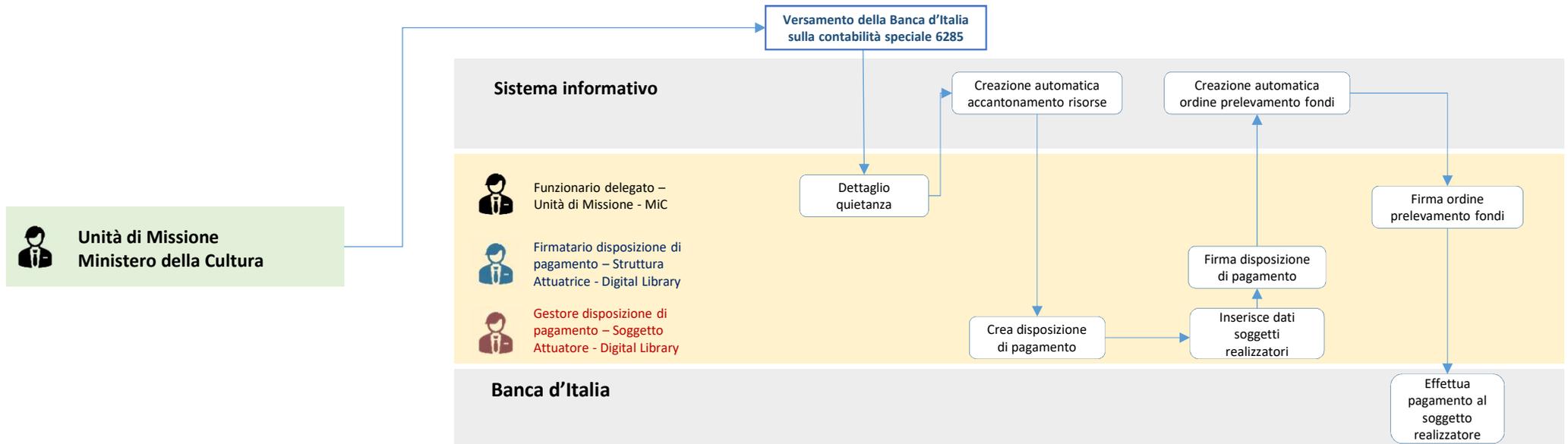


## Flow Chart – FLUSSO FINANZIARIO

### 1.1.12 – Piattaforma di servizi digitali per sviluppatori e imprese digitali – 45 mln

Codice intervento PNRRM1C311.1.12S

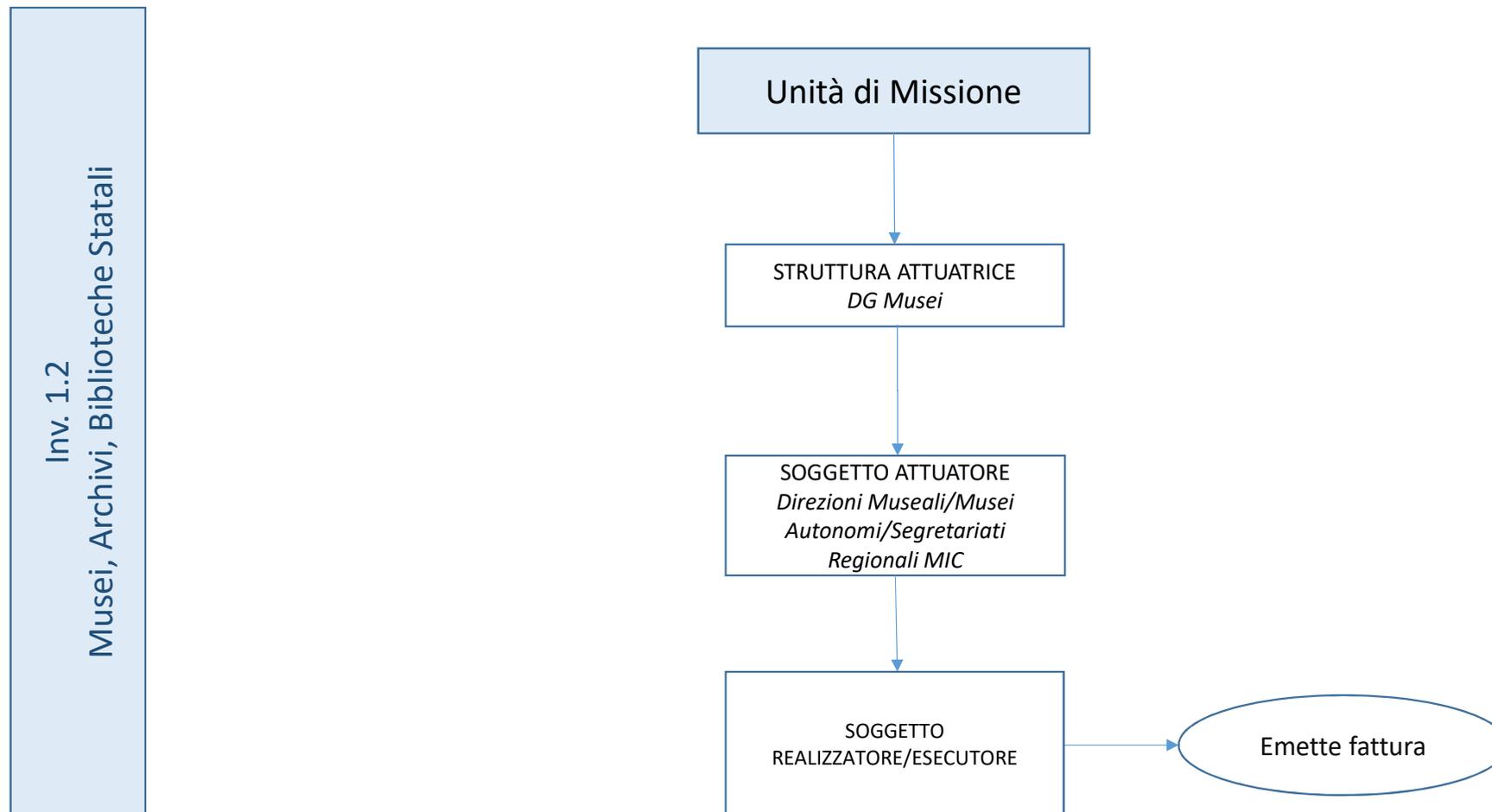
1. La Banca d'Italia effettua il versamento sulla Contabilità Speciale 6285 su richiesta dell'Unità di Missione.
2. Il **Funzionario Delegato dell'Unità di Missione MiC**, ricevute le risorse sulla Contabilità Speciale dettaglia la quietanza sul sistema informativo creando una task di accantonamento delle risorse.
3. Il **Gestore delle disposizioni di pagamento del Soggetto Attuatore - Digital Library** - crea la disposizione di pagamento e inserisce i dati dei Soggetti Realizzatori.
4. Il **Firmatario della disposizione di pagamento della Struttura Attuatrice - Digital Library** - provvede alla verifica di tutti i dati inseriti e, in caso di esito positivo, firma la disposizione di pagamento.
5. Il **Funzionario Delegato dell'Unità di Missione MiC** firma l'ordine di prelievo fondi.
6. La Banca d'Italia effettua il pagamento ai soggetti realizzatori.
7. La **Struttura Attuatrice**, verificato l'esito dei pagamenti su ReGiS, può procedere con la richiesta di rimborso all'Unità di Missione.



## SCHEMA DELLE FUNZIONI OPERATIVE MiC

### 1.2 – Rimozione delle barriere fisiche e cognitive in Musei, Biblioteche e Archivi – 300 mln

Codice intervento PNRRM1C3I1.2S

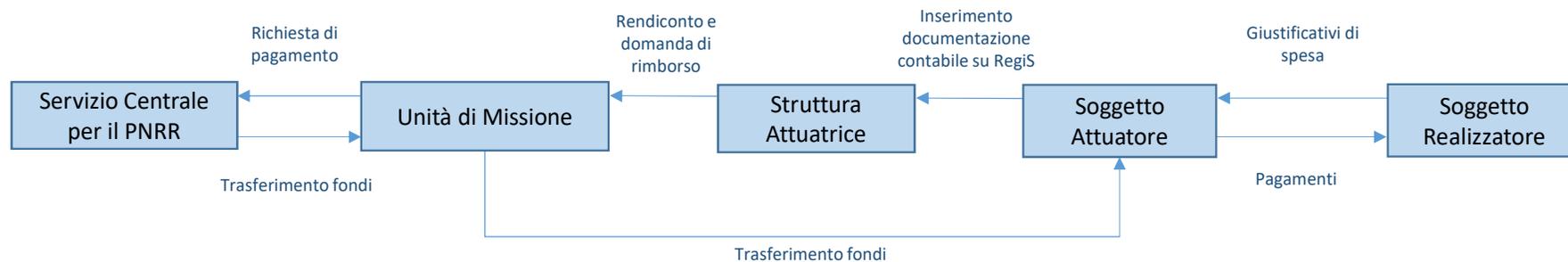


## Flow Chart – FLUSSO FINANZIARIO

### 1.2 – Rimozione delle barriere fisiche e cognitive in Musei, Biblioteche e Archivi – 300 mln

Codice intervento PNRRM1C3I1.2S

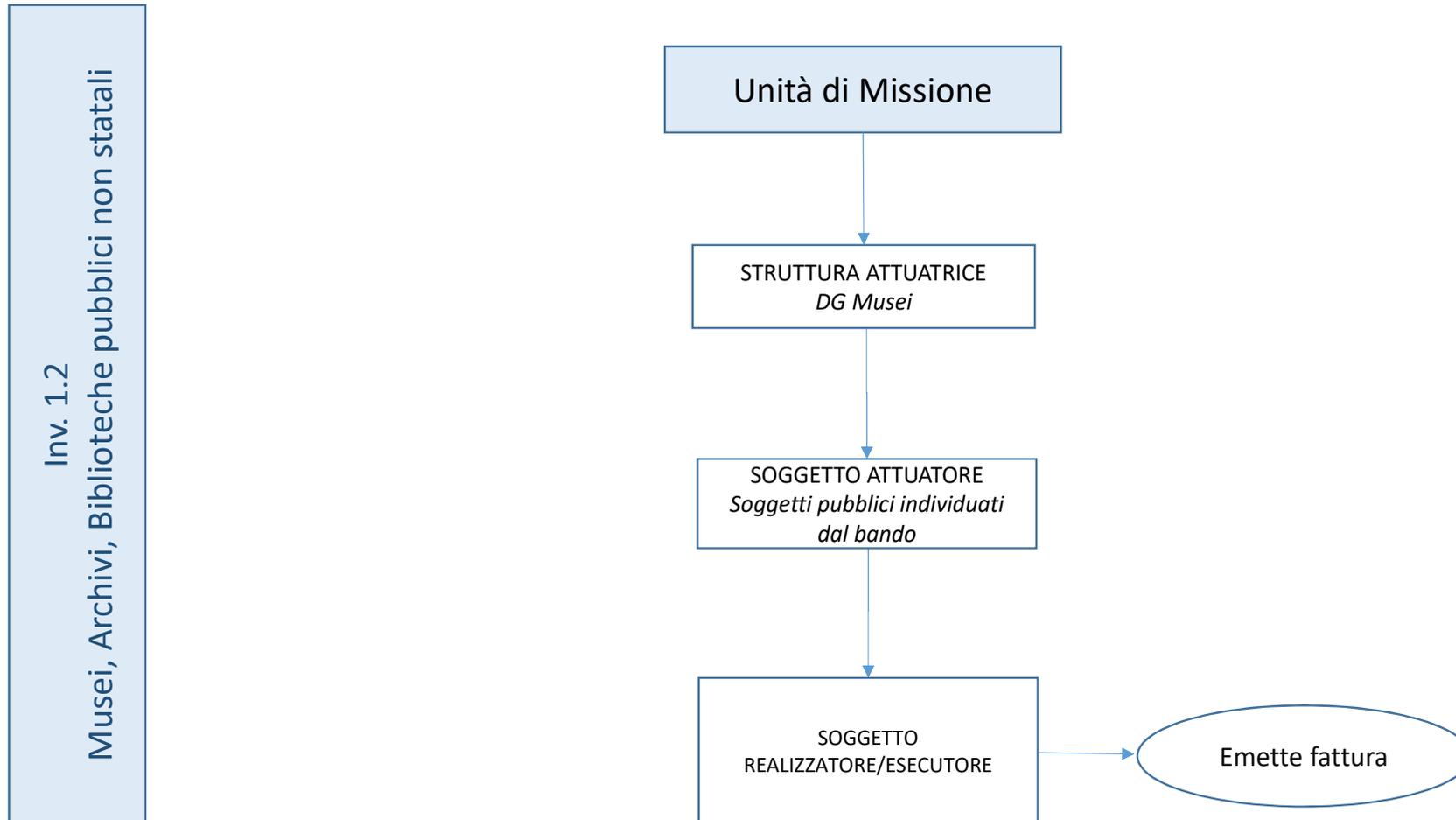
1. Il **Servizio Centrale per il PNRR** approva la richiesta di pagamento pervenuta dall'Unità di Missione e la Banca d'Italia effettua il trasferimento fondi sulla Contabilità Speciale 6285 PNRR-MINISTERO DELLA CULTURA.
2. Il **Funzionario Delegato dell'Unità di Missione MiC**, ricevute le risorse sulla Contabilità Speciale crea una task di accantonamento delle risorse.
3. Il **Gestore delle disposizioni di pagamento dell'Unità di Missione MIC** crea la disposizione di pagamento ed inserisce i dati del Soggetto Attuatore.
4. Il **Firmatario della disposizione di pagamento dell'Unità di Missione MIC** provvede alla verifica di tutti i dati inseriti e firma la disposizione di pagamento.
5. Il **Funzionario Delegato dell'Unità di Missione MiC** firma l'ordine di prelievo fondi e la Banca d'Italia effettua il trasferimento fondi al Soggetto Attuatore
6. Il **Soggetto Attuatore** provvede a pagare i Soggetti Realizzatori e a caricare la documentazione su ReGiS.
7. La **Struttura Attuatrice**, verificata la documentazione su ReGiS, rendiconta la spesa e procede con la richiesta di rimborso all'Unità di Missione
8. L'**Unità di Missione** inoltra la richiesta di pagamento al Servizio Centrale per il PNRR.



## SCHEMA DELLE FUNZIONI OPERATIVE MiC

### 1.2 – Rimozione delle barriere fisiche e cognitive in Musei, Biblioteche e Archivi – 300 mln

Codice intervento PNRRM1C311.2S

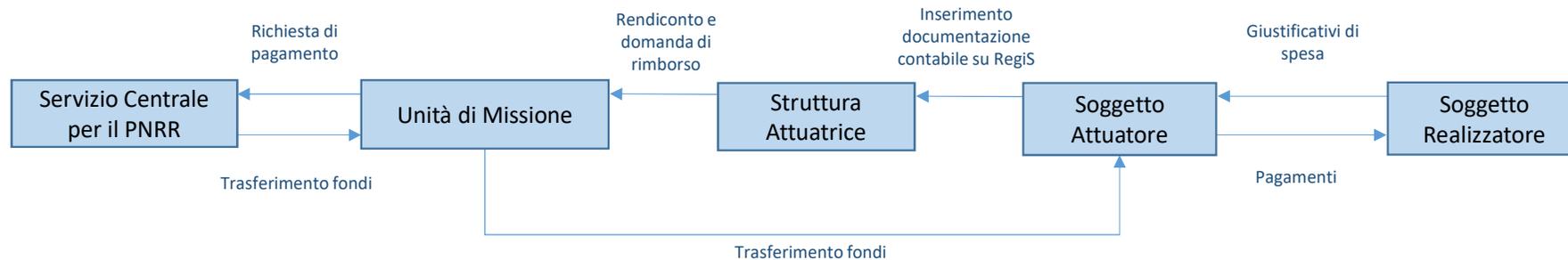


## Flow Chart – FLUSSO FINANZIARIO

### 1.2 – Rimozione delle barriere fisiche e cognitive in Musei, Biblioteche e Archivi – 300 mln

Codice intervento PNRRM1C3I1.2S

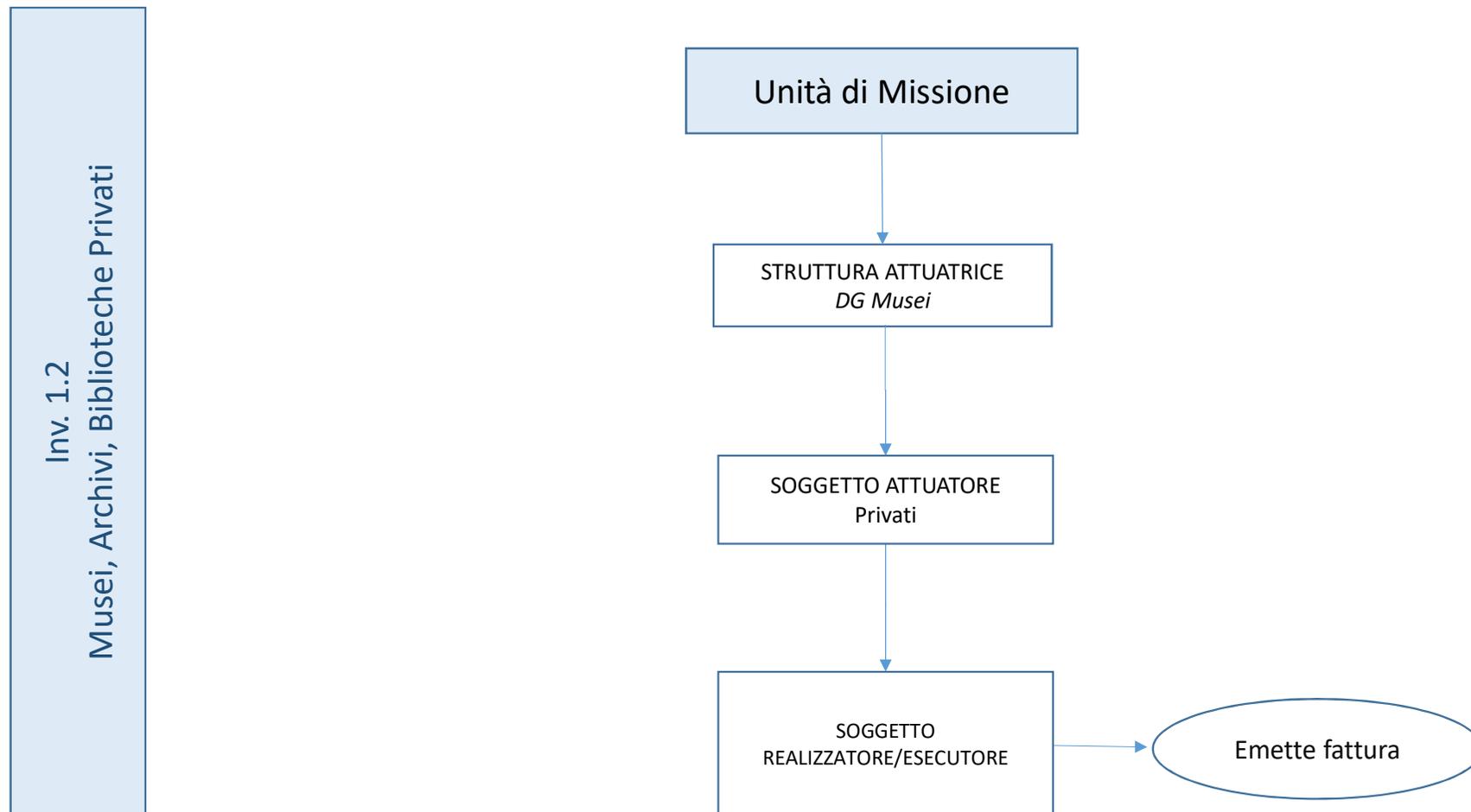
1. Il **Servizio Centrale per il PNRR** approva la richiesta di pagamento pervenuta dall'Unità di Missione e la Banca d'Italia effettua il trasferimento fondi sulla Contabilità Speciale 6285 PNRR-MINISTERO DELLA CULTURA.
2. Il **Funzionario Delegato dell'Unità di Missione MiC**, ricevute le risorse sulla Contabilità Speciale crea una task di accantonamento delle risorse.
3. Il **Gestore delle disposizioni di pagamento dell'Unità di Missione MIC** crea la disposizione di pagamento ed inserisce i dati del Soggetto Attuatore.
4. Il **Firmatario della disposizione di pagamento dell'Unità di Missione MIC** provvede alla verifica di tutti i dati inseriti e firma la disposizione di pagamento.
5. Il **Funzionario Delegato dell'Unità di Missione MiC** firma l'ordine di prelievamento fondi e la Banca d'Italia effettua il trasferimento fondi al Soggetto Attuatore
6. Il **Soggetto Attuatore** provvede a pagare i Soggetti Realizzatori e a caricare la documentazione su ReGiS.
7. La **Struttura Attuatrice**, verificata la documentazione su ReGiS, rendiconta la spesa e procede con la richiesta di rimborso all'Unità di Missione
8. L'**Unità di Missione** inoltra la richiesta di pagamento al Servizio Centrale per il PNRR.



## SCHEMA DELLE FUNZIONI OPERATIVE MiC

### 1.2 – Rimozione delle barriere fisiche e cognitive in Musei, Biblioteche e Archivi – 300 mln

Codice intervento PNRRM1C3I1.2S

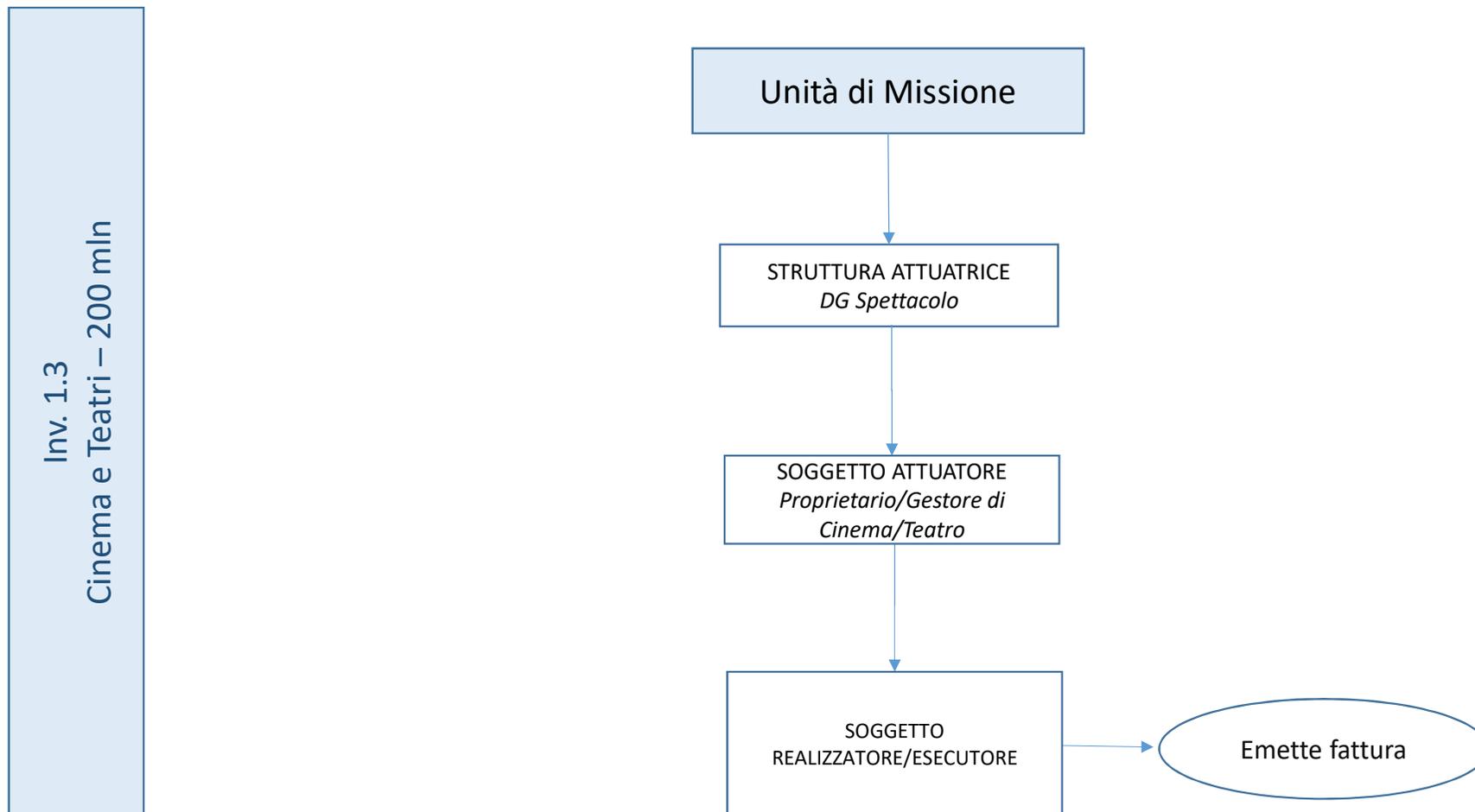




## SCHEMA DELLE FUNZIONI OPERATIVE MiC

### 1.3 – Migliorare l'efficienza energetica di cinema, teatri e musei – 300 mln

Codice intervento PNRRM1C311.3S

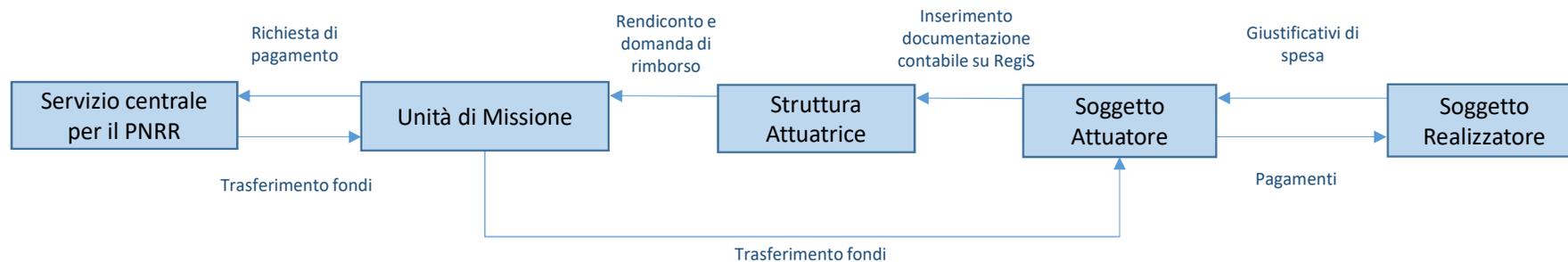


## Flow Chart – FLUSSO FINANZIARIO

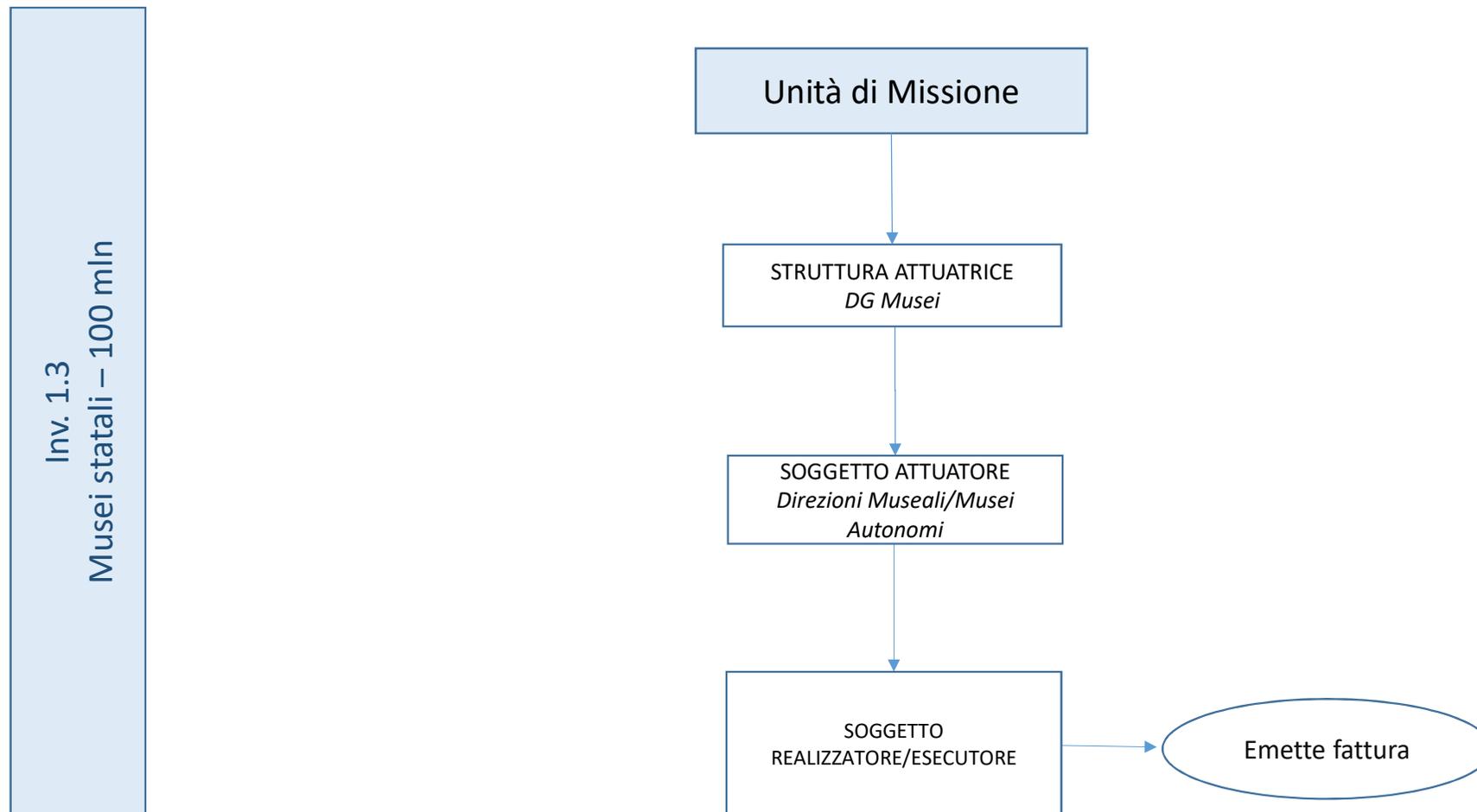
### 1.3 – Migliorare l'efficienza energetica di cinema, teatri e musei – 300 mln

Codice intervento PNRRM1C3I1.3S

1. Il **Servizio Centrale per il PNRR** approva la richiesta di pagamento pervenuta dall'Unità di Missione e la Banca d'Italia effettua il trasferimento fondi sulla Contabilità Speciale 6285 PNRR-MINISTERO DELLA CULTURA.
2. Il **Funzionario Delegato dell'Unità di Missione MiC**, ricevute le risorse sulla Contabilità Speciale crea una task di accantonamento delle risorse.
3. Il **Gestore delle disposizioni di pagamento dell'Unità di Missione MIC** crea la disposizione di pagamento ed inserisce i dati del Soggetto Attuatore.
4. Il **Firmatario della disposizione di pagamento dell'Unità di Missione MIC** provvede alla verifica di tutti i dati inseriti e firma la disposizione di pagamento.
5. Il **Funzionario Delegato dell'Unità di Missione MiC** firma l'ordine di prelievo fondi e la Banca d'Italia effettua il trasferimento fondi al Soggetto Attuatore
6. Il **Soggetto Attuatore** provvede a pagare i Soggetti Realizzatori e a caricare la documentazione su ReGiS.
7. La **Struttura Attuatrice**, verificata la documentazione su ReGiS, rendiconta la spesa e procede con la richiesta di rimborso all'Unità di Missione
8. L'**Unità di Missione** inoltra la richiesta di pagamento al Servizio Centrale per il PNRR.



SCHEMA DELLE FUNZIONI OPERATIVE MiC  
1.3 – Migliorare l'efficienza energetica di cinema, teatri e musei – 300 mln  
Codice intervento PNRRM1C3I1.3S

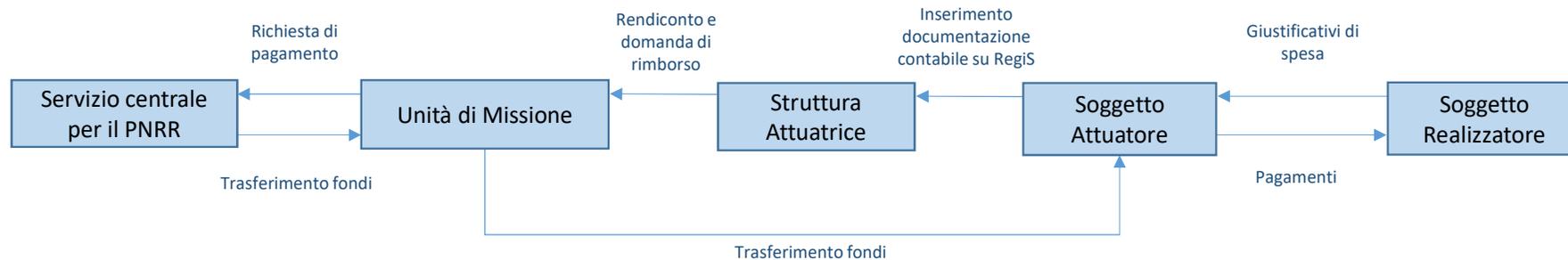


## Flow Chart – FLUSSO FINANZIARIO

### 1.3 – Migliorare l'efficienza energetica di cinema, teatri e musei – 300 mln

Codice intervento PNRRM1C3I1.3S

1. Il **Servizio Centrale per il PNRR** approva la richiesta di pagamento pervenuta dall'Unità di Missione e la Banca d'Italia effettua il trasferimento fondi sulla Contabilità Speciale 6285 PNRR-MINISTERO DELLA CULTURA.
2. Il **Funzionario Delegato dell'Unità di Missione MiC**, ricevute le risorse sulla Contabilità Speciale crea una task di accantonamento delle risorse.
3. Il **Gestore delle disposizioni di pagamento dell'Unità di Missione MIC** crea la disposizione di pagamento ed inserisce i dati del Soggetto Attuatore.
4. Il **Firmatario della disposizione di pagamento dell'Unità di Missione MIC** provvede alla verifica di tutti i dati inseriti e firma la disposizione di pagamento.
5. Il **Funzionario Delegato dell'Unità di Missione MiC** firma l'ordine di prelievo fondi e la Banca d'Italia effettua il trasferimento fondi al Soggetto Attuatore
6. Il **Soggetto Attuatore** provvede a pagare i Soggetti Realizzatori e a caricare la documentazione su ReGiS.
7. La **Struttura Attuatrice**, verificata la documentazione su ReGiS, rendiconta la spesa e procede con la richiesta di rimborso all'Unità di Missione
8. L'**Unità di Missione** inoltra la richiesta di pagamento al Servizio Centrale per il PNRR.



# Misura 2.

## Rigenerazione di piccoli siti culturali, patrimonio culturale religioso e rurale

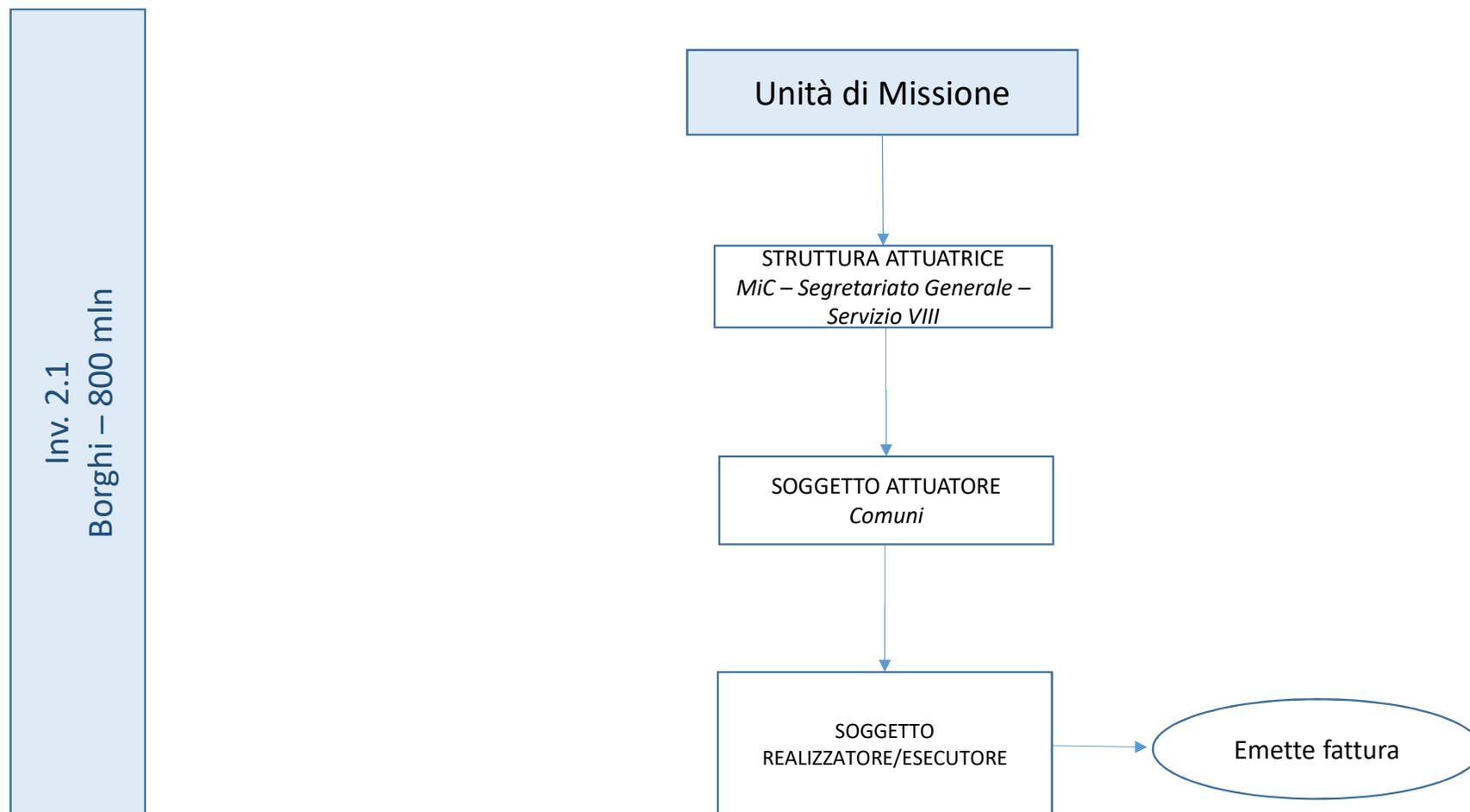


Finanziato  
dall'Unione europea

## SCHEMA DELLE FUNZIONI OPERATIVE MiC

### 2.1: Attrattività dei borghi - 1020 mln

Codice intervento PNRRM1C3I2.1P

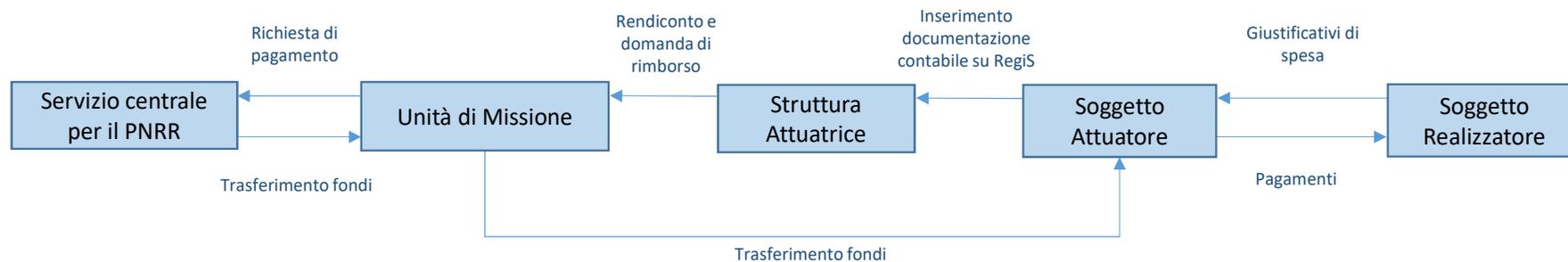


## Flow Chart – FLUSSO FINANZIARIO

### 2.1: Attrattività dei borghi - 1020 mln

Codice intervento PNRRM1C3I2.1P

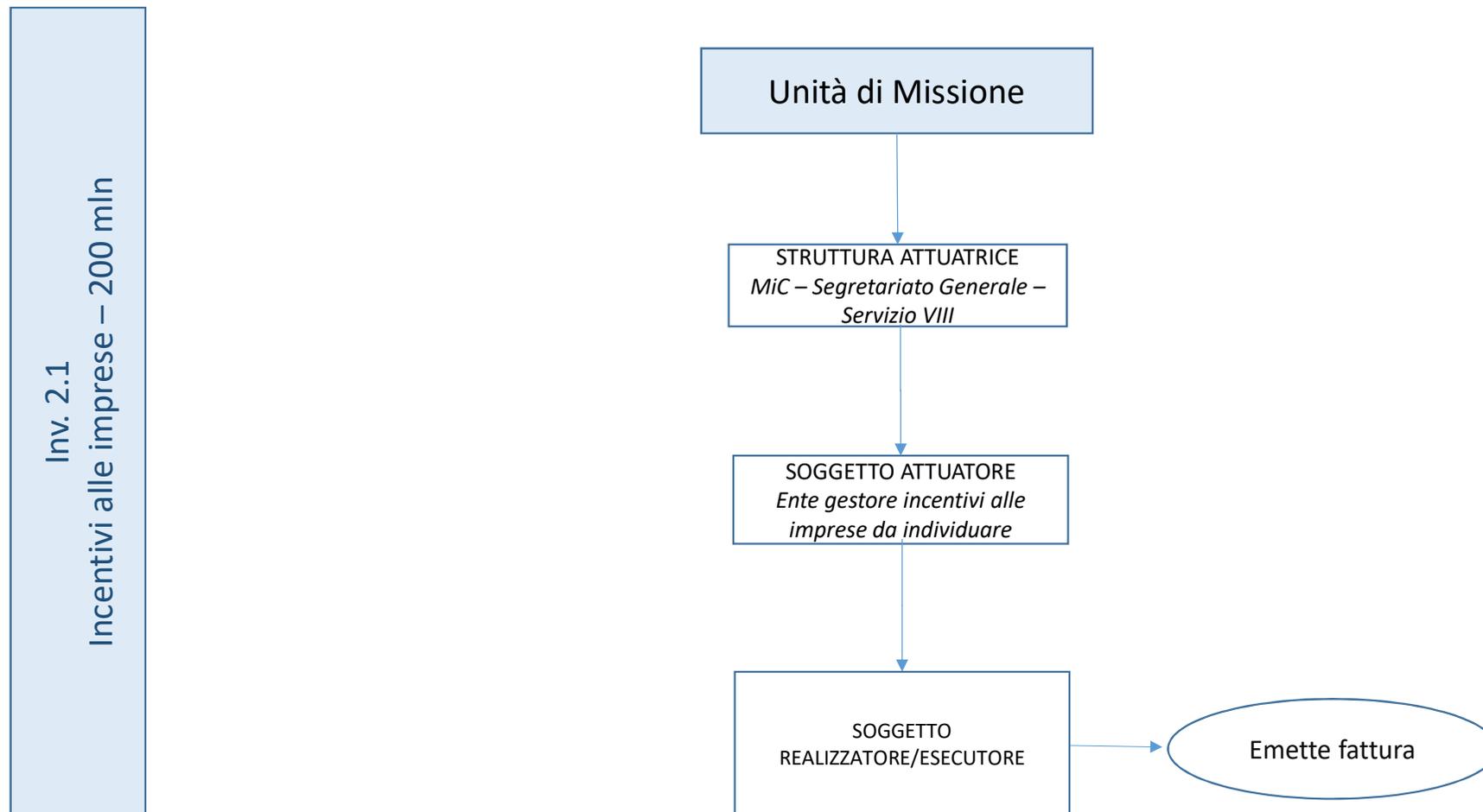
1. Il **Servizio Centrale per il PNRR** approva la richiesta di pagamento pervenuta dall'Unità di Missione e la Banca d'Italia effettua il trasferimento fondi sulla Contabilità Speciale 6285 PNRR-MINISTERO DELLA CULTURA.
2. Il **Funzionario Delegato dell'Unità di Missione MiC**, ricevute le risorse sulla Contabilità Speciale crea una task di accantonamento delle risorse.
3. Il **Gestore delle disposizioni di pagamento dell'Unità di Missione MIC** crea la disposizione di pagamento ed inserisce i dati del Soggetto Attuatore.
4. Il **Firmatario della disposizione di pagamento dell'Unità di Missione MIC** provvede alla verifica di tutti i dati inseriti e firma la disposizione di pagamento.
5. Il **Funzionario Delegato dell'Unità di Missione MiC** firma l'ordine di prelievo fondi e la Banca d'Italia effettua il trasferimento fondi al Soggetto Attuatore
6. Il **Soggetto Attuatore** provvede a pagare i Soggetti Realizzatori e a caricare la documentazione su ReGiS.
7. La **Struttura Attuatrice**, verificata la documentazione su ReGiS, rendiconta la spesa e procede con la richiesta di rimborso all'Unità di Missione
8. L'**Unità di Missione** inoltra la richiesta di pagamento al Servizio Centrale per il PNRR.



## SCHEMA DELLE FUNZIONI OPERATIVE MiC

### 2.1: Attrattività dei borghi - 1020 mln

Codice intervento PNRRM1C3I2.1P

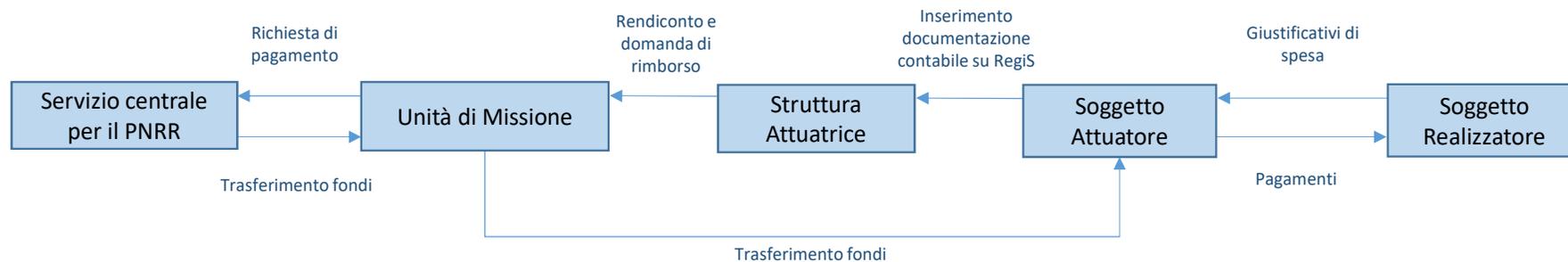


## Flow Chart – FLUSSO FINANZIARIO

### 2.1: Attrattività dei borghi - 1020 mln

Codice intervento PNRRM1C3I2.1P

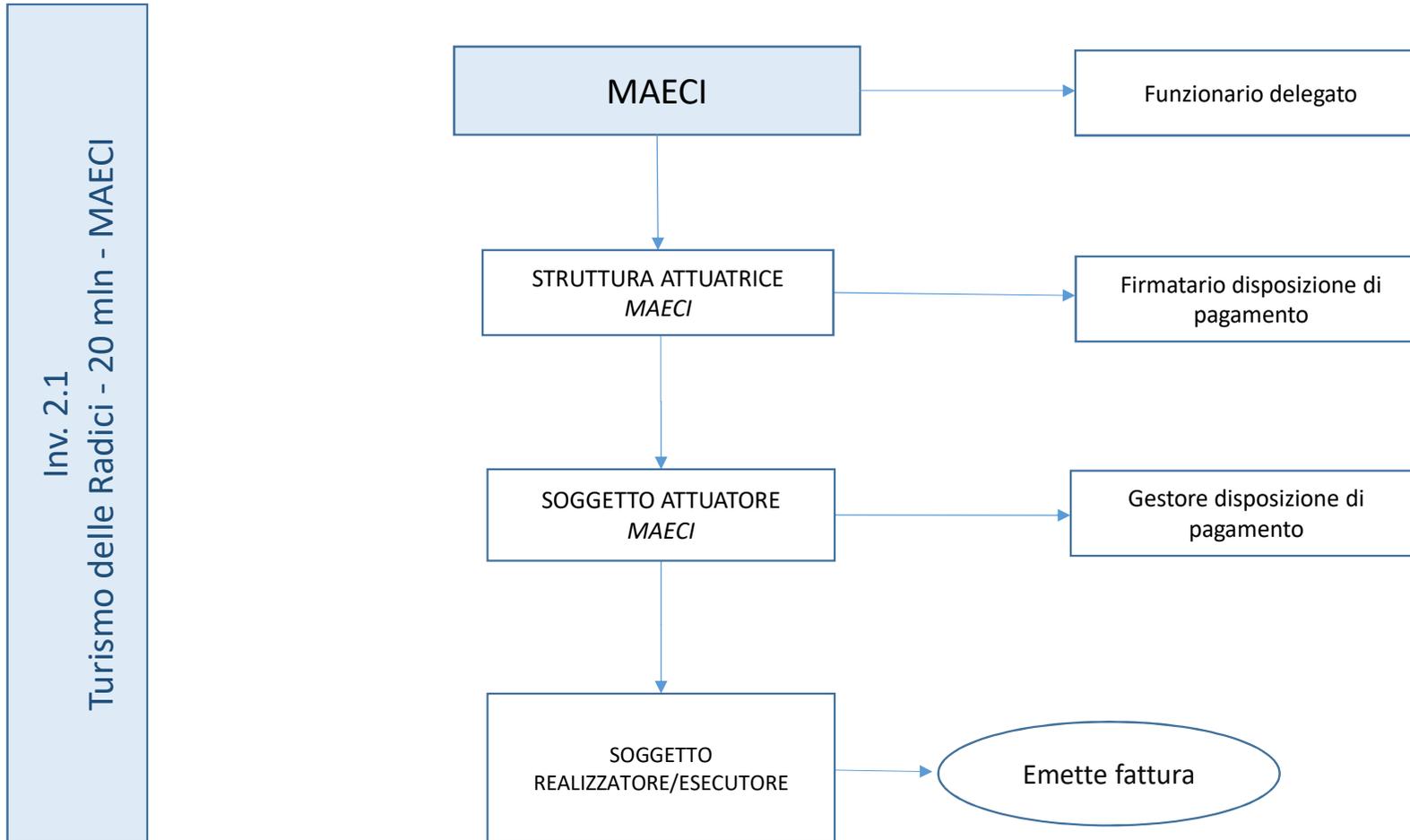
1. Il **Servizio Centrale per il PNRR** approva la richiesta di pagamento pervenuta dall'Unità di Missione e la Banca d'Italia effettua il trasferimento fondi sulla Contabilità Speciale 6285 PNRR-MINISTERO DELLA CULTURA.
2. Il **Funzionario Delegato dell'Unità di Missione MiC**, ricevute le risorse sulla Contabilità Speciale crea una task di accantonamento delle risorse.
3. Il **Gestore delle disposizioni di pagamento dell'Unità di Missione MIC** crea la disposizione di pagamento ed inserisce i dati del Soggetto Attuatore.
4. Il **Firmatario della disposizione di pagamento dell'Unità di Missione MIC** provvede alla verifica di tutti i dati inseriti e firma la disposizione di pagamento.
5. Il **Funzionario Delegato dell'Unità di Missione MiC** firma l'ordine di prelievo fondi e la Banca d'Italia effettua il trasferimento fondi al Soggetto Attuatore
6. Il **Soggetto Attuatore** provvede a pagare i Soggetti Realizzatori e a caricare la documentazione su ReGiS.
7. La **Struttura Attuatrice**, verificata la documentazione su ReGiS, rendiconta la spesa e procede con la richiesta di rimborso all'Unità di Missione
8. L'**Unità di Missione** inoltra la richiesta di pagamento al Servizio Centrale per il PNRR.



## SCHEMA DELLE FUNZIONI OPERATIVE MiC

### 2.1: Attrattività dei borghi - 1020 mln

Codice intervento PNRRM1C3I2.1P

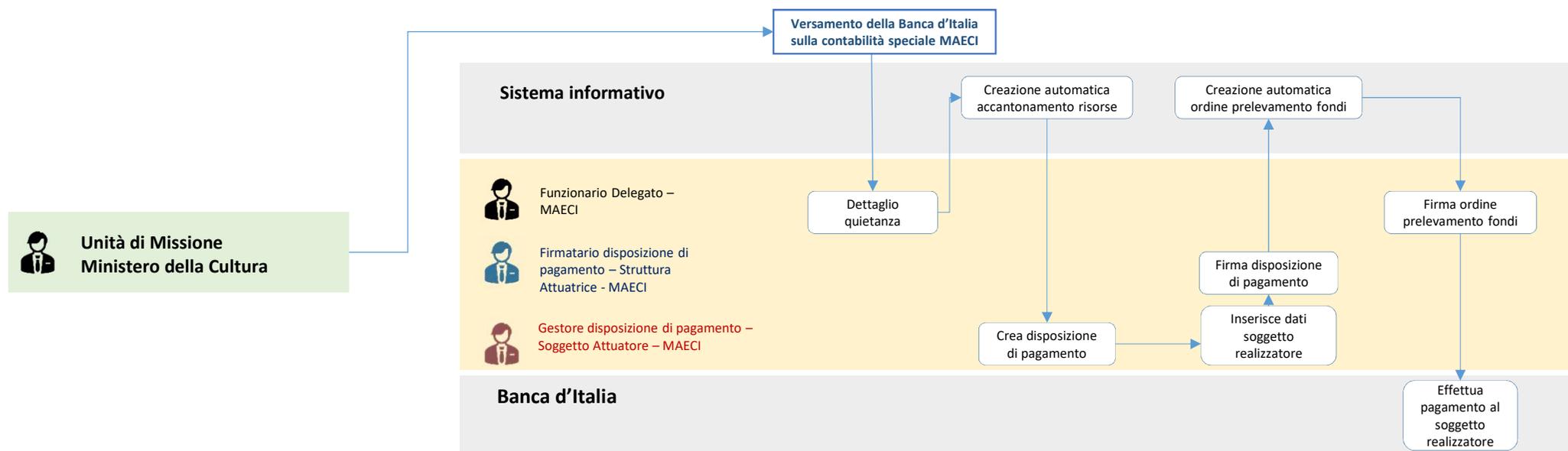


## Flow Chart – FLUSSO FINANZIARIO

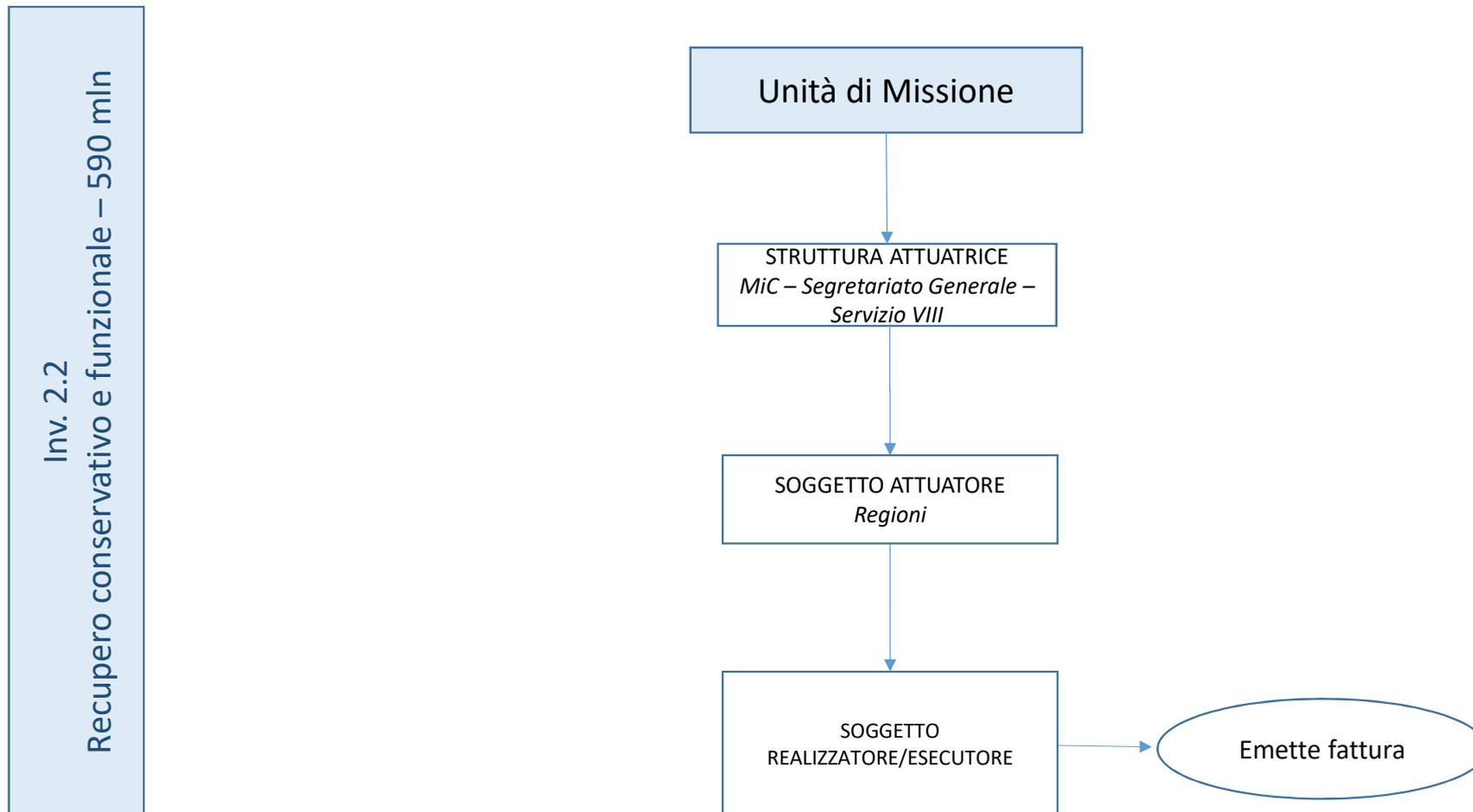
### 2.1: Attrattività dei borghi - 1020 mln

Codice intervento PNRRM1C3I2.1P

1. L'**Unità di Missione** crea la disposizione di pagamento nei confronti della Contabilità Speciale del MAECI e la Banca d'Italia provvede al trasferimento fondi.
2. Il **Funzionario Delegato del MAECI**, ricevute le risorse sulla Contabilità Speciale dettaglia la quietanza sul sistema informativo creando una task di accantonamento delle risorse.
3. Il **Gestore delle disposizioni di pagamento del Soggetto Attuatore – MAECI** - crea la disposizione di pagamento e inserisce i dati dei Soggetti Realizzatori.
4. Il **Firmatario della disposizione di pagamento della Struttura Attuatrice – MAECI** - provvede alla verifica di tutti i dati inseriti e, in caso di esito positivo, firma la disposizione di pagamento.
5. Il **Funzionario Delegato del MAECI** firma l'ordine di prelievo fondi.
6. La Banca d'Italia effettua il pagamento ai Soggetti Realizzatori.
7. La **Struttura Attuatrice**, verificato l'esito dei pagamenti su ReGiS, può procedere con la rendicontazione e la richiesta di rimborso all'Unità di Missione.



**SCHEMA DELLE FUNZIONI OPERATIVE MiC**  
**2.2 – Tutela e valorizzazione dell'architettura e del paesaggio rurale – 600 mln**  
Codice intervento PNRRM1C3I2.2P



## Flow Chart – FLUSSO FINANZIARIO


### 2.2 – Tutela e valorizzazione dell'architettura e del paesaggio rurale – 600 mln

Codice intervento PNRRM1C3I2.2P

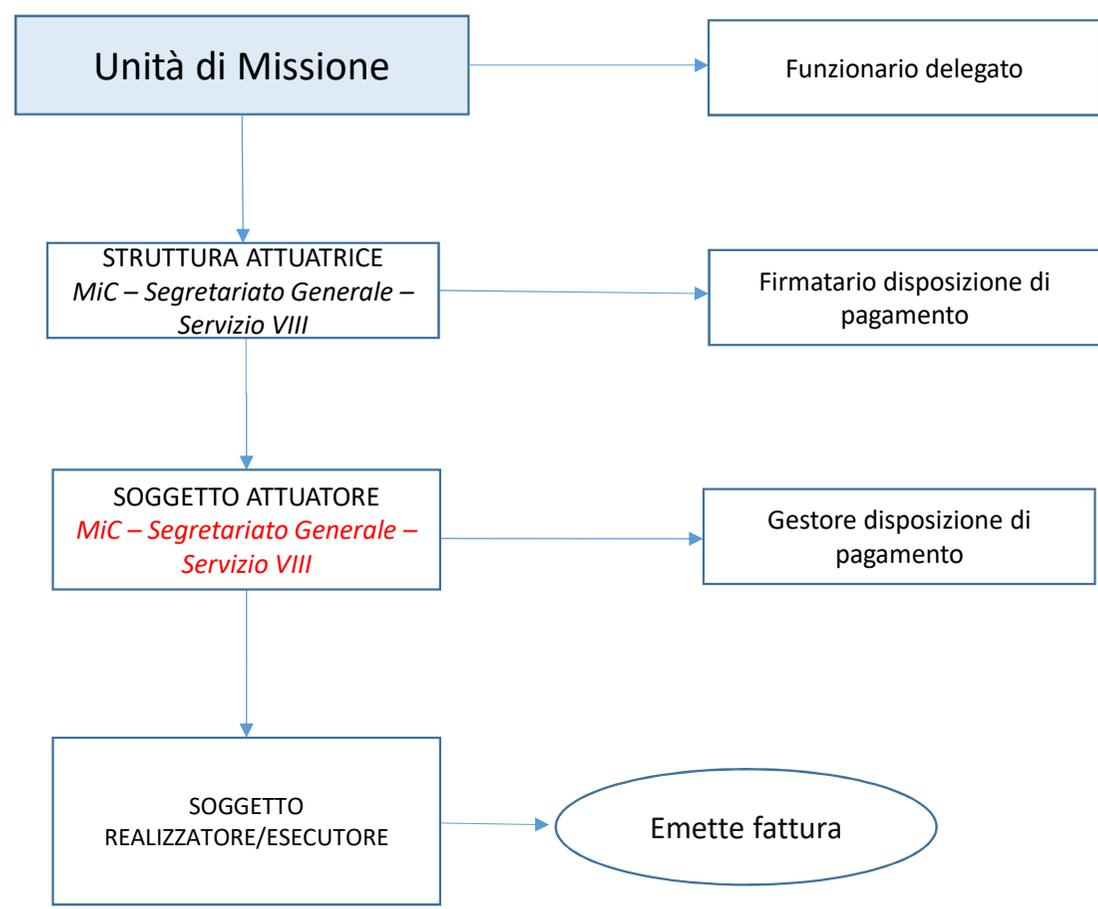
1. Il **Servizio Centrale per il PNRR** approva la richiesta di pagamento pervenuta dall'Unità di Missione e la Banca d'Italia effettua il trasferimento fondi sulla Contabilità Speciale 6285 PNRR-MINISTERO DELLA CULTURA.
2. Il **Funzionario Delegato dell'Unità di Missione MiC**, ricevute le risorse sulla Contabilità Speciale crea una task di accantonamento delle risorse.
3. Il **Gestore delle disposizioni di pagamento dell'Unità di Missione MIC** crea la disposizione di pagamento ed inserisce i dati del Soggetto Attuatore.
4. Il **Firmatario della disposizione di pagamento dell'Unità di Missione MIC** provvede alla verifica di tutti i dati inseriti e firma la disposizione di pagamento.
5. Il **Funzionario Delegato dell'Unità di Missione MiC** firma l'ordine di prelievo fondi e la Banca d'Italia effettua il trasferimento fondi al Soggetto Attuatore
6. Il **Soggetto Attuatore** provvede a pagare i Soggetti Realizzatori e a caricare la documentazione su ReGiS.
7. La **Struttura Attuatrice**, verificata la documentazione su ReGiS, rendiconta la spesa e procede con la richiesta di rimborso all'Unità di Missione
8. L'**Unità di Missione** inoltra la richiesta di pagamento al Servizio Centrale per il PNRR.



**SCHEMA DELLE FUNZIONI OPERATIVE MiC**  
**2.2 – Tutela e valorizzazione dell'architettura e del paesaggio rurale – 600 mln**  
Codice intervento PNRRM1C3I2.2P




Inv. 2.2  
Censimento e implementazione dei sistemi  
informativi – 10 mln



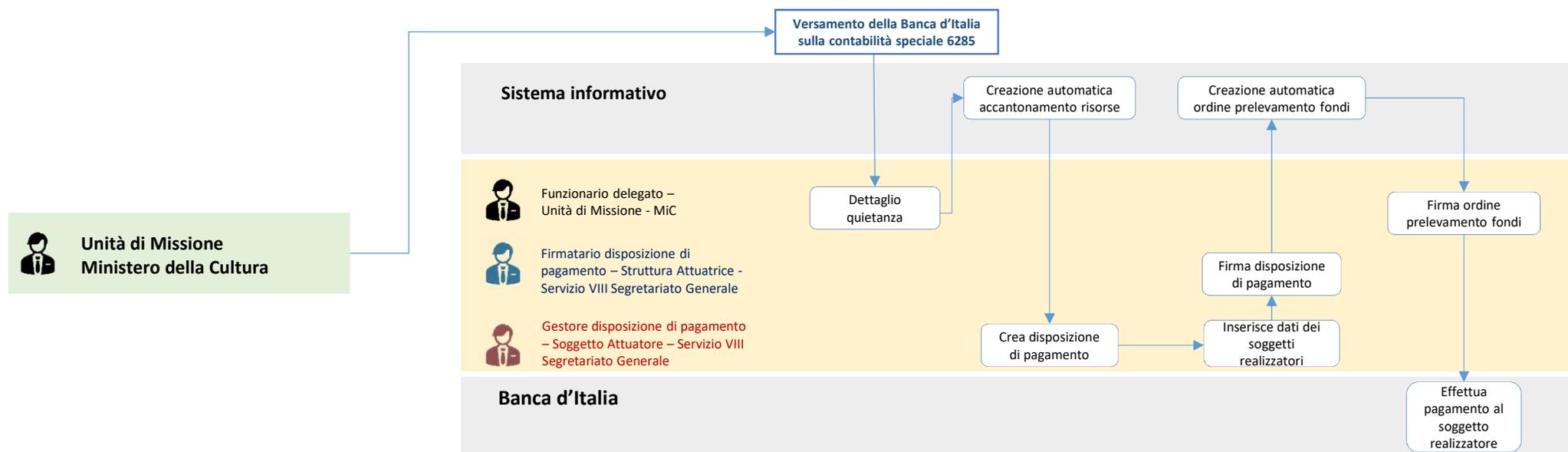
## Flow Chart – FLUSSO FINANZIARIO

### 2.2 – Tutela e valorizzazione dell'architettura e del paesaggio rurale – 600 mln

Codice intervento PNRRM1C312.2P



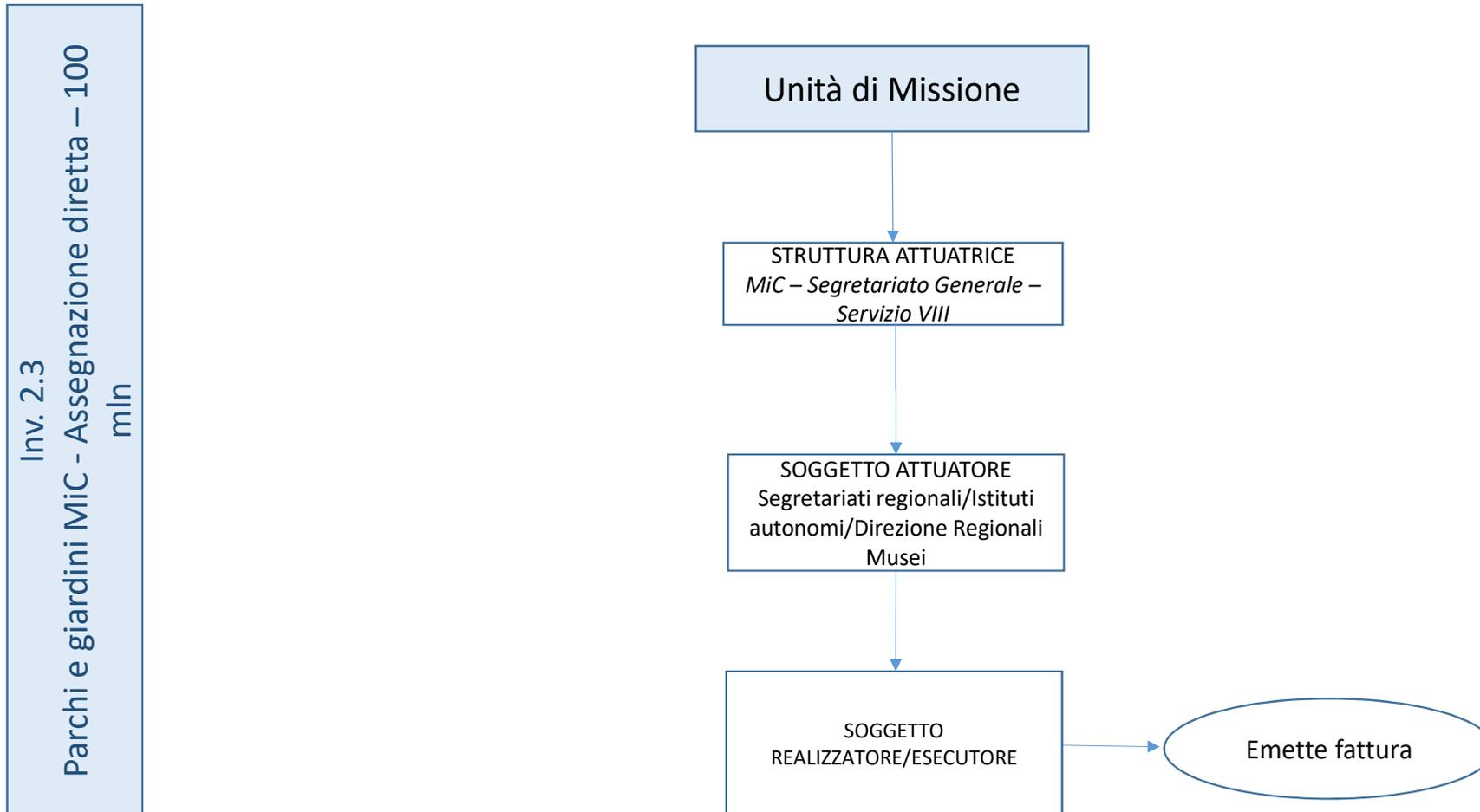
1. La Banca d'Italia effettua il versamento sulla Contabilità Speciale 6285 su richiesta dell'Unità di Missione.
2. Il **Funzionario Delegato dell'unità di Missione MiC**, ricevute le risorse sulla Contabilità Speciale dettaglia la quietanza sul sistema informativo creando una task di accantonamento delle risorse.
3. Il **Gestore delle Disposizioni di pagamento del Soggetto Attuatore – Servizio VIII Segretariato Generale MiC** - crea la Disposizione di pagamento e inserisce i dati dei soggetti realizzatori.
4. Il **Firmatario della disposizione di pagamento della Struttura Attuatrice – Servizio VIII Segretariato Generale MiC** - provvede alla verifica di tutti i dati inseriti e, in caso di esito positivo, firma la Disposizione di Pagamento.
5. Il **Funzionario Delegato dell'unità di Missione MiC** firma l'ordine di prelievo fondi.
6. La Banca di Italia effettua il pagamento ai soggetti realizzatori.
7. La struttura attuatrice, verificato l'esito dei pagamenti su ReGis, può procedere con la richiesta di rimborso all'Unità di Missione.



## SCHEMA DELLE FUNZIONI OPERATIVE MiC

### 2.3 – Programmi per la valorizzazione l'identità dei luoghi: parchi e giardini storici – 300 mln

Codice intervento PNRRM1C3I2.3P

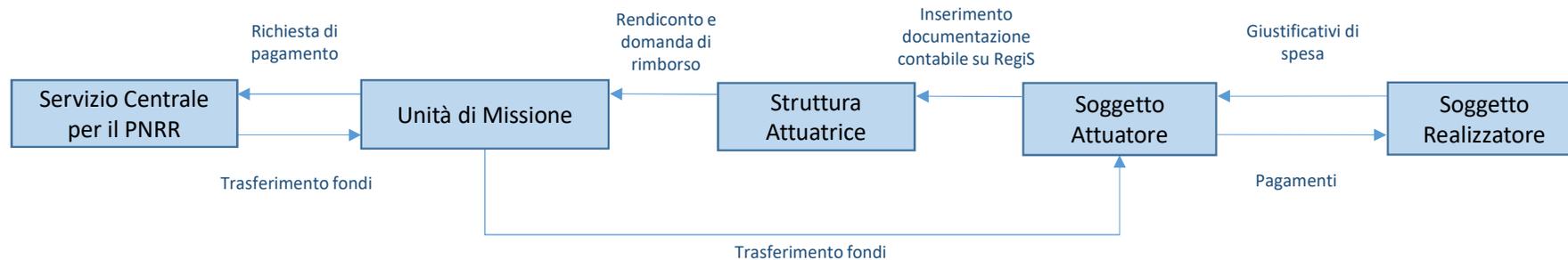


## Flow Chart – FLUSSO FINANZIARIO

### 2.3 – Programmi per la valorizzazione l'identità dei luoghi: parchi e giardini storici – 300 mln

Codice intervento PNRRM1C3I2.3P

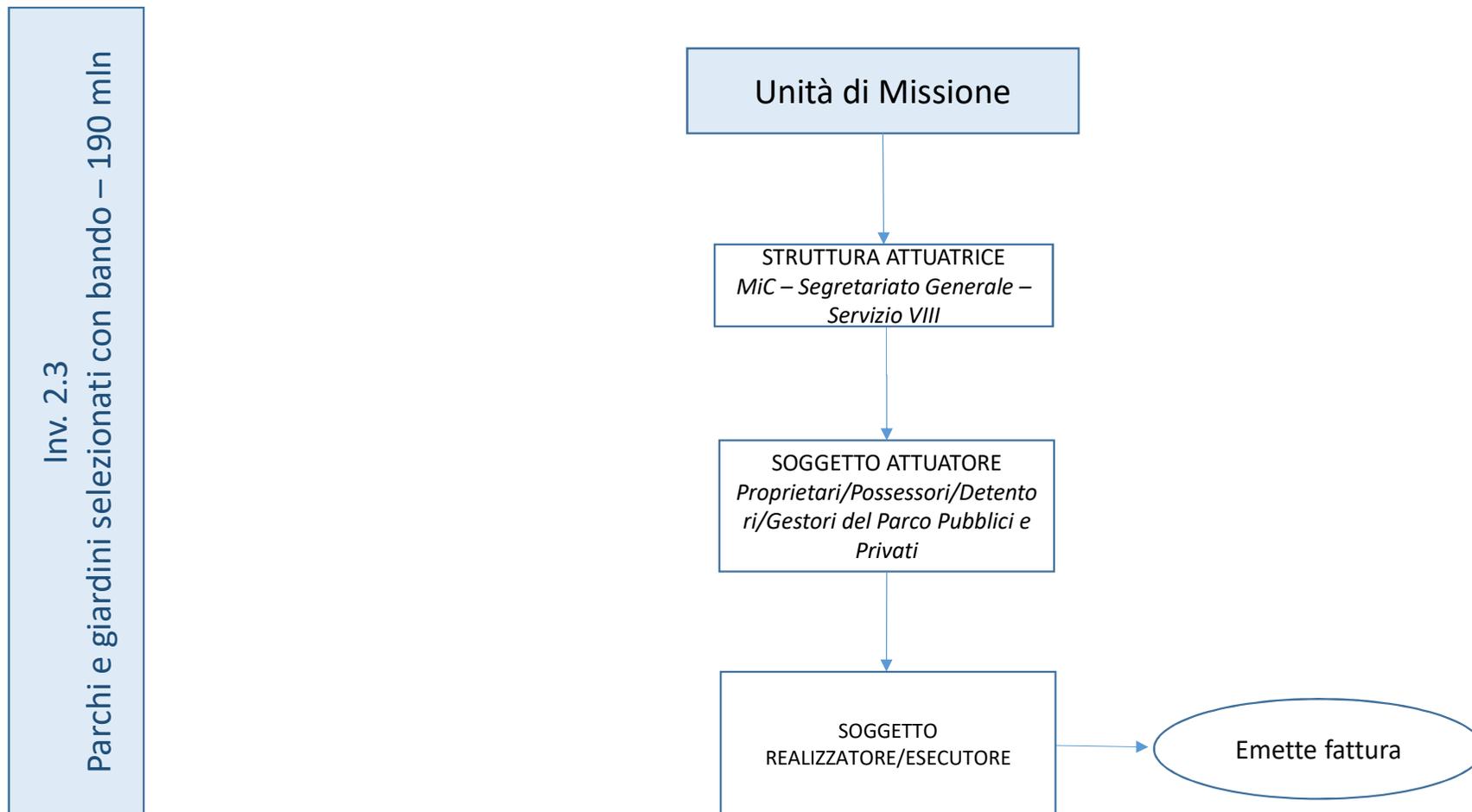
1. Il **Servizio Centrale per il PNRR** approva la richiesta di pagamento pervenuta dall'Unità di Missione e la Banca d'Italia effettua il trasferimento fondi sulla Contabilità Speciale 6285 PNRR-MINISTERO DELLA CULTURA.
2. Il **Funzionario Delegato dell'Unità di Missione MiC**, ricevute le risorse sulla Contabilità Speciale crea una task di accantonamento delle risorse.
3. Il **Gestore delle disposizioni di pagamento dell'Unità di Missione MIC** crea la disposizione di pagamento ed inserisce i dati del Soggetto Attuatore.
4. Il **Firmatario della disposizione di pagamento dell'Unità di Missione MIC** provvede alla verifica di tutti i dati inseriti e firma la disposizione di pagamento.
5. Il **Funzionario Delegato dell'Unità di Missione MiC** firma l'ordine di prelievo fondi e la Banca d'Italia effettua il trasferimento fondi al Soggetto Attuatore
6. Il **Soggetto Attuatore** provvede a pagare i Soggetti Realizzatori e a caricare la documentazione su ReGiS.
7. La **Struttura Attuatrice**, verificata la documentazione su ReGiS, rendiconta la spesa e procede con la richiesta di rimborso all'Unità di Missione
8. L'**Unità di Missione** inoltra la richiesta di pagamento al Servizio Centrale per il PNRR.



## SCHEMA DELLE FUNZIONI OPERATIVE MiC

### 2.3 – Programmi per la valorizzazione l'identità dei luoghi: parchi e giardini storici – 300 mln

Codice intervento PNRRM1C3I2.3P

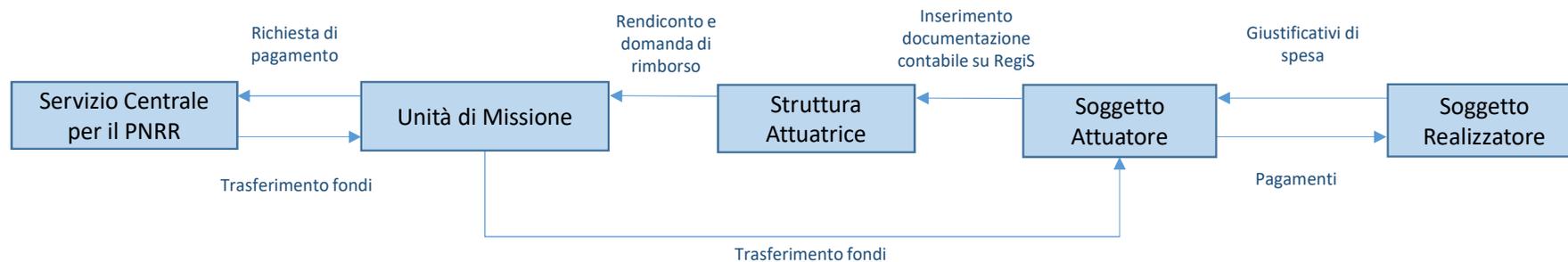



## Flow Chart – FLUSSO FINANZIARIO

### 2.3 – Programmi per la valorizzazione l'identità dei luoghi: parchi e giardini storici – 300 mln

Codice intervento PNRRM1C3I2.3P

1. Il **Servizio Centrale per il PNRR** approva la richiesta di pagamento pervenuta dall'Unità di Missione e la Banca d'Italia effettua il trasferimento fondi sulla Contabilità Speciale 6285 PNRR-MINISTERO DELLA CULTURA.
2. Il **Funzionario Delegato dell'Unità di Missione MiC**, ricevute le risorse sulla Contabilità Speciale crea una task di accantonamento delle risorse.
3. Il **Gestore delle disposizioni di pagamento dell'Unità di Missione MIC** crea la disposizione di pagamento ed inserisce i dati del Soggetto Attuatore.
4. Il **Firmatario della disposizione di pagamento dell'Unità di Missione MIC** provvede alla verifica di tutti i dati inseriti e firma la disposizione di pagamento.
5. Il **Funzionario Delegato dell'Unità di Missione MiC** firma l'ordine di prelievo fondi e la Banca d'Italia effettua il trasferimento fondi al Soggetto Attuatore
6. Il **Soggetto Attuatore** provvede a pagare i Soggetti Realizzatori e a caricare la documentazione su ReGiS.
7. La **Struttura Attuatrice**, verificata la documentazione su ReGiS, rendiconta la spesa e procede con la richiesta di rimborso all'Unità di Missione
8. L'**Unità di Missione** inoltra la richiesta di pagamento al Servizio Centrale per il PNRR.



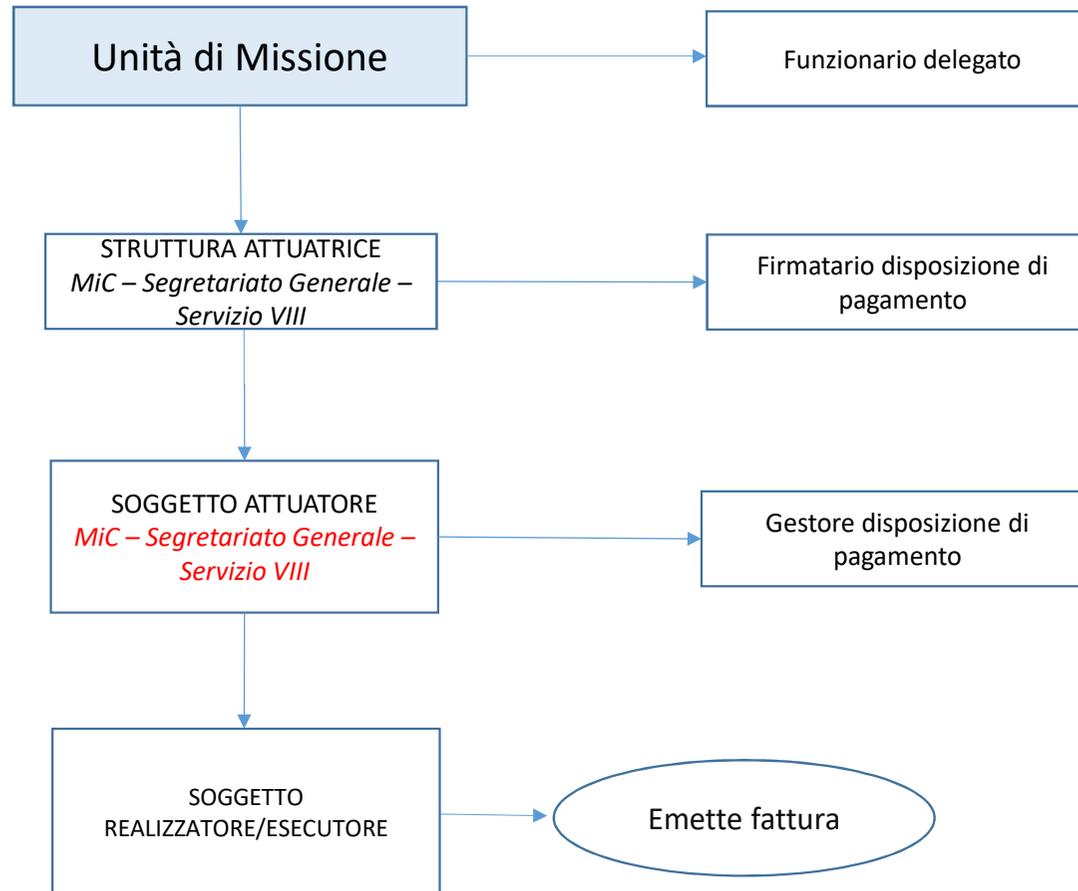


## SCHEMA DELLE FUNZIONI OPERATIVE MiC

### 2.3 – Programmi per la valorizzazione l'identità dei luoghi: parchi e giardini storici – 300 mln

Codice intervento PNRRM1C3I2.3P


Inv. 2.3  
Censimento dei parchi e giardini storici – 4 mln e  
formazione «Giardinieri d'arte» – 6 mln



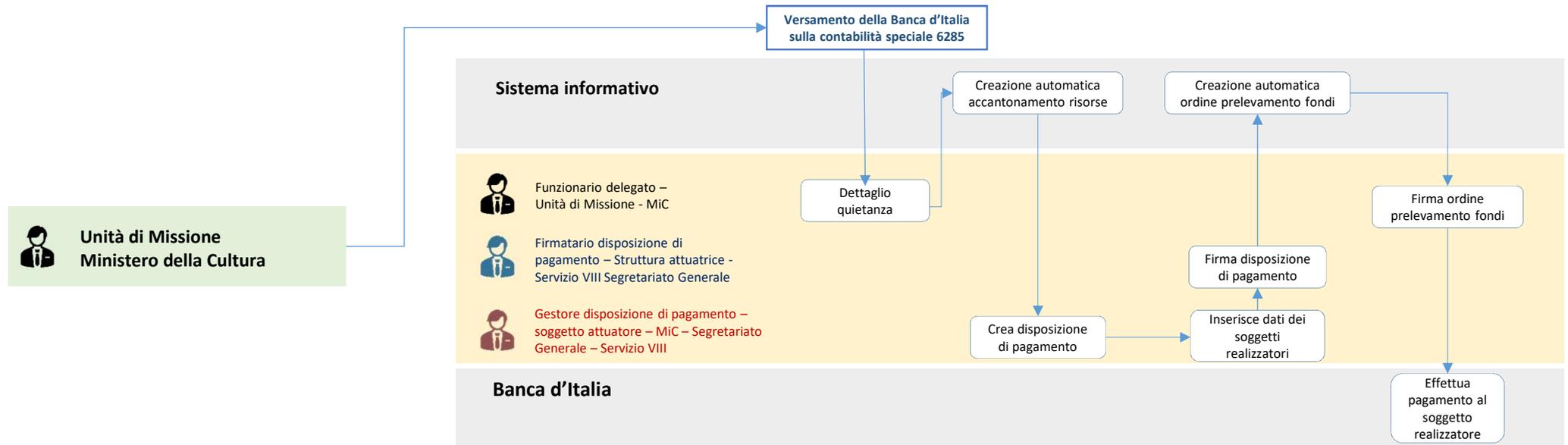
## Flow Chart – FLUSSO FINANZIARIO

### 2.3 – Programmi per la valorizzazione l'identità dei luoghi: parchi e giardini storici – 300 mln

Codice intervento PNRRM1C3I2.3P



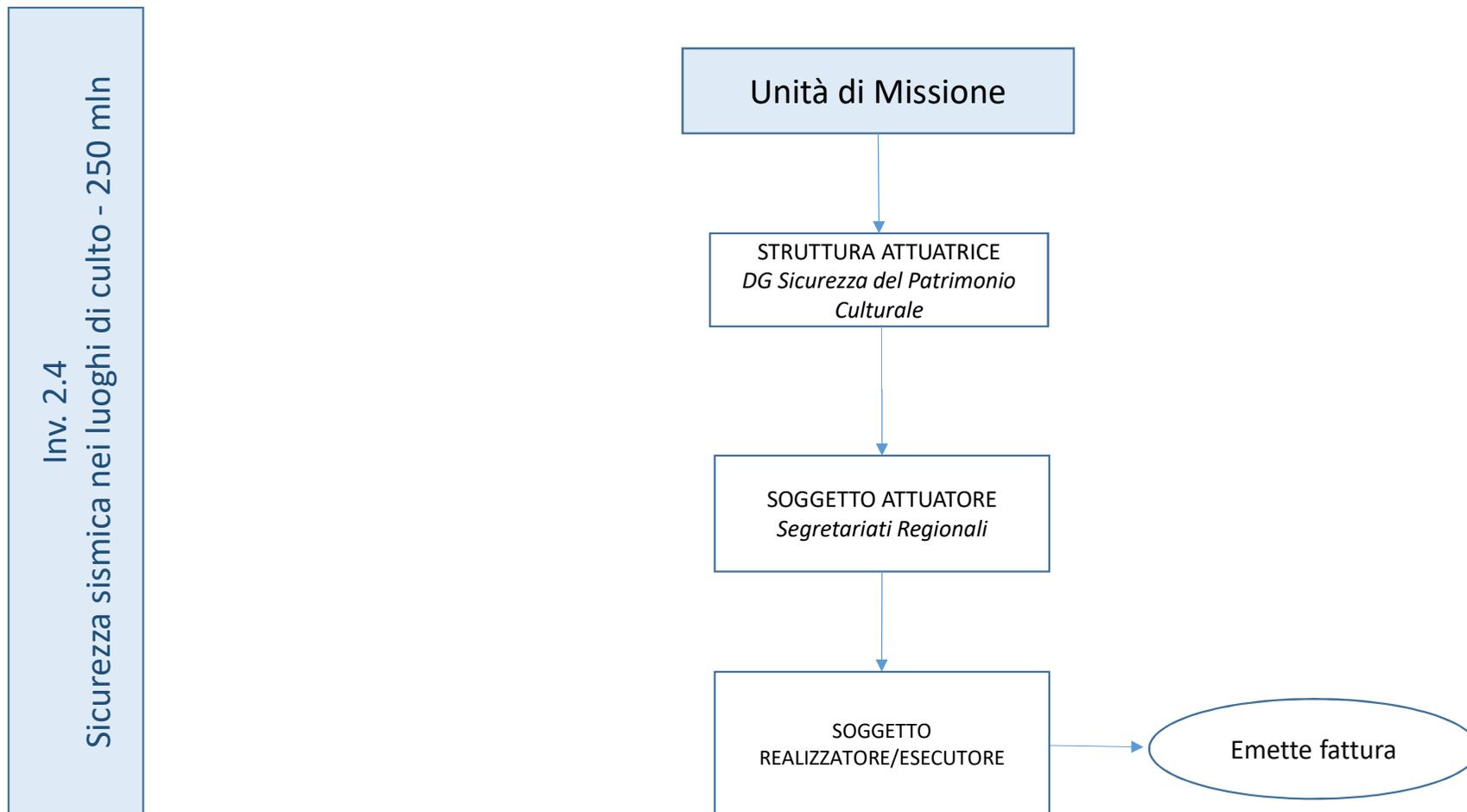
1. La Banca d'Italia effettua il versamento sulla Contabilità Speciale 6285 su richiesta dell'Unità di Missione.
2. Il **Funzionario Delegato dell'unità di Missione MiC**, ricevute le risorse sulla Contabilità Speciale dettaglia la quietanza sul sistema informativo creando una task di accantonamento delle risorse.
3. Il **Gestore delle Disposizioni di pagamento del Soggetto Attuatore – Servizio VIII Segretariato Generale MiC** – crea la Disposizione di pagamento e inserisce dei dati dei Soggetti Realizzatori.
4. Il **Firmatario della disposizione di pagamento della Struttura Attuatrice – Servizio VIII Segretariato Generale MiC** - provvede alla verifica di tutti i dati inseriti e, in caso di esito positivo, firma la Disposizione di Pagamento.
5. Il **Funzionario Delegato dell'unità di Missione MiC** firma l'ordine di prelevamento fondi.
6. la Banca di Italia effettua il pagamento ai soggetti realizzatori.
7. La **Struttura Attuatrice**, verificato l'esito dei pagamenti su ReGiS, può procedere con la richiesta di rimborso all'Unità di Missione.



## SCHEMA DELLE FUNZIONI OPERATIVE MiC

### 2.4: Sicurezza sismica nei luoghi di culto, restauro del patrimonio culturale del Fondo Edifici di Culto (FEC) e siti di ricovero per le opere d'arte (Recovery Art) – 800 mln

Codice intervento PNRRM1C3I2.4P



## Flow Chart – FLUSSO FINANZIARIO

### 2.4: Sicurezza sismica nei luoghi di culto, restauro del patrimonio culturale del Fondo Edifici di Culto (FEC) e siti di ricovero per le opere d'arte (Recovery Art) – 800 mln

Codice intervento PNRRM1C3I2.4P


1. Il **Servizio Centrale per il PNRR** approva la richiesta di pagamento pervenuta dall'Unità di Missione e la Banca d'Italia effettua il trasferimento fondi sulla Contabilità Speciale 6285 PNRR-MINISTERO DELLA CULTURA.
2. Il **Funzionario Delegato dell'Unità di Missione MiC**, ricevute le risorse sulla Contabilità Speciale crea una task di accantonamento delle risorse.
3. Il **Gestore delle disposizioni di pagamento dell'Unità di Missione MIC** crea la disposizione di pagamento ed inserisce i dati del Soggetto Attuatore.
4. Il **Firmatario della disposizione di pagamento dell'Unità di Missione MIC** provvede alla verifica di tutti i dati inseriti e firma la disposizione di pagamento.
5. Il **Funzionario Delegato dell'Unità di Missione MiC** firma l'ordine di prelievo fondi e la Banca d'Italia effettua il trasferimento fondi al Soggetto Attuatore
6. Il **Soggetto Attuatore** provvede a pagare i Soggetti Realizzatori e a caricare la documentazione su ReGiS.
7. La **Struttura Attuatrice**, verificata la documentazione su ReGiS, rendiconta la spesa e procede con la richiesta di rimborso all'Unità di Missione
8. L'**Unità di Missione** inoltra la richiesta di pagamento al Servizio Centrale per il PNRR.



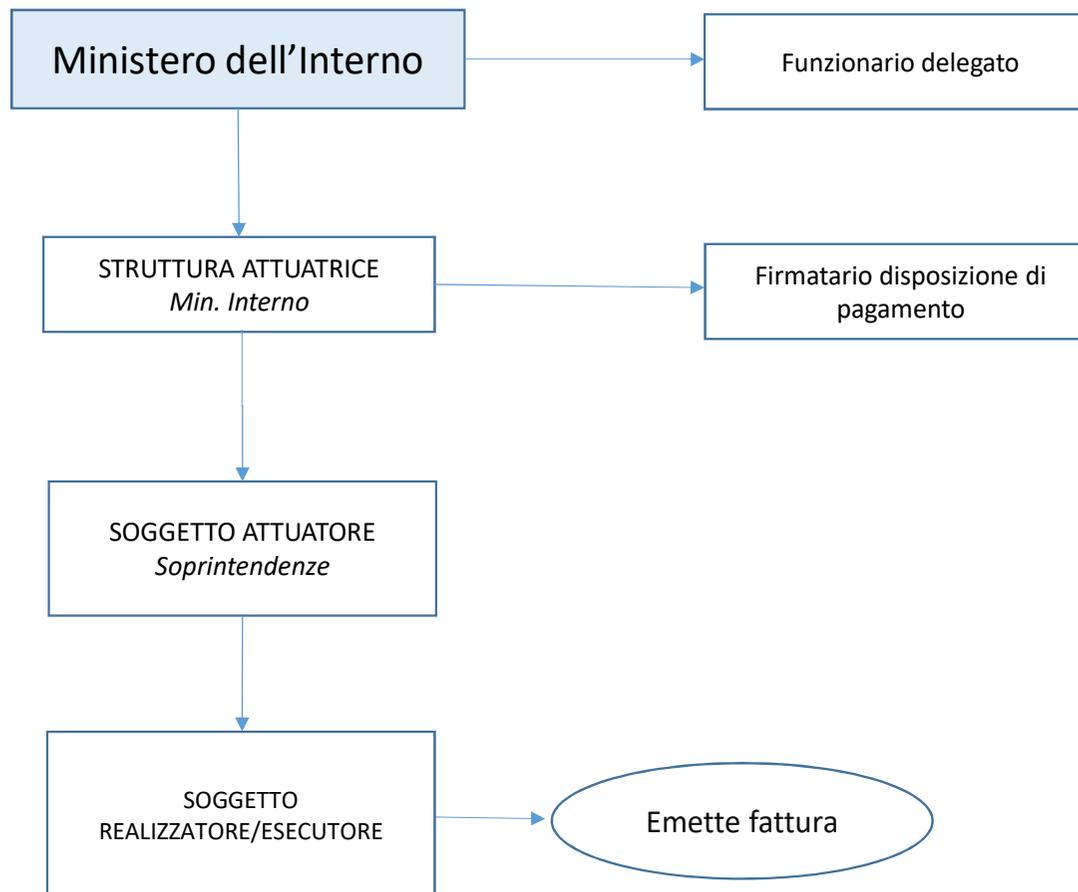
## SCHEMA DELLE FUNZIONI OPERATIVE MiC

### 2.4: Sicurezza sismica nei luoghi di culto, restauro del patrimonio culturale del Fondo Edifici di Culto (FEC) e siti di ricovero per le opere d'arte (Recovery Art) – 800 mln

Codice intervento PNRRM1C3I2.4P




Inv. 2.4  
Restauro del patrimonio culturale del  
Fondo Edifici di Culto (FEC) - 250 mln



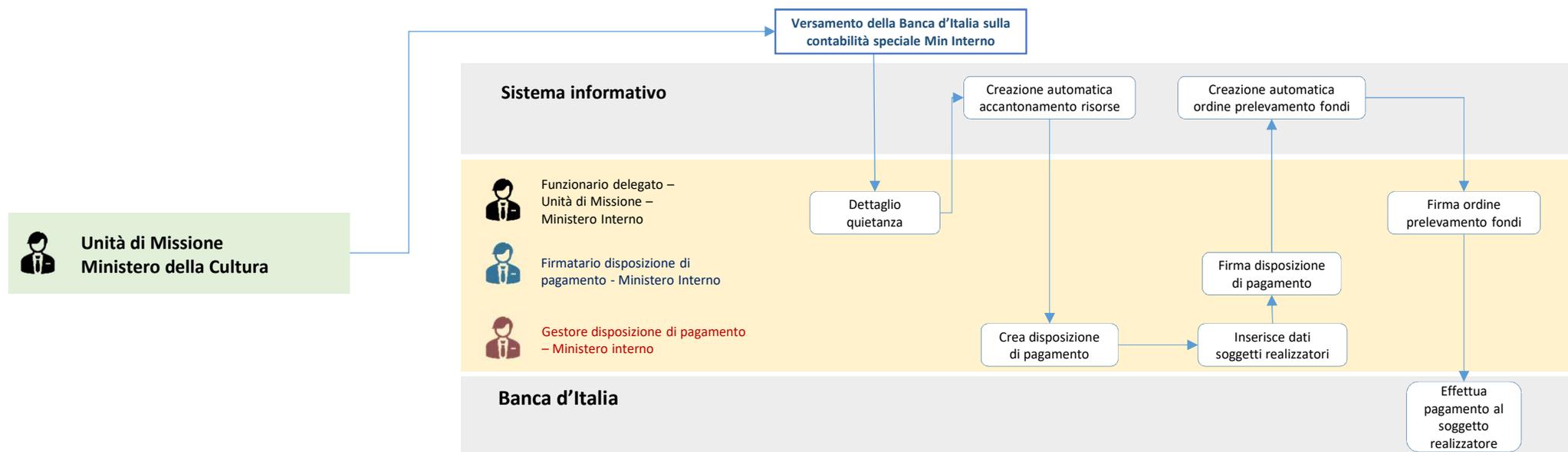
## Flow Chart – FLUSSO FINANZIARIO

### 2.4: Sicurezza sismica nei luoghi di culto, restauro del patrimonio culturale del Fondo Edifici di Culto (FEC) e siti di ricovero per le opere d'arte (Recovery Art) – 800 mln

Codice intervento PNRRM1C3I2.4P



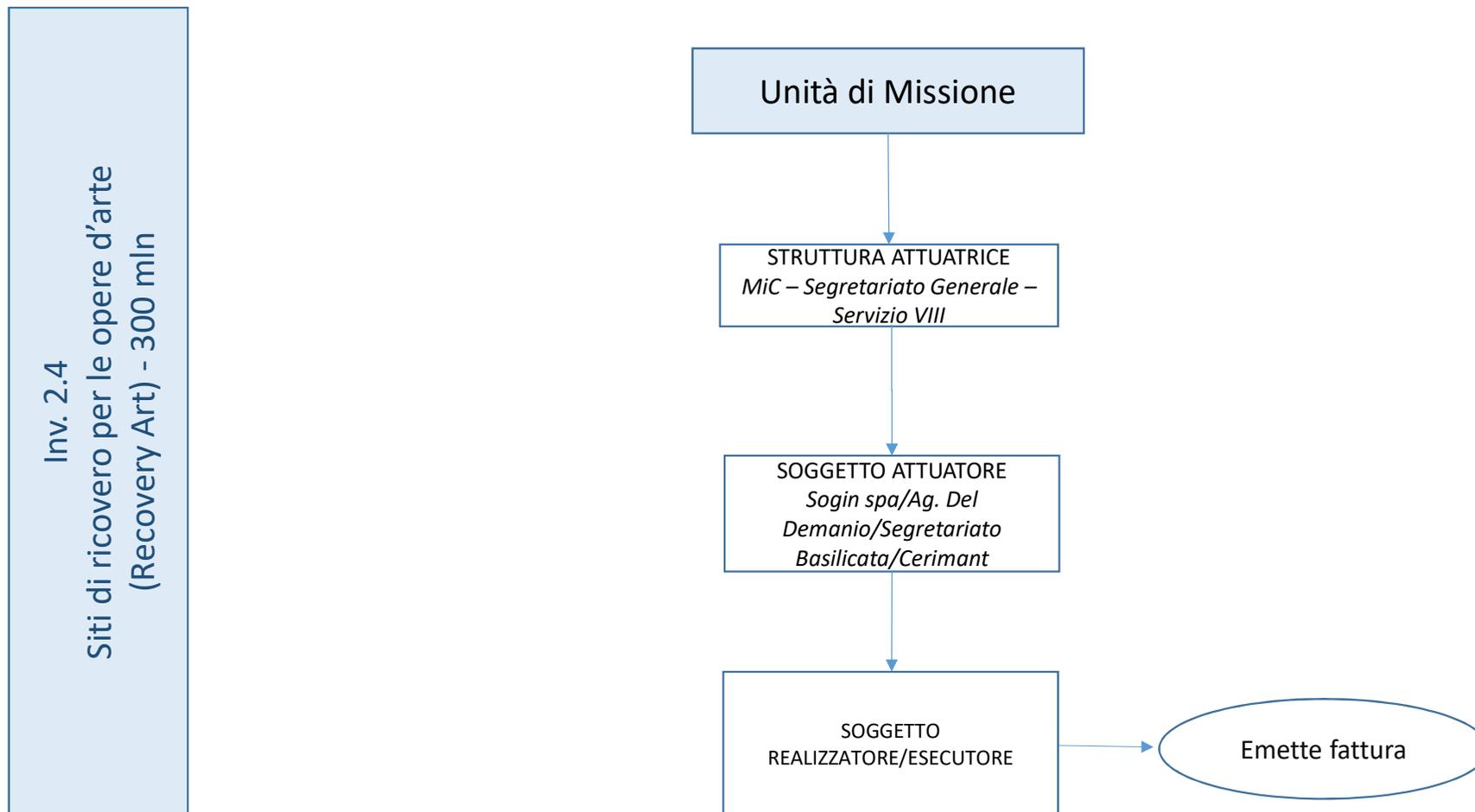
1. La Banca d'Italia effettua il versamento sulla Contabilità Speciale del Ministero dell'interno su richiesta dell'Unità di Missione.
2. Il **Funzionario Delegato del Ministero dell'Interno**, ricevute le risorse sulla Contabilità Speciale, dettaglia la quietanza sul sistema informativo creando una task di accantonamento delle risorse.
3. Il **Gestore delle Disposizioni di pagamento - Ministero dell'Interno** - crea la disposizione di pagamento e inserisce i dati dei Soggetti Realizzatori.
4. Il **Firmatario della disposizione di pagamento della Struttura Attuatrice – Ministero dell'Interno** - provvede alla verifica di tutti i dati inseriti e, in caso di esito positivo, firma la disposizione di Pagamento.
5. Il **Funzionario Delegato del Ministero dell'Interno** firma l'ordine di prelievamento fondi.
6. La Banca di Italia effettua il **pagamento ai soggetti realizzatori**.
7. La **Struttura Attuatrice**, verificato l'esito dei pagamenti su ReGiS, può procedere con la richiesta di rimborso all'Unità di Missione.



## SCHEMA DELLE FUNZIONI OPERATIVE MiC

### 2.4: Sicurezza sismica nei luoghi di culto, restauro del patrimonio culturale del Fondo Edifici di Culto (FEC) e siti di ricovero per le opere d'arte (Recovery Art) – 800 mln

Codice intervento PNRRM1C3I2.4P



## Flow Chart – FLUSSO FINANZIARIO

### 2.4: Sicurezza sismica nei luoghi di culto, restauro del patrimonio culturale del Fondo Edifici di Culto (FEC) e siti di ricovero per le opere d'arte (Recovery Art) – 800 mln

Codice intervento PNRRM1C3I2.4P

1. Il **Servizio Centrale per il PNRR** approva la richiesta di pagamento pervenuta dall'Unità di Missione e la Banca d'Italia effettua il trasferimento fondi sulla Contabilità Speciale 6285 PNRR-MINISTERO DELLA CULTURA.
2. Il **Funzionario Delegato dell'Unità di Missione MiC**, ricevute le risorse sulla Contabilità Speciale crea una task di accantonamento delle risorse.
3. Il **Gestore delle disposizioni di pagamento dell'Unità di Missione MIC** crea la disposizione di pagamento ed inserisce i dati del Soggetto Attuatore.
4. Il **Firmatario della disposizione di pagamento dell'Unità di Missione MIC** provvede alla verifica di tutti i dati inseriti e firma la disposizione di pagamento.
5. Il **Funzionario Delegato dell'Unità di Missione MiC** firma l'ordine di prelievamento fondi e la Banca d'Italia effettua il trasferimento fondi al Soggetto Attuatore
6. Il **Soggetto Attuatore** provvede a pagare i Soggetti Realizzatori e a caricare la documentazione su ReGiS.
7. La **Struttura Attuatrice**, verificata la documentazione su ReGiS, rendiconta la spesa e procede con la richiesta di rimborso all'Unità di Missione
8. L'**Unità di Missione** inoltra la richiesta di pagamento al Servizio Centrale per il PNRR.



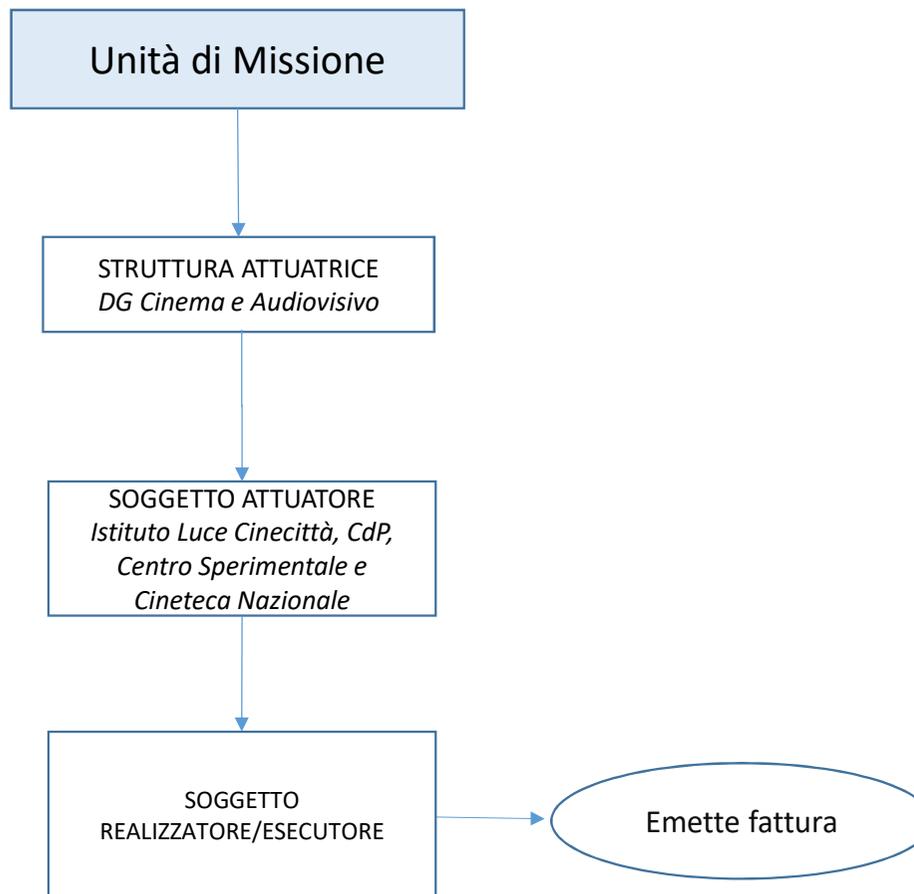
# Misura 3.

## Industria culturale e creativa 4.0



Finanziato  
dall'Unione europea

SCHEMA DELLE FUNZIONI OPERATIVE MiC  
3.2. Sviluppo industria cinematografica (Progetto Cinecittà) – 300 mln  
Codice intervento PNRRM1C3I3.2P




## Flow Chart – FLUSSO FINANZIARIO

### 3.2. Sviluppo industria cinematografica (Progetto Cinecittà) – 300 mln

Codice intervento PNRRM1C3I3.2P

1. Il **Servizio Centrale per il PNRR** approva la richiesta di pagamento pervenuta dall'Unità di Missione e la Banca d'Italia effettua il trasferimento fondi sulla Contabilità Speciale 6285 PNRR-MINISTERO DELLA CULTURA.
2. Il **Funzionario Delegato dell'Unità di Missione MiC**, ricevute le risorse sulla Contabilità Speciale crea una task di accantonamento delle risorse.
3. Il **Gestore delle disposizioni di pagamento dell'Unità di Missione MIC** crea la disposizione di pagamento ed inserisce i dati del Soggetto Attuatore.
4. Il **Firmatario della disposizione di pagamento dell'Unità di Missione MIC** provvede alla verifica di tutti i dati inseriti e firma la disposizione di pagamento.
5. Il **Funzionario Delegato dell'Unità di Missione MiC** firma l'ordine di prelievo fondi e la Banca d'Italia effettua il trasferimento fondi al Soggetto Attuatore
6. Il **Soggetto Attuatore** provvede a pagare i Soggetti Realizzatori e a caricare la documentazione su ReGiS.
7. La **Struttura Attuatrice**, verificata la documentazione su ReGiS, rendiconta la spesa e procede con la richiesta di rimborso all'Unità di Missione
8. L'**Unità di Missione** inoltra la richiesta di pagamento al Servizio Centrale per il PNRR.

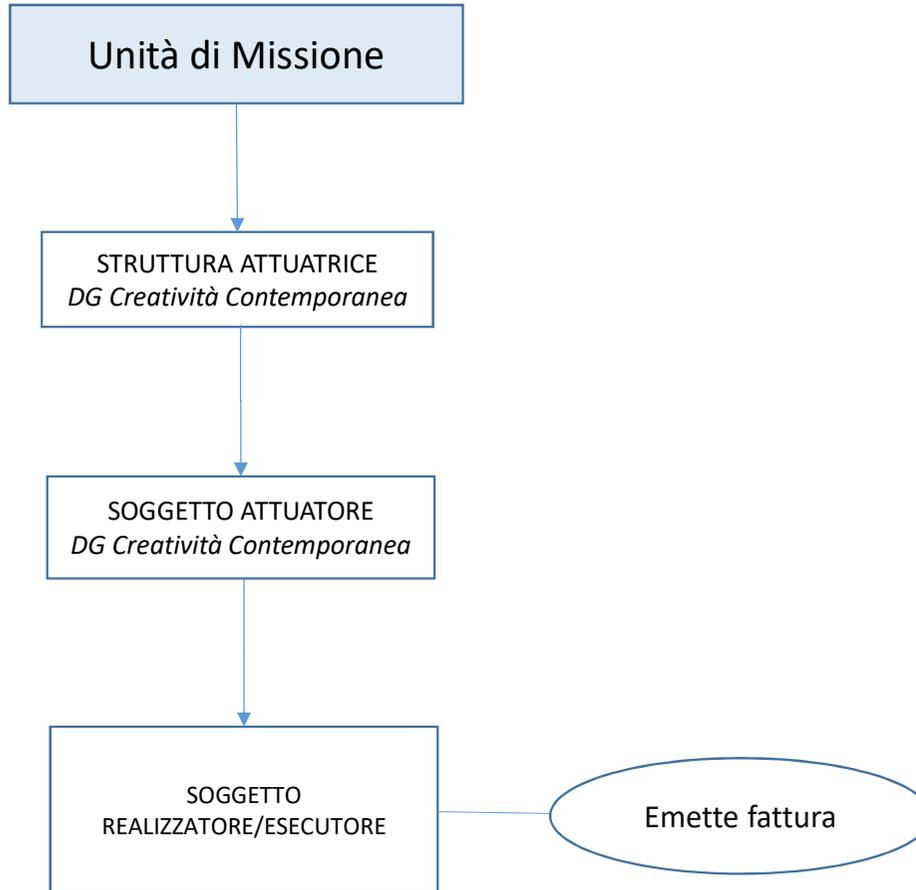




## SCHEMA DELLE FUNZIONI OPERATIVE MiC

### 3.3.1 – Interventi per migliorare l'ecosistema in cui operano i settori culturali e creativi, incoraggiando la cooperazione tra operatori culturali e organizzazioni e facilitando upskill e reskill – 10 ml


Codice intervento PNRRM1C3I3.3.1S



## Flow Chart – FLUSSO FINANZIARIO

### 3.3.1 – Interventi per migliorare l’ecosistema in cui operano i settori culturali e creativi, incoraggiando la cooperazione tra operatori culturali e organizzazioni e facilitando upskill e reskill – 10 ml

Codice intervento PNRRM1C3I3.3.1S



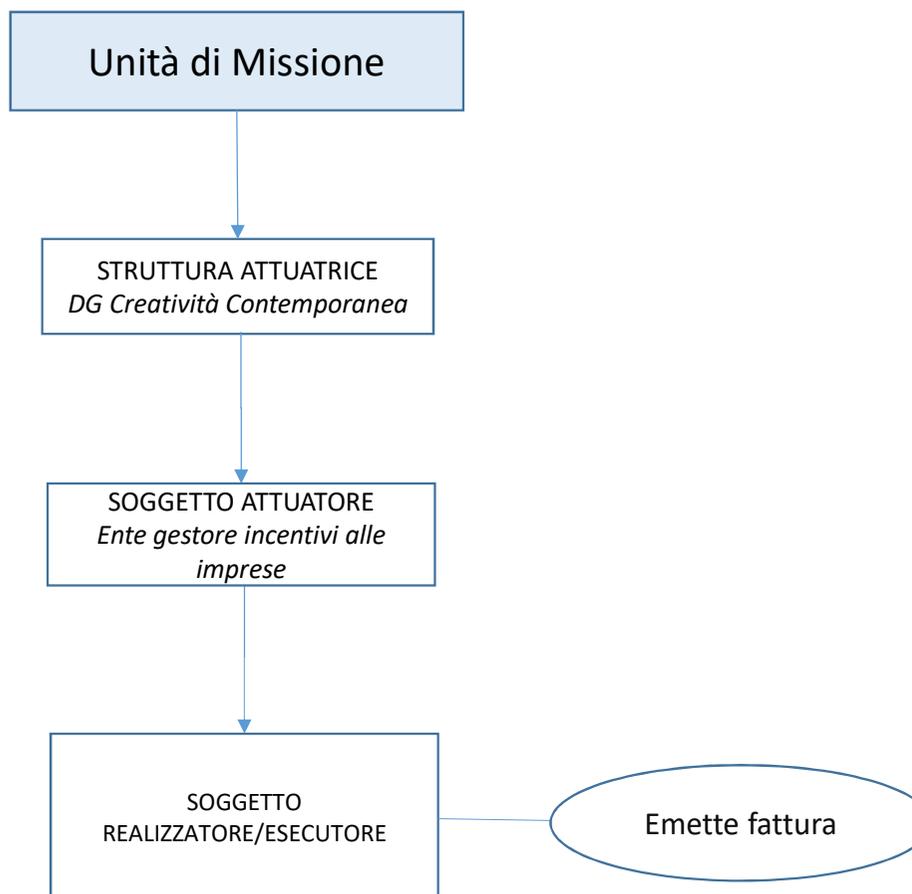
1. La Banca d’Italia effettua il versamento sulla Contabilità Speciale 6285 su richiesta dell’Unità di Missione.
2. Il **Funzionario Delegato dell’Unità di Missione MiC**, ricevute le risorse sulla Contabilità Speciale dettaglia la quietanza sul sistema informativo creando una task di accantonamento delle risorse.
3. Il **Gestore delle Disposizioni di pagamento del Soggetto Attuatore - DG Creatività Contemporanea** - crea la Disposizione di pagamento e inserisce i dati dei Soggetti Realizzatori.
4. Il **Firmatario della disposizione di pagamento della Struttura Attuatrice - DG Creatività Contemporanea** - provvede alla verifica di tutti i dati inseriti e, in caso di esito positivo, firma la disposizione di pagamento.
5. Il **Funzionario Delegato dell’Unità di Missione MiC** firma l’ordine di prelievamento fondi.
6. La Banca d’Italia effettua il pagamento ai Soggetti Realizzatori.
7. La **Struttura Attuatrice**, verificato l’esito dei pagamenti su ReGiS, può procedere con la richiesta di rimborso all’Unità di Missione.




## SCHEMA DELLE FUNZIONI OPERATIVE MiC

### 3.3.2 –Sostegno ai settori culturali e creativi per l'innovazione e la transizione digitale – 115 ml

Codice intervento PNRRM1C3I3.3.2S



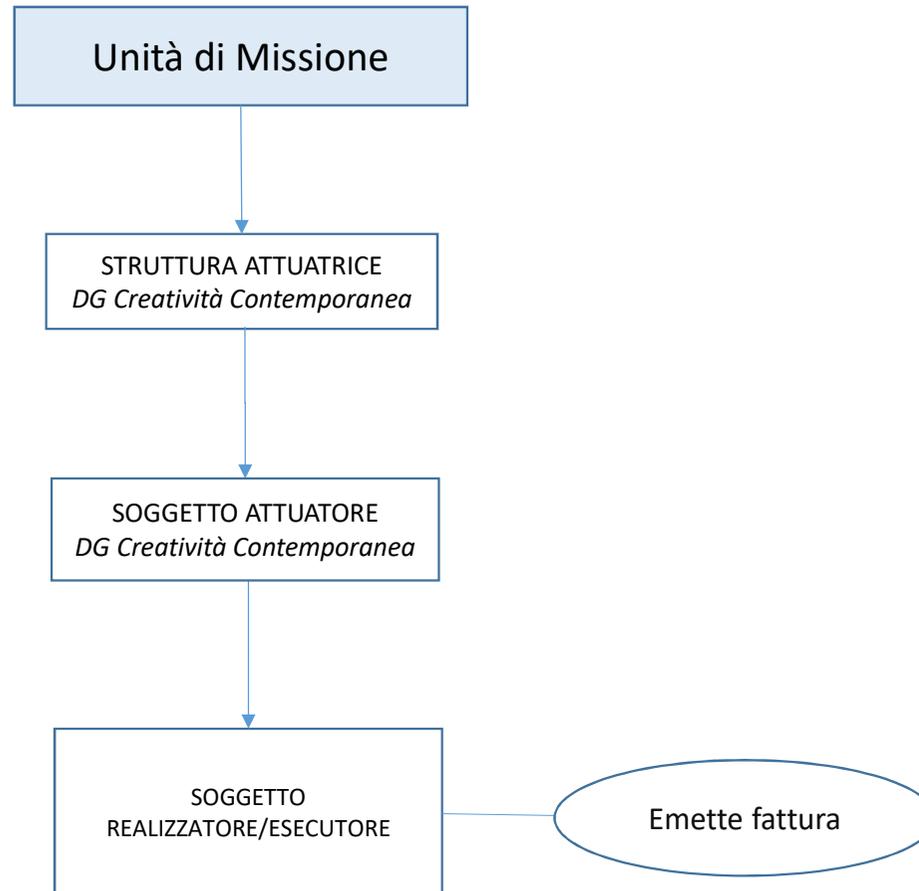





## SCHEMA DELLE FUNZIONI OPERATIVE MiC

### 3.3.3 – Promuovere la riduzione dell'impronta ecologica degli eventi culturali – 10 mln

Codice intervento PNRRM1C3I3.3.4S



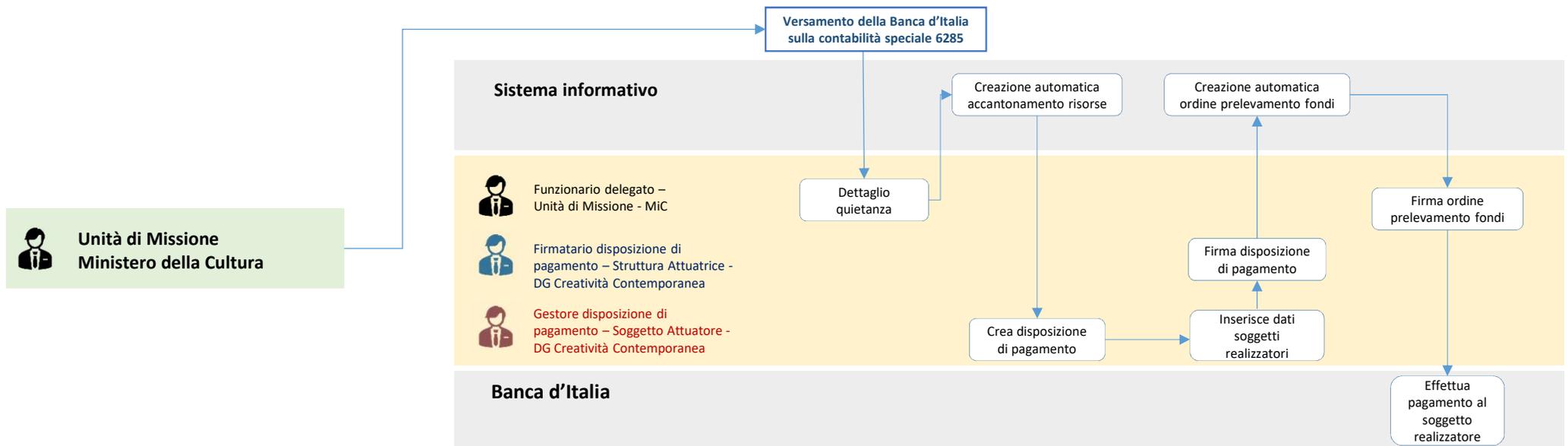


## Flow Chart – FLUSSO FINANZIARIO

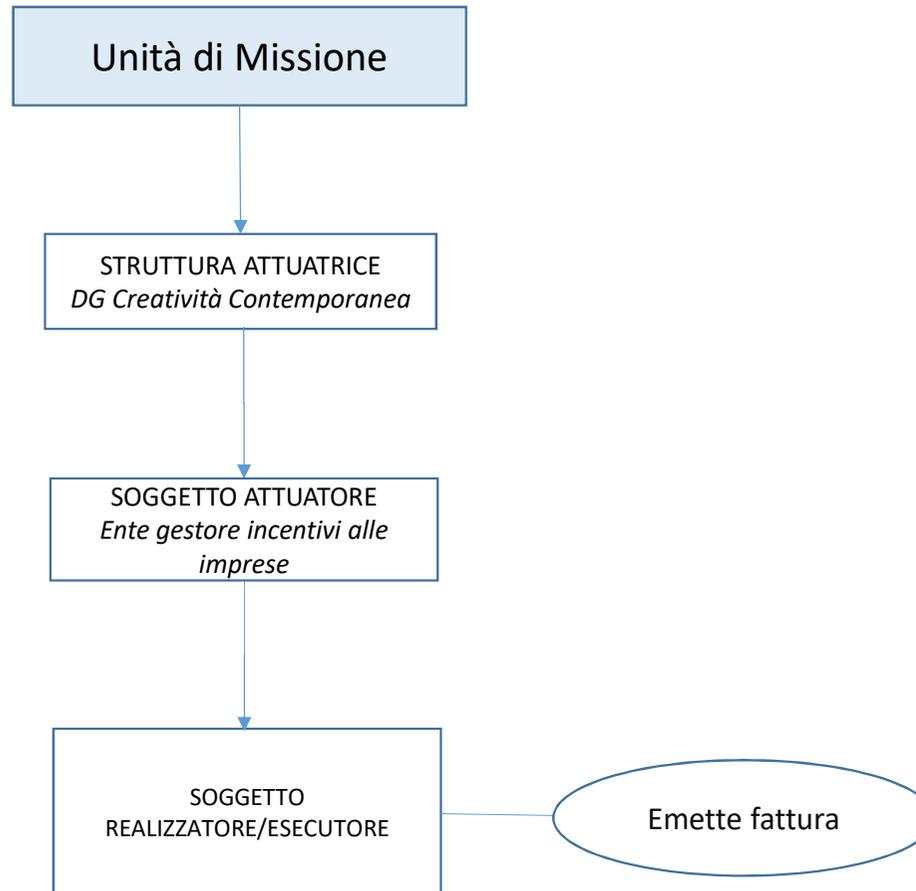
### 3.3.3 – Promuovere la riduzione dell'impronta ecologica degli eventi culturali – 10 mln

Codice intervento PNRRM1C3I3.3.4S

1. La Banca d'Italia effettua il versamento sulla Contabilità Speciale 6285 su richiesta dell'Unità di Missione.
2. Il **Funzionario Delegato dell'Unità di Missione MiC**, ricevute le risorse sulla Contabilità Speciale dettaglia la quietanza sul sistema informativo creando una task di accantonamento delle risorse.
3. Il **Gestore delle Disposizioni di pagamento del Soggetto Attuatore - DG Creatività Contemporanea** - crea la Disposizione di pagamento e inserisce i dati dei Soggetti Realizzatori.
4. Il **Firmatario della disposizione di pagamento della Struttura Attuatrice - DG Creatività Contemporanea** - provvede alla verifica di tutti i dati inseriti e, in caso di esito positivo, firma la disposizione di pagamento.
5. Il **Funzionario Delegato dell'Unità di Missione MiC** firma l'ordine di prelievo fondi.
6. La Banca d'Italia effettua il pagamento ai Soggetti Realizzatori.
7. La **Struttura Attuatrice**, verificato l'esito dei pagamenti su ReGiS, può procedere con la richiesta di rimborso all'Unità di Missione.



SCHEMA DELLE FUNZIONI OPERATIVE MiC  
3.3.4 – Promuovere l'innovazione e l'eco-progettazione inclusiva – 20 ml  
Codice intervento PNRRM1C3I3.3.5S



## Flow Chart – FLUSSO FINANZIARIO

### 3.3.4 – Promuovere l'innovazione e l'eco-progettazione inclusiva – 20 ml

Codice intervento PNRRM1C3I3.3.5S

1. Il **Servizio Centrale per il PNRR** approva la richiesta di pagamento pervenuta dall'Unità di Missione e la Banca d'Italia effettua il trasferimento fondi sulla Contabilità Speciale 6285 PNRR-MINISTERO DELLA CULTURA.
2. Il **Funzionario Delegato dell'Unità di Missione MiC**, ricevute le risorse sulla Contabilità Speciale crea una task di accantonamento delle risorse.
3. Il **Gestore delle disposizioni di pagamento dell'Unità di Missione MIC** crea la disposizione di pagamento ed inserisce i dati del Soggetto Attuatore.
4. Il **Firmatario della disposizione di pagamento dell'Unità di Missione MIC** provvede alla verifica di tutti i dati inseriti e firma la disposizione di pagamento.
5. Il **Funzionario Delegato dell'Unità di Missione MiC** firma l'ordine di prelievo fondi e la Banca d'Italia effettua il trasferimento fondi al Soggetto Attuatore
6. Il **Soggetto Attuatore** provvede a pagare i Soggetti Realizzatori e a caricare la documentazione su ReGiS.
7. La **Struttura Attuatrice**, verificata la documentazione su ReGiS, rendiconta la spesa e procede con la richiesta di rimborso all'Unità di Missione
8. L'**Unità di Missione** inoltra la richiesta di pagamento al Servizio Centrale per il PNRR.

